DE

KARABINER NACH EN 12275
VERBINDUNGSELEMENTE NACH EN 362
(EXPRESS-)SCHLINGEN NACH EN 566
(BEI VERWENDUNG VON KARABINERN IN EXPRESS-SETS)

ALLGEMEINE HINWEISE ZUR ANWENDUNG UND SICHERHEIT

Dieses Produkt ist Teil einer Persönlichen Schutzausrüstung zum Schutz gegen Stürze aus der Höhe (PSA) und sollte einer Person zugeordnet werden.

Diese Gebrauchsanleitung beinhaltet wichtige Hinweise, eine Kontrollkarte und einen Überprüfungsnachweis. Vor der Verwendung dieses Produktes müssen alle Dokumente inhaltlich verstanden worden sein.
Diese Unterlagen sind dem Benutzer in der Sprache des Bestimmungslandes durch den Wiederverkäufer zur Verfügung zu stellen und müssen während der gesamten Nutzungsdauer bei der Ausrüstung gehalten werden.

Anwendungshinweise
Die folgenden Anwendungshinweise sind sorgfältig durchzulesen und unbedingt zu beachten. Dieses speziell für das Arbeiten in der Höhe und Tiefe hergestellte Produkt entbindet bei der Nutzung nicht vom persönlich zu tragenden Risiko.

Arbeiten und Sport in der Höhe und Tiefe sind potenziell gefährlich. Fehler und Unachtsamkeiten können schwere Verletzungen oder sogar den Tod zur Folge haben.
Die richtige Wahl der Ausrüstung erfordert Erfahrung und ist durch eine Gefahrenanalyse zu ermitteln, die Anwendung ist nur ausgebildeten und erfahrenen Personen oder unter Anleitung und Aufsicht gestattet. Der Anwender sollte sich darüber bewusst sein, dass bei nicht geeigneter körperlicher und / oder geistiger Verfassung Beeinträchtigungen der Sicherheit im Normal- und im Notfall auftreten können.
Der Hersteller lehnt im Fall von Missbrauch und/oder Falschanwendung jegliche Haftung ab. Die Verantwortung und das Risiko tragen in allen Fällen die Benutzer bzw. die Verantwortlichen. Für die Anwendung dieses Produktes empfehlen wir, zusätzlich die entsprechenden nationalen Regeln zu beachten.
Vor der Benutzung der Ausrüstung hat der Anwender sicherzustellen, dass im Falle eines Sturzes in das PSA-System eine unverzügliche, sichere und effektive Rettung der aufgefangenen Person erfolgen kann.
PSA-Produkte sind ausschließlich zur Sicherung von Personen zugelassen.

Karabiner nach EN 12275, Typen
B: Basis-Karabiner für den allgemeinen Gebrauch, mit Schraub- bzw. automatischen Verschluss,
H: HMS-Karabiner, spezielle Form für die Verwendung mit HMS-Sicherung,
K: Klettersteig-Karabiner für die spezielle Verwendung mit Klettersteigsets,
D/T: Karabiner mit Positioniervorrichtung für Bandschlingen oder Seile,
X: Ovalkarabiner, spezielle Form, gibt keinen vollen Schutz im Falle einer Sturzbelastung,
Q: Schraubglied, welches nach vollständigem Zuschrauben für langfristige oder dauerhafte Verbindungen vorgesehen ist.

Verbindungselemente nach EN 362, Klassen
B: Basisverbindungselement für den allgemeinen Gebrauch, mit Schraub- bzw. automatischem Verschluss,
M: Multiverbindungselement, das in der Haupt- und Nebenachse belastet werden kann,
T: Endverbindungselement für den Einsatz in Systemen,
A: Anschlagverbindungselement für die Verwendung bei speziellen Verankerungen wie z.B. Rohre,
Q: Schraubverbindungselement, welches nach vollständigem Zuschrauben für langfristige oder dauerhafte Verbindungen vorgesehen ist.

Verbindungselemente nach EN 362
Der Typ bzw. die Zugehörigkeitsklasse, der Werkstoff und die Verschlussöffnungsweite (a) sind der Tabelle zu entnehmen.

Verbindungselemente sollten grundsätzlich nur in ihrer Arbeitsposition und nicht über den Schnapper belastet werden. Der Schnapper muss bei jedem Gebrauch selbstständig schließen und ggf. verriegeln, dieses ist vor jeder Nutzung zu kontrollieren. Verbindungselemente dürfen nur mit geschlossenem und verriegeltem Schnapper verwendet werden (Bei Schraubverschluss-Sicherung ist diese immer vollständig zuzudrehen, Achtung – nicht überdrehen!). Verbindungselemente mit manuellem Verschluss („Schraubverschluss") sollten nicht verwendet werden, wenn häufiges Ein- und Aushängen notwendig ist. Schraubverbindungselemente der Klasse Q müssen vollständig zugeschraubt werden (das Gewinde darf nicht sichtbar sein), nur so ist ein sicheres Funktionieren gegeben. Druck von außen auf den Karabiner / Verbindungselement reduziert die Festigkeit stark, ebenso kann die Verriegelungshülse brechen oder der Schnapper sich öffnen. Die Höchstzugkraft bei geöffnetem Schnapper ist stark reduziert. Ebenfalls ist darauf zu achten, dass der Einsatz von breiten Gurtbändern die Höchstzugkraft des Karabiners / Verbindungselementes verringern kann. Bei der Verwendung des Verbindungselementes in einem Auffangsystem ist die Länge des Verbindungselementes stets zu beachten, da diese die Länge des Systems verändert und sich somit auf die Fallstrecke auswirken kann.

Es gibt viele unterschiedliche Möglichkeiten Karabiner bzw. Verbindungsmittel falsch zu verwenden, einige davon sind exemplarisch in den nachfolgenden Skizzen dargestellt.

ALLGEMEINE HINWEISE ZUR AUSWAHL DES ANSCHLAGPUNKTES, SICHERHEIT, LEBENSDAUER, LAGERUNG, PFLEGE UND KENNZEICHNUNG

Anschlagpunkt
Um hohe Belastungen und Pendelstürze bei einem Sturz zu vermeiden, müssen Anschlagpunkte zur Sicherung immer möglichst senkrecht über der zu sichernden Person liegen. Das Verbindungsmittel vom Anschlagpunkt zur gesicherten Person ist immer so straff wie möglich zu halten. Schlaffseilbildung muss vermieden werden! Der Anschlagpunkt muss so gestaltet sein, dass beim Fixieren der PSA keine festigkeitsmindernden Einflüsse auftreten können und diese während der Benutzung nicht beschädigt wird. Scharfe Kanten, Grate und Abquetschungen können die Festigkeit stark beeinträchtigen, ggf. sind diese durch geeignete Hilfsmittel abzudecken. Der Anschlagpunkt und die Verankerung müssen den im ungünstigsten Fall zu erwartenden Belastungen standhalten. Auch bei der nach der EN 363 (Auffangsysteme) vorgeschriebenen Verwendung von Falldämpfern (nach EN 355) sind die Anschlagpunkte für Auffangkräfte von mind. 10 kN auszulegen, siehe auch EN 795.

Sicherheitshinweise
Bei Kombination dieses Produktes mit anderen Bestandteilen besteht die Gefahr der gegenseitigen Beeinträchtigung der Gebrauchssicherheit. Wird dieses Produkt in Verbindung mit anderen Bestandteilen eines Rettungs- / Auffangsystem genutzt, muss sich der Anwender vor Gebrauch über die beigefügten Empfehlungen, Hinweise und Anleitungen dieser Bestandteile informieren und diese einhalten. Die Benutzung darf grundsätzlich nur in Verbindung mit CE- gekennzeichneten Bestandteilen von Persönlicher Schutzausrüstung (PSA) zum Schutz gegen Stürze aus der Höhe erfolgen.

Wenn Originalbestandteile des Produktes verändert oder entfernt werden, können die Sicherheitseigenschaften dadurch eingeschränkt werden. Die Ausrüstung sollte in keiner Weise, die nicht vom Hersteller schriftlich empfohlen wird, verändert oder für das Anbringen von Zusatzteilen angepasst werden.

Vor und nach dem Gebrauch ist das Produkt auf eventuelle Beschädigungen zu überprüfen, der gebrauchsfähige Zustand und das richtige Funktionieren dieses ist sicherzustellen. Das Produkt ist sofort auszusondern, wenn hinsichtlich seiner Gebrauchssicherheit auch nur der geringste Zweifel besteht.

Achtung! Die Produkte dürfen keinen schädigenden Einflüssen ausgesetzt werden. Darunter fallen die Berührung mit ätzenden und aggressiven Stoffen (z.B.: Säuren, Laugen, Lötwasser, Öle, Putzmittel), sowie extreme Temperaturen und Funkenflug.
Ebenfalls können scharfe Kanten, Nässe und insbesondere Vereisung die Festigkeit textiler Produkte stark beeinträchtigen!

Gebrauchsklima
Die Dauergebrauchstemperatur des Produktes (im trockenen Zustand) reicht von ca. –30°C bis +60°C.

Lebensdauer und Austausch
Die Lebensdauer des Produktes ist im Wesentlichen abhängig von der Anwendungsart und –häufigkeit sowie von äußeren Einflüssen.
Aus Chemiefasern (Polyamid, Polyester, Dyneema®®, Aramid) hergestellte Produkte unterliegen auch ohne Benutzung einer gewissen Alterung, die insbesondere von der Stärke der ultravioletten Strahlung sowie von klimatischen Umwelteinflüssen abhängig ist.

Maximale Lebensdauer bei optimalen Lagerbedingungen (siehe Punkt Lagerung) und **ohne Benutzung**: (Express-) Schlingen: 12 Jahre, Karabiner und Verbindungselemente: unbegrenzt.

Gelegentlicher Gebrauch
Bei gelegentlicher, sachgerechter Benutzung ohne erkennbaren Verschleiß und optimalen Lagerbedingungen: 10 Jahre

Häufiger oder extremer Gebrauch, Sturzbelastung (Sturzfaktor >1)
Nach einer Sturzbelastung oder bei Beschädigungen ist das PSA – Produkt sofort dem Gebrauch zu entziehen und einer sachkundigen Person oder dem Hersteller zur Prüfung mit schriftlicher Bestätigung dieser und/oder ggf. zur Reparatur zuzuführen.
Grundsätzlich müssen PSA – Produkte ausgetauscht werden, wenn z.B. bei Produkten mit Gurtbändern die Gurtbandkanten beschädigt oder Garne aus dem Gurtband gezogen sind, Beschädigungen / Abriebserscheinungen der Nähte zu beobachten sind, ein Kontakt mit Chemikalien oder eine harte Sturzbelastung (Sturzfaktor >1) stattgefunden hat
Unter extremen Anwendungsbedingungen mit viel Schmutz (Sand, Staub) und mechanischem Abrieb (u.a. auch rauer, scharfer Fels) können die Sicherheitsreserven einer Bandschlinge bereits nach wenigen Gebrauchswochen so stark abgebaut sein, dass die Bandschlinge ausgetauscht werden muss.

Überprüfung
Das Produkt muss nach Bedarf, mindestens jedoch jährlich vom Hersteller, einer sachkundigen Person oder einer zugelassenen Prüfstelle kontrolliert und, falls erforderlich, gewartet werden.
Dabei ist u.a. auch die Lesbarkeit der Produktkennzeichnung zu überprüfen.
Nach Überschreiten des o.a. Gebrauchszeitraumes von 10 Jahren muss das PSA – Produkt der weiteren Benutzung entzogen werden.

Instandsetzungen dürfen nur durch den Hersteller oder durch eine von ihm autorisierte Stelle durchgeführt werden.

AUFBEWAHRUNG, TRANSPORT UND PFLEGE

Lagerung
Dauerlagertemperatur ca. –10°C bis +30°C, trocken und vor Tageslicht geschützt. Kein Kontakt mit Chemikalien (Achtung: Batteriesäure!) oder korrosiven Substanzen. Ohne mechanische Quetsch-, Druck- oder Zugbelastung lagern.

Transport
Das Produkt ist vor direkter Sonnenstrahlung, Chemikalien, Verschmutzungen und mechanischer Beschädigung zu schützen. Dafür sollte ein Schutzbeutel oder spezielle Lager- und Transportbehälter verwendet werden.

Reinigung
Verschmutzte Produkte in handwarmem Wasser (wenn nötig mit neutraler Seife) reinigen. Gut ausspülen. Bei Raumtemperatur, niemals in Wäschetrocknern oder in der Nähe von Heizkörpern trocknen!
Handelsübliche, nicht halogenhaltige Desinfektionsmittel sind bei Bedarf anwendbar.
Die Gelenke von Metallteilen sind **regelmäßig** nach der Reinigung mit säurefreiem Öl oder einem Mittel auf Teflon- oder Silikonbasis zu schmieren.

Achtung: Bei Nichtbeachtung dieser Gebrauchsanleitung besteht Lebensgefahr!

Kennzeichnungen auf den Karabinern
Handelsmarke: EDELRID
Produktbezeichnung: Verbindungselement nach EN 362, Typ B, M, T, A oder Q, Karabiner nach EN 12275: Typ Ⓑ, Ⓣ, Ⓗ, Ⓚ oder Ⓧ, Höchstzugkräfte in Quer- bzw. Längsrichtung (geschlossener und geöffneter Verschluss) in kN

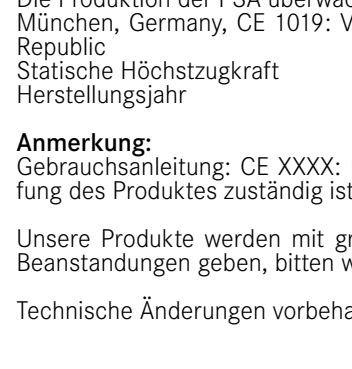

Modellbezeichnung: Produktname oder Artikelnummer
Seriennummer mit Herstellungsjahr: Z.B. JJ-Y XXXXXX
CE XXXX: Die Produktion der PSA überwachende Stelle
i-Symbol: die Warnhinweise und Anleitungen sind zu lesen und zu beachten

Kennzeichnungen auf der Bandschlinge
Hersteller: EDELRID
Produktbezeichnung: (Express-)Schlinge nach EN 566
Die Produktion der PSA überwachende Stelle: CE 0123: TÜV SÜD Product Service GmbH, 80339 München, Germany, CE 1019: VVUÚ, a.s., Pikartská 1337/7, 716 07 Ostrava-Radvanice, Czech Republic
Statische Höchstzugkraft
Herstellungsjahr

Anmerkung:
Gebrauchsanleitung: CE XXXX: Notifizierte Stelle, die für die Ausstellung der EG-Baumusterprüfung des Produktes zuständig ist.

Unsere Produkte werden mit größter Sorgfalt gefertigt. Sollte es doch Anlass zu berechtigten Beanstandungen geben, bitten wir um die Angabe der Chargennummer.

Technische Änderungen vorbehalten.

EN

Karabiner according to EN 12275
Connectors according to EN 362
(Express) slings according to EN 566 (for use of karabiners in express sets)

INSTRUCTIONS FOR USAGE, SAFETY, LIFESPAN, STORAGE AND CARE

This product is part of personal protective equipment for protection (PPE) against falls from heights and should be allocated to one individual.
These instructions for use contain important notes, a control card and a proof of inspection (test book).
Before using this product, all documents must have been read and their content understood. This document must be provided to the user by the retailer in the respective country's language and must be kept with the equipment while it is in use.

INSTRUCTIONS FOR USE
These instructions must be carefully read and followed. This product especially manufactured for working at great heights or depths does not release users from the risk borne personally. Work and sporting activities carried out at great heights or depths are potentially dangerous. Errors and carelessness can lead to serious injuries or even to death. Experience is required in order to select the correct equipment. Equipment may only be used by trained and experienced persons or under instruction and supervision. Users must be aware that poor physical and/or mental health can jeopardise safety under normal conditions and in emergencies. The manufacturer cannot be held liable if the equipment has been abused or used incorrectly. In all cases, the users or the persons responsible bear the responsibility and the risk. When using this product in the areas of rescuing and personal protective equipment, we recommend that the relevant national regulations be observed. Before using the equipment, the user must ensure that, in the event of falling into the PPE-system, the person caught can be rescued immediately, safely and effectively. Personal protection equipment products may only be used to belay people.

Karabiners according to EN 12275 types
B: Basic karabiner for general use, with screw lock or automatic lock,
H: HMS karabiner, special shape for use in connection with HMS harness,
K: Via ferrata karabiner for special use in via ferrata sets
D/T: Karabiner with positioning device for ribbon slings or ropes,
X: Oval karabiner, special shape, no full protection in case of dropping load,
Q: Screwed joint, which - upon complete tightening - is meant for long-term or permanent connections.

Connectors according to EN 362, classes
B: Basic connector for general use, with screw lock or automatic lock,
M: Multi-function connector that may be loaded along its main and secondary axis,
T: End connector for use in systems,
A: Stopper connector for use with special anchors, such as pipes,
Q: Screwed connector, which - upon complete tightening - is meant for long-term or permanent connections.

Connectors according to EN 362
See table for type and assigned class, material and width of lock opening (a).
Connectors should always be loaded in the working position only and not at the snap lock. The snap lock must close automatically and interlock, check this before every use. Connectors must only be used with closed and interlocked snap lock (if a screw lock is provided be sure to close it completely, attention - to not ovetighten!). Connectors with manual lock (screw lock) should not be used if frequent connection/disconnection is required. Screwed connectors, class Q, must be tightened completely (the thread must not be visible); only this way is safe functioning guaranteed. Pressure from outside onto the karabiner / connector substantially reduces its stability, the locking sleeve may break or the snap lock may no longer open. The maximum tensile strength is drastically reduced with open snap lock. Additionally note, that the maximum tensile strength of the karabiner / connector may be reduced by use of wide ribbons or belts. If the connectors is used in a catch system, the length of the connector must always be observed, since it alters the length of the system and thus the drop path.

There are numerous faulty uses of karabiners and connectors; some of these are shown in the sketches below.

GENERAL INFORMATION ON CHOOSING AN ANCHOR POINT, SAFETY, PRODUCT LIFE, STORAGE, CARE AND IDENTIFICATION ANCHOR POINT

In order to avoid high loads and swinging falls in the event of a fall, anchor points for belay purposes must always be as vertical as possible above the person to be belayed. The lanyard from the anchor point to the person secured should always be kept as taut as possible. Slack ropes must be avoided! The anchor point must be designed in such a way that, when fixing the PPE, no effects can occur which reduce the stability and it is not damaged during use. Sharp edges, ridges and crushing can seriously impair the stability. These should be covered, where necessary, using suitable auxiliary equipment. The anchor point and the anchoring must be able to withstand the expected loads in a worst-case scenario. Even when using shock absorbers (according to EN 355) the anchor points should be designed for catching forces of at least 10 kN, also see EN 795.

SAFETY NOTICES
When combining this product with other components, the safety aspects of the products may interfere with each other.
If this product is used in combination with other components of a rescue/fall arrest system, users must acquaint themselves with the enclosed recommendations, notes and instructions for these components prior to use and comply with them. This equipment can only be used in connection with parts of personal protective equipment (PPE) bearing the CE-symbol to protect individuals against falls from heights.

If original components are modified or removed from the product, its safety aspects may be restricted. The equipment should not be modified in any way or altered to allow attachment of additional parts without the manufacturer's written recommendation.

The equipment must be checked for possible damage before and after each use. It must be ensured that the equipment is serviceable and fully functional. The equipment must be discarded immediately if there is even the slightest doubt as to its serviceability.

WARNING! The products must be kept away from damaging environments. This includes contact with corrosive and aggressive substances (e.g. acids, alkalis, soldering water, oils, cleaning agents), as well as extreme temperatures and flying sparks.
In addition, sharp edges, wetness and especially icing-up can diminish the stability of textiles!

CLIMATE REQUIREMENTS
The permanent use temperature of the product (in dry condition) ranges from approx. –30 °C to +60 °C.

LIFESPAN AND REPLACEMENT
The lifespan of the product mainly depends mainly on the way and frequency in which it is used and external influences.
Products made from synthetic fibre (polyamide, polyester, dyneema®, aramid) are subject to a certain ageing process even if they are not used. This is caused by the intensivity of UV-rays and environmental influences.

Maximum lifespan under optimal storage conditions (see section on storage) and **without use**: (Express) slings: 12 years, karabiners and connectors: unlimited.

Occasional use
Occasional and appropriate use without obvious wear and tear and with optimal storage: 10 years.

Frequent or extreme use, catch load (catch factor >1)
Following a fall load or in the event of damage, the personal protection equipment product should be withdrawn from use immediately and passed on to an expert or to the manufacturer for checking with a written confirmation to this effect and/or, if necessary, to be repaired.
Generally, PPE products must be replaced when the edges of belts are damaged or yarns have been pulled from the belts, when seams are damaged or worn by abrasion, when they have come in contact with chemicals or have been subjected to hard catch load (catch factor >1).
Under extreme application conditions with lots of dirt (sand, dust) and mechanical abrasion (e. g. by rough, cutting rock), the safety reserves of a ribbon sling may be depleted already after only a few weeks of use, and the ribbon sling may have to be replaced.

Repairs may only be carried out by the manufacturer or in accordance with procedures recommended by the manufacturer.

Inspection
The product must be checked and, if necessary, maintained whenever this is necessary but at least yearly by the manufacturer, an expert or an authorised testing centre.
In the process, it must be ensured among other things that the product labelling is legible.
Once the above-mentioned 10 years period of use has been exceeded, the personal protection equipment product must be withdrawn from further use.

STORAGE, TRANSPORT AND CARE

Storage
Temperature for permanent storage approx. –10 °C to +30 °C, dry and protected from sunlight. Avoid contact with chemicals (caution: battery acid!) or corrosive substances. Store without mechanical stress caused by jamming, pressure or tension.

Transport
The product must be kept away from direct sunlight, chemicals, dirt and mechanical damage. For this purpose, a protective bag or special storage and transport containers should be used.

Cleaning
Clean soiled products in luke-warm water (if necessary, use pH-neutral soap). Rinse well. Dry at room temperature, never use a tumble drier or dry close to radiators! If required, halogen-free commercial disinfectants may be used. The joints of metal parts must be cleansed **regularly** and then be lubricated with acid-free oil or a lubricant based on Teflon or silicone.

WARNING! Failure to follow these instructions may endanger life!

PRODUCT INFORMATION ON THE KARABINER:
Trade mark: EDELRID
Product description: Connector according to EN 362, type B, M, T, A or Q, Karabiner Type EN 12275: Ⓑ, Ⓣ, Ⓗ, Ⓚ or Ⓧ, maximum tensile strength in longitudinal or transversal direction (closed and open lock) in kN

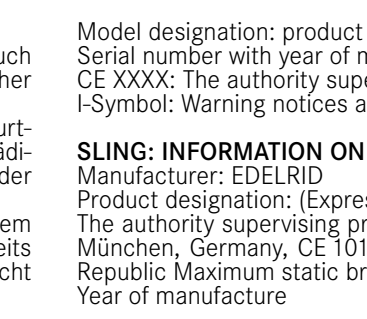

Model designation: product name or article number
Serial number with year of manufacture: e. g. JJ-Y XXXXXX
CE XXXX: The authority supervising production of PPE
I-Symbol: Warning notices and instructions must be read and observed

SLING: INFORMATION ON THE PRODUCT
Manufacturer: EDELRID
Product designation: (Express) sling according to EN 566
The authority supervising production of PPE: CE 0123: TÜV SÜD Product Service GmbH, 80339 München, Germany, CE 1019: VVUÚ, a.s., Pikartská 1337/7, 716 07 Ostrava-Radvanice, Czech Republic Maximum static breaking strength
Year of manufacture

NOTE:
CE XXXX: notified authority which is responsible for controlling and issuing the EC-Type Approval Certificate of the product.
Technical Datasheet: Lot number with year of construction.

Our products are manufactured with the utmost care. However, should any of our products give cause for a justified complaint, please advise us of the lot number.

We reserve the right to make technical amendments.

FR

Mousqueton selon NE 12275
Eléments de liaison selon NE 362
Dégaines selon NE 566 (en cas d'utilisation de mousquetons en kits dégaine)

INFORMATIONS RELATIVES À L'UTILISATION ET À LA SÉCURITÉ

Ce produit fait partie constituante d'un équipement de protection personnelle (EPP) qui a pour but de sauver en cas de chute de hauteur et qui devrait être assigné à une personne spécifique.
Ce mode d'emploi comprend des informations importantes ainsi qu'une carte-contrôle et un justificatif (cahier) d'exécution des contrôles. Avant l'utilisation du produit, tous les documents l'accompagnant doivent avoir été lus et leur contenu doit avoir été compris. Ces documents, le revendeur doit les mettre à la disposition de l'utilisateur dans la langue du pays de la destination et ils doivent être placés avec l'équipement pendant toute la durée d'utilisation.

INFORMATIONS D'UTILISATION
Les informations d'utilisation suivantes doivent être lues attentivement et observées à la lettre.
Observez que l'utilisation de ce produit spécialement conçu pour un travail en hauteur et en profondeur ne dégage pas de la responsabilité personnelle vis-à-vis des risques.
Tout travail et toute activité sportive en hauteur et en profondeur comportent un risque. C'est ainsi qu'une erreur et qu'un manque d'attention peuvent provoquer de graves blessures ou être même mortels.
Choisir un bon équipement requiert de l'expérience. Une analyse des dangers permettra de déterminer l'équipement le plus convenable. Seules les personnes formées et expérimentées sont autorisées à exploiter ce matériel. Les autres personnes n'y sont autorisées que si elles sont guidées et surveillées.
L'utilisateur devrait savoir qu'une mauvaise constitution physique et/ou psychique peut influencer négativement la sécurité et ce, aussi bien lors des utilisations de routine qu'en cas d'urgence.
En cas d'abus et/ou d'application erronée, le fabricant décline toute responsabilité. La responsabilité et le risque incombent toujours aux utilisateurs resp. à la personne qui a délégué les activités.
De surcroît, nous recommandons aux utilisateurs de ce produit de respecter la réglementation nationale en vigueur.
Avant la mise en œuvre de l'équipement, l'utilisateur doit vérifier la possibilité d'un sauvetage sûr, immédiat et efficace en cas de chute d'une personne avec ce système de protection personnelle.
Les produits de protection personnelle sont destinés et
homologués exclusivement pour l'assurage de personnes.

Mousqueton selon NE 12275, types
B : Mousqueton de base pour une utilisation générale, avec fermeture à visser ou fermeture automatique,
H : Mousqueton HMS, forme spéciale pour utilisation avec assureur HMS,
K : Mousqueton via ferrata pour utilisation spéciale avec le kit via ferrata,
D : Mousqueton avec dispositif de positionnement pour sangles ou cordes,
X : Mousqueton ovale, forme spéciale, pas de protection intégrale en cas de sollicitation suite à une chute,
Q : Elément à visser, prévu pour une liaison à long terme ou permanente après le vissage complet.

Eléments de liaison selon NE 362, classes
B : Elément de liaison de base pour une utilisation générale, avec fermeture à visser ou fermeture automatique,
M : Elément multi-liaison pouvant être sollicité selon l'axe principal et l'axe auxiliaire,
T : Elément de liaison d'extrémité pour une utilisation dans des systèmes,
A : Elément de liaison de butée pour une utilisation avec des ancrages spéciaux comme p. ex. tubes,
Q : Elément de liaison à visser, prévu pour une liaison à long terme ou permanente après le vissage complet.

Mousqueton selon NE 12275, éléments de liaison selon NE362
Le type ou la classe d'appartenance, le matériau et l'amplitude d'ouverture du dispositif de fermeture (a) sont à prélever sur le tableau. Les éléments de liaison devraient uniquement être sollicités dans leur position de travail et non pas via le loqueteau. Le loqueteau doit se fermer automatiquement et le cas échéant se verrouiller à chaque utilisation ; ceci doit être vérifié avant chaque utilisation. Les éléments de liaison doivent uniquement être utilisés avec le loqueteau fermé et verrouillé (dans le cas d'une sécurité avec fermeture à vis, celle-ci doit toujours être entièrement vissée ; attention – ne pas effectuer de serrage excessif !). Les éléments de liaison avec fermeture manuelle („fermeture à vis") ne devraient pas être utilisés si un accrochage et un décrochage fréquents sont nécessaires. Les éléments de liaison à vis de la classe Q doivent être entièrement vissés (le filetage ne doit pas être apparent), afin de garantir un fonctionnement en toute sécurité. Une pression de l'extérieur sur le mousqueton / l'élément de liaison réduit fortement la résistance mécanique ; la douille de verrouillage risque également de se briser ou le loqueteau risque de s'ouvrir. La force de traction maximale est fortement réduite lorsque le loqueteau est ouvert. Il convient également de tenir compte que l'utilisation de sangles larges peut réduire la force de traction maximale du mousqueton / de l'élément de liaison. En cas d'utilisation de l'élément de liaison dans un système de suspension, il convient toujours de veiller à la longueur de l'élément de liaison, étant donné que celle-ci modifie la longueur du système et qu'elle peut avoir une influence sur la distance de chute.

Il existe de nombreuses possibilités d'utiliser les mousquetons ou les moyens de liaison de façon erronée ; quelques-unes de ses possibilités sont illustrées à titre d'exemple sur les croquis suivants.

REMARQUES GÉNÉRALES EN MATIÈRE DE CHOIX DU POINT D'ANCRAGE, SÉCURITÉ, LONGÉVITÉ, STOCKAGE, ENTRETIEN ET CARACTÉRISATION

Point d'ancrage
Afin d'éviter des sollicitations élevées en cas de chute et pour que la personne tombée ne balance pas, les points d'ancrage doivent se situer dans une ligne imaginaire verticale au-dessus de la personne à sauver. La longe entre le point d'ancrage et la personne secourue doit être tendue le plus possible. Evitez dans tous les cas un brin lâche! Le point d'ancrage doit exclure toute influence négative sur la solidité lorsque l'équipement de protection personnelle est fixée ainsi que l'endommagement lors de l'utilisation. Des bords vifs, des bavures et des endroits d'écrasement peuvent nettement réduire la solidité et doivent donc être recouverts, si nécessaire, par des moyens appropriés.
Le point d'ancrage et l'ancrage doivent résister aux sollicitations maxima possibles. Même pour ce qui concerne l'utilisation prescrite d'amortisseurs de chute (norme EN 355) conformément à la norme EN 363 (systèmes antichute: conformes à la norme
EN 355), les points d'ancrage pour les forces de chute doivent être de 10 kN minimum, cf. également EN 795.

CONSIGNES DE SÉCURITÉ
Si vous combinez ce produit à d'autres composants, il y a risque imminent d'une influence négative réciproque en termes de sécurité d'utilisation. Si ce produit est utilisé en liaison avec d'autres composants d'un système d'assurage/de sauvetage, l'utilisateur doit s'informer, avant la mise en œuvre, des recommandations, informations et instructions jointes aux composants et doit les respecter à la lettre. L'utilisation doit uniquement s'effectuer en relation avec des composants portant le sigle CE d'équipements de protection individuelle (EPP) pour la protection contre les chutes en altitude.

Si les composants d'origine du produit ont été modifiés ou enlevés, les propriétés de sécurité peuvent être restreintes en conséquence. L'équipement ne devrait en aucune manière être modifié ni adapté au montage de composants supplémentaires, sauf si cela est autorisé par écrit par le fabricant.

Avant et après l'utilisation du produit, celui-ci doit être contrôlé quant à des vices éventuels de même que quant à son fonctionnel et sûr. Le produit doit être éliminé immédiatement après la constatation d'un manque de sécurité et ce, même s'il n'y a qu'un moindre doute.

Attention! Les produits ne doivent pas être exposés à des influences menaçantes. Excluez le contact avec des substances caustiques et agressives (p. ex.: acides, lessives, eau de brasage, huiles, nettoyants) et l'exposition aux températures extrêmes et aux flammèches.
De la même manière, les arêtes vives, la moiteur et en particulier la gélification peuvent menacer la solidité de produits textiles!

CLIMAT D'UTILISATION
La température d'utilisation permanente du produit (à l'état sec) se situe entre env. –30°C et +60°C.

LONGÉVITÉ ET REMPLACEMENT
La longévité du produit dépend toujours du type d'utilisation et de la fréquence de mise en oeuvre mais aussi d'influences extérieures. Les produits fabriqués à partir de fibres chimiques (polyamide, polyester, dyneema®, aramid) sont soumis à un certain vieillissement, même sans être utilisés. Ce vieillissement est surtout fonction de l'intensité des rayons ultraviolets mais aussi d'influences climatiques.

Longévité maximale dans des conditions de stockage optimales (cf. le point Stockage) et **sans utilisation**: Dégaines : 12 ans, mousquetons et éléments de liaison : illimitée.

Utilisation occasionnelle
Si le produit est utilisé de manière conforme mais pas très souvent et s'il ne présente pas d'usure visible et est stocké dans des conditions optimales: 10 ans

Utilisation fréquente ou extrême, sollicitation de chute (facteur de chute > à 1)
Après une chute ou un endommagement, le produit de protection personnelle ne doit plus être utilisé mais doit être contrôlé sans retard par un expert ou par le fabricant, une attestation par écrit étant nécessaire. Le cas échéant, le produit doit être réparé.
Les produits PSA doivent être systématiquement remplacés si p. ex. dans le cas de produits avec sangles les bords de la sangle sont endommagés ou si des fils sortent de la sangle, en cas d'observation d'endommagements / d'apparitions de traces d'usure au niveau des coutures, ou après un contact avec des produits chimiques ou une sollicitation de chute brutale (facteur de chute > à 1).
Dans des conditions d'utilisation extrêmes avec beaucoup de salissures (sable, poussières) et une usure mécanique (entre autres également parties rocailleuses, rochers tranchants), les réserves de sécurité d'une sangle peuvent déjà être fortement réduites après quelques semaines d'utilisation, si bien que la sangle doit être remplacée.

Revision

Le produit doit être examiné en fonction du taux d'utilisation mais au moins une fois par an par le fabricant, par un expert ou par un service de contrôle agréé.
Si nécessaire, le produit doit être remis en état. Le contrôle inclut aussi la bonne lisibilité des marquages sur le produit.
Après la période d'utilisation de 10 ans indiquée, le produit de protection personnelle ne doit plus être utilisé.

Les remises en état ne peuvent être exécutées que par le fabricant ou par un établissement autorisé par ce dernier.

RANGEMENT, TRANSPORT ET ENTRETIEN

Stockage
Température de stockage permanente env. –10 °C à +30 °C, dans un endroit sec et protégé contre la lumière du jour. Evitez tout contact avec des substances chimiques (attention: acide d'accumulateurs!) ou substances corrosives. Stockez les produits en l'absence de sollicitations mécaniques comme écrasement, pression ou traction.

Transport
Le produit doit être protégé contre un rayonnement solaire direct, les substances chimiques, l'encrassement et les solli-citations mécaniques. A cet effet, il doit être rangé dans un sachet de protection ou dans des boîtes de rangement/transport spéciales.

Nettoyage
Les produits sales doivent être lavés à l'eau tiède (si nécessaire avec un savon neutre). Bien rincer. Le séchage doit avoir lieu à température ambiante et jamais dans des sèche-linge ou à proximité de radiateurs! La mise en oeuvre de désinfectants sans halogène du commerce est autorisée si nécessaire. Les articulations de pièces métalliques doivent être graissées **régulièrement** après le nettoyage avec de l'huile non acide ou un produit à base de Téflon ou de silicone.

Attention! Si vous n'observez pas ce mode d'emploi, vous risquez des blessures mortelles!

MARQUAGES SUR LE MOUSQUETON:
Marque de service : EDELRID
Désignation de modèle : Élément de liaison selon NE 362, type B, M, T, A ou Q, Mousqueton selon NE 12275: type Ⓑ, Ⓣ, Ⓗ, Ⓚou Ⓧ , forces de traction maximales dans le sens transversal ou longitudinal (fermeture fermée et ouverte) en kN

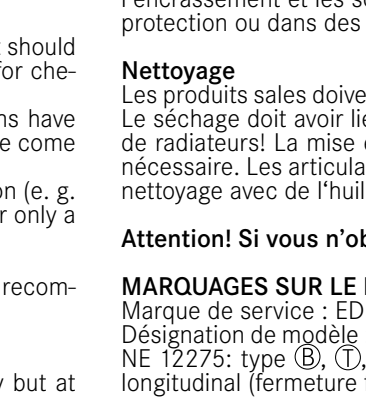

Désignation de modèle: nom du produit ou numéro d'article
Numéro de série avec année de fabrication : p. ex. AA-Y XXXXXX
CE XXXX: Service surveillant la production de l'équipement
Symbole i: les informations d'avertissement et les instructions d'utilisation doivent être lues et observées

ANNEAU DE SANGLE: MARQUAGES SUR LE PRODUIT
Fabricant: EDELRID
Désignation du produit : Dégaine selon NE 566
Service surveillant la production de l'équipement de protection personnelle: CE 0123: TÜV SÜD Product Service GmbH, 80339 München, Germany, CE 1019: VVUÚ, a.s., Pikartská 1337/7, 716 07 Ostrava-Radvanice, Czech Republic Force de rupture statique maximale
Année de fabrication

Note:
Mode d'emploi: CE XXXX: service notifié compétent pour l'homologation de modèle-type CE du produit.
Fiche de données techniques : numéro du lot avec mention de l'année de fabrication.

Nos produits sont fabriqués avec le plus grand soin. Si vous avez malgré tout une réclamation, veuillez nous indiquer le numéro du lot de fabrication.

Sous réserve de modifications techniques.

NL

Karabijnhaak conform EN 12275
Verbindingselementen conform EN 362
(Express-)sling conform EN 566 (bij gebruik van karabijnhaken in Express-sets)

ALGEMENE AANWIJZINGEN VOOR GEBRUIK EN VEILIGHEID

Dit product is onderdeel van een persoonlijke beschermingsmiddelen (PBM) ter beveiliging tegen vallen uit een hoogte en moet aan een persoon worden toegewezen.
Deze gebruiksaanwijzing bevat belangrijke instructies, een controlekaart en een verificatiebewijs (onderzoeksrapport).
Voor het gebruik van dit product moeten alle documenten inhoudelijk zijn begrepen.
Deze informatie moet aan de gebruiker in de taal van het be-stemmingsland door de wederverkoper ter beschikking worden gesteld en dient tijdens de gehele gebruiksduur bij de uitrusting te worden bewaard.

GEBRUIKSAANWIJZINGEN
De volgende gebruiksaanwijzingen dienen zorgvuldig te worden gelezen en beslist in acht genomen te worden. Het gebruik van dit speciaal voor het werken op hoogtes en in dieptes vervaardigde product verlost u niet van het persoonlijk te dragen risico. Werken en sport op hoogtes en in dieptes zijn potentieel gevaar-lijk. Fouten en onachtzaamheden kunnen zware verwondingen en zelfs de dood tot gevolg hebben. De juiste keuze van de uitrusting vereist ervaring, het gebruik is alleen opgeleide en ervaren personen of onder begeleiding en toezicht toegestaan. De gebruiker dient zich ervan bewust te zijn dat een niet geschikte lichamelijke en/of geestelijke conditie in normale en noodgevallen afbreuk aan de veiligheid kan doen. De fabrikant stelt zich niet aansprakelijk in het geval van misbruik en/of verkeerd gebruik. De verantwoordelijkheid en het risico worden in alle gevallen door de gebruikers c.q. de verantwoordelijken gedragen. Voor het gebruik van dit product in de bereiken redden en PBM (persoonlijke beschermingsmiddelen) raden wij aan de overeenkomstige nationale regels in acht te nemen. Vóór het gebruik van de uitrusting moet de gebruiker garanderen dat in het geval van een val in het PBM-systeem een onmiddellijk, zeker en effectief redden van de opgevangen persoon kan plaats hebben. PBM-producten zijn uitsluitend voor het zekeren van personen toegelaten.

Karabijnhaken conform EN 12275, typen
B: basis-karabijnhaken voor algemeen gebruik, met schroef- resp. automatische sluiting,
H: HMS-karabijnhaken, speciaal model voor gebruik met HMS-zekering,
K: Klettersteig-karabijnhaak voor speciaal gebruik met klimsets,
D/T: Karabijnhaak met positioneringsinrichting voor slings of touw,
X: Ovaalkarabijnhaak, speciaal model, geeft geen volledige bescherming in geval van een valbelasting,
Q: Schroefelement, die na volledig dichtschroeven is bedoeld voor langdurige of permanente verbindingen.

Verbindingselementen conform EN 362, klassen
B: basisverbindingselement voor algemeen gebruik, met en zonder schroef- resp. automatische sluiting,
M: multiverbindingselement, dat in de hoofd- en secundaire as kan worden belast,
T: Eindverbindingselement voor gebruik in systemen,
A: Aanslagverbindingselement voor gebruik bij speciale verankeringen bijv. buizen,
Q: Schroefverbindingselement, die na volledig dichtschroeven is bedoeld voor langdurige of permanente verbindingen.

Verbindingselementen conform EN 362

Het type resp. de classificatie, het materiaal en de sluitopening (a) zijn in de tabel vermeld.

Karabijnhaak moeten in principe alleen in de arbeidspositie en niet via de sluiting worden belast. De sluiting moet bij ieder gebruik zelfstandig sluiten en eventueel vergrendelen, dit moet voor ieder gebruik worden gecontroleerd. Karabijnhaak mogen alleen met gesloten en vergrendelde sluiting worden gebruikt (bij schroefvergrendeling moet deze altijd volledig dicht worden gedraaid: opgelet - niet te ver vastdraaien!).
Karabijnhaak met handsluiting („schroefsluiting") mogen niet worden gebruikt, wanneer vaak in- en uithangen nodig is.
SchroefKarabijnhaak klasse Q moeten volledig worden dichtgeschroefd (het schroefdraad mag niet zichtbaar zijn), alleen zo is een veilig functioneren gegeven.
Druk van buiten op de karabijnhaak reduceert de sterkte aanmerkelijk; ook kan de vergrendelingshuls breken of de sluiting kan opengaat. De maximale trekkracht bij geopende sluiting is sterk gereduceerd.
Ook moet erop worden gelet, dat het gebruik van brede gordelbanden de maximale draagkracht van de karabijnhaak kan reduceren.

Er zijn veel verschillende mogelijkheden om karabijnhaken verkeerd te gebruiken, enkele daarvan zijn als voorbeeld in de navolgende schetsen getoond.

ALGEMENE AANWIJZINGEN BIJ VEILIGHEID, LEVENSDUUR, OPSLAG, ONDERHOUD EN KENMERKEN

VEILIGHEIDSAANWIJZINGEN
Bij de combinatie van dit product met andere bestanddelen bestaat het gevaar dat de gebruiksveiligheid van de tegenpartij wordt verminderd.
Wordt dit product in verbinding met andere bestanddelen van een reddings-/opvangsysteem gebruikt, moet de gebruiker zich voor het gebruik informeren over de bijgevoegde aanbevelingen, opmerkingen en instructies van deze bestanddelen en zich hieraan houden.
Het gebruik is in principe alleen in combinatie met CE-gemarkeerde onderdelen van persoonlijke veiligheidsuitrusting (PSA) ter beveiliging tegen vallen toegestaan.

Als originele onderdelen van het product worden veranderd of verwijderd, kunnen de veiligheidseigenschappen daardoor wor-den beperkt. De uitrusting mag op geen enkele manier, die niet door de fabrikant schriftelijk is aanbevolen, worden veranderd of voor het monteren van extra onderdelen worden aangepast.

Voor en na het gebruik dient het product op eventuele bescha-digingen te worden gecontroleerd, de bruikbare toestand en het juist functioneren moet worden gegarandeerd. Het product moet onmiddellijk worden uitgesorteerd als met betrekking tot de gebruiksveiligheid ook maar de geringste twijfel bestaat.

OPGELET! De producten mogen niet aan schadelijke invloeden worden blootgesteld. Daaronder vallen het contact met etsende en agressieve stoffen (b.v.: zuren, logen, soldeerwater, oliën, reinigingsmiddelen) evenals extreme temperaturen en wegspringende vonken.
Ook kunnen scherpe randen, vochtigheid en in het bijzonder ijsvorming de vastheid van textielen producten sterk negatief beïnvloeden!

Gebruiksklimaat
De constante gebruikstemperatuur van het product (in droge toestand) reikt van ca. -30°C t/m +60°C.

LEVENSDUUR EN VERVANGEN
De levensduur van het product is in principe afhankelijk van de wijze en frequentie van het gebruik evenals invloeden van buitenaf.
Van chemische vezels gefabriceerde producten (polyamide, polyester, dyneema®, aramid) zijn ook zonder gebruikt te worden aan een bepaalde veroudering onderhevig, die vooral van de sterkte van ultraviolette straling evenals van klimatische milieu-invloeden afhankelijk is.

Maximale levensduur bij optimale opslagvoorwaarden (zie punt Bewaren) en **zonder gebruikmaking**: (Express-) slingen: 12 jaar, karabijnhaak en verbindingselementen: onbegrensd.

Incidenteel gebruik
Bij incidenteel, vakkundig gebruik zonder herkenbare slijtage en optimale opslagvoorwaarden: 10 jaar

Vaak of extreem gebruik, valbelasting (valfactor >1)
Na een valbelasting of bij beschadigingen moet het PBM–product direct uit gebruik worden genomen en aan een vakkundige persoon of de fabrikant worden gegeven om te worden getest met een schriftelijke bevestiging hiervan en/of indien nodig een reparatie.
In principe moeten PSA – producten worden vervangen, wanneer bijv. bij producten met gordels de gordelranden zijn beschadigd of draden uit de gordel zijn getrokken, beschadigingen / slijtageverschijnselen van de naden te zien zijn of er contact met chemicaliën of een zware valbelasting (valfactor >1) heeft plaatsgevonden.
Onder extreme toepassingscondities met veel vuil (zand, stof) en mechanische slijtage (o.a. ook ruwe, scherpe rots) kunnen de veiligheidsreserves van een bandsling al na enkele weken gebruik zo sterk zijn gereduceerd, dat de bandsling moet worden vervangen.

Herstellingen mogen enkel door de fabrikant of door een door hem gevolmachtigde instantie uitgevoerd worden.

BEWAREN, TRANSPORTEREN EN ONDERHOUDEN

Bewaren
Continue opslagtemperatuur ca. –10°C tot +30°C, droog en beschermd tegen daglicht . Geen contact met chemicaliën (opgelet: accuzuur!) of corrosieve substanties. Zonder mechanische knel-, druk- of trekbelasting bewaren.

Transporteren
Het product dient tegen directe zonnenstralen, chemicaliën, vuil en mechanische beschadiging te worden beschermd. Daarvoor dient een beschermingszak of speciale opslag- en transportbakken te worden gebruikt.

Reinigen
Vervuilde producten in handwarm water (indien nodig met neutrale zeep) reinigen. Goed afspoelen. Bij kamertemperatuur, nooit in de droger of dichtbij verwarmingselementen drogen! In de handel gebruikelijke, niet halogeen bevattende desin-fecteermiddelen kunnen, indien gewenst, worden gebruikt. De scharnieren van metalen delen moeten **regelmatig** na het reinigen met zuurvrije olie of een middel op basis van teflon of siliconen ingesmeerd.

Attentie: Bij het niet in acht nemen van deze gebruiks-aanwijzing bestaat levensgevaar!

AANDUIDINGEN OP DE KARABIJNHAAK
Service merk: EDELRID
Omschrijving van het product: Verbindingselement conform EN 362, type B, M, T, A of Q, Karabijnhaak conform EN 12275 Type Ⓑ, Ⓣ, Ⓗ, Ⓚ of Ⓧ, max. trekkrachten in dwars- resp. langsrichting (gesloten en open sluiting) in kN

Modelnaam: productnaam of artikelnummer
Serienummer met fabricagejaar: bijv. JJ-Y XXXXXX
CE XXXX: De productie van de op de PBM toezicht houdende in-stantie:
I-symbool: de waarschuwingen en aanwijzingen dienen te worden gelezen en in acht genomen te worden

BANDEN: AANDUIDINGEN OP DE VERPAKKING OF DE TECHNISCHE GEGEVENS
Fabrikant: EDELRID
Productidentificatie: (Express-)sling conform EN 566

De productie van de op de PSA toezicht houdende in-stantie: CE 0123: TÜV SÜD Product Service GmbH, 80339 München, Germany, CE 1019: VVUÚ, a.s., Pikartská 1337/7, 716 07 Ostrava-Radvanice, Czech Republic
Statische maximale trekkracht
Fabricagejaar

Opmerking: Gebruiksaanwijzing: CE XXXX: Genotificeerde instantie die voor het geven van de EG-constructiegoedkeuring van het product verantwoordelijk is.

Onze producten worden met de grootste zorgvuldigheid gefabriceerd. Indien er desondanks aanleiding tot terechte bezwaren bestaat, vragen wij om vermelding van het chargenummer.

Technische veranderingen voorbehouden.

IT

Moschettone sec. norma EN 12275
Connettori sec. EN 362
Fettucce (express) sec. norma EN 566 (in caso di utilizzo di moschettoni in dei set express)

AVVERTENZE GENERALI PER L'APPLICAZIONE E LA SICUREZZA

Questo prodotto fa parte di un dispositivo di protezione indivi-duale anticaduta (DPI) e va attribuito ad una sola persona. Le presenti istruzioni per l'uso contengono importanti informazioni nonché una scheda di controllo ed un libretto di verifica. Prima di utilizzare il prodotto la suddetta documentazione va letta e capita. La presente documentazione va messa a disposizione dell'utilizzatore da parte del rivenditore nella rispettiva lingua del paese di destinazione e va conservata unitamente all'attrezzatura durante l'intera durata d'uso.

INDICAZIONI PER L'USO
Leggere ed osservare attentamente le seguenti indicazioni per l'uso.
Questo prodotto, realizzato appositamente per i lavori in altezza e in profondità, non dispensa l'utilizzatore dalla responsabilità personale per i rischi connessi. I lavori e le attività sportive in altezza e in profondità sono potenzialmente pericolosi. Errori e distrazioni possono causare gravi lesioni, perfino mortali. La scelta dell'equipaggiamento adatto richiede esperienza in materia; l'utilizzo è consentito esclusivamente a persone debitamente addestrate ed esperte oppure sotto la guida e la sorveglianza di un esperto. L'utilizzatore deve essere consapevole del fatto che in caso di condizioni fisiche e/o psichiche non idonee può essere compromessa la sicurezza, sia in situazioni normali che in situazioni d'emergenza. Il produttore declina ogni responsabilità per uso improprio e/o scorretto. L'uso è interamente sotto la responsabilità e a rischio dell'utilizzatore. L'uso è interamente sotto la responsabilità e a rischio dell'utilizzatore ovvero dei responsabili. Nel caso in cui questo prodotto venga utilizzato per operazioni di salvataggio o come DPI, raccomandiamo di osservare le norme e disposizioni nazionali vigenti in materia. Prima di usare l'attrezzatura, l'utilizzatore deve assicurarsi che, in caso di caduta nel sistema di protezione individuale, si possa procedere ad un soccorso immediato, sicuro ed efficace dell'infortunato. I prodotti DPI sono omologati esclusivamente per l'assicurazione di persone.

Moschettone sec. norma EN 12275tipi
B: Moschettone base per uso generale, con chiusura a vite o chiusura automatica,
H: Moschettone HMS, di forma speciale per uso in combinazione con assicuratore HMS,
K: Moschettone da via ferrata, per uso specifico in combinazione con set da via ferrata,
D/T: Moschettone con posizionatore per fettucce o corde,
X: Moschettone ovale, di forma particolare, non procura completa protezione in caso di carico da caduta,
Q: Connettore a vite, avvitato a fondo serve per realizzare delle connessioni durevoli e/o a lungo tempo.

Connettori sec. EN 362, classi
B: Elemento connettore base per uso generale, con e senza chiusura a vite o chiusura automatica,
M: Elemento connettore multi, idoneo per essere caricato sia sull'asse principale che quello secondario,
T: Elemento connettore terminale per uso integrato in sistemi,
A: Elemento connettore di fissaggio da usare per ancoraggi particolari ad es. tubi,
Q: Anello connettore a vite, avvitato a fondo serve per realizzare delle connessioni durevoli e/o a lungo tempo.

Moschettone sec.norma EN 12275, connettori sec. EN 362
Per il tipo o la classe di appartenenza, per il materiale e l'apertura (a), veda tabella.
Per principio, il carico agente sugli elementi connettori dovrebbe agire unicamente sul connettore in posizione di lavoro e non passare per la leva diretta di chiusura. Ad ogni azionamento, la chiusura a leva diretta deve chiudersi ed eventualmente bloccarsi in automatico, questo funzionamento è da controllare prima di ogni uso. Gli elementi connettori devono essere impiegati con leva diretta chiusa e bloccata. (con assicurazione mediante chiusura a vite, la vite deve essere avvitata a fondo, attenzione - non avvitare con forza!).
E' sconsigliato l'uso di elementi connettori a chiusura manuale („chiusura a vite") in caso siano necessarie ripetute manovre di aggancio e sgancio.
Elementi connettori a vite appartenenti alla classe Q devono sempre essere avvitati a fondo (il filetto non deve più essere visibile), solo in questa posizione possono funzionare in modo sicuro.
Una pressione applicata dall'esterno sul moschettone / connettore riduce di molto la resistenza, in più esiste il rischio che la ghiera si rompa o la leva di chiusura si apra. La forza di trazione massima è molto ridutta se la leva diretta è aperta.
E' da tenere presente che con l'impiego di cinture larghe la forza di trazione massima del moschettone / connettore può essere ridotta.
Impiegando il connettore in un sistema anticaduta bisogna tenere conto della lunghezza del connettore perché influisce sulla lunghezza del sistema e con ciò può avere effetti anche sulla quota di caduta.

Esistono numerose eventualità per l'impiego scorretto di moschettoni e connettori. Alcuni esempi d'impiego scorretto sono riportati sugli schemi indicati in basso.

AVVERTENZE GENERALI SULLA SELEZIONE DEL PUNTO DI ANCORAGGIO, SICUREZZA, DURATA, CONSERVAZIONE, MANUTENZIONE E IDENTIFICAZIONE

Punto di ancoraggio
Per evitare forti sollecitazioni in caso di caduta, i punti di anco-raggio per l'assicurazione devono essere situati sempre sopra la posizione della persona da assicurare. Il cordino tra punto di ancoraggio e persona assicurata va teso il più possibile. Evitare laschi di corda! Il punto di ancoraggio deve essere tale che, quando viene fissato il DPI, non possano verificarsi circostanze che ne riducono la resistenza e non venga danneggiato durante l'uso.
Superfici taglienti, spigoli o schiacciamenti possono compro-mettere fortemente la resistenza del cordino. Qualora neces-sario, coprirli con mezzi adeguati. Il punto di ancoraggio e l'ancoraggio stesso devono poter resistere alla massima sollecitazione possibile nel peggiore dei casi. Anche se vengono usati assorbitori di energia (a norma EN 355), i punti di ancoraggio devono resistere ad una forza di arresto di almeno 10 kN (consultare in merito anche la norma EN 795).

AVVERTENZE DI SICUREZZA
Se questo prodotto viene usato in combinazione con altri componenti, c'è il pericolo che il funzionamento sicuro di uno dei componenti interferisca con il funzionamento in condizioni di sicurezza di un altro componente.
Se il prodotto viene utilizzato in combinazione con altri componenti di un sistema di soccorso o anticaduta, l'utilizzatore è tenuto a seguire le raccomandazioni per l'uso e le istruzioni di questi componenti prima dell'uso. Per principio, l'impiego è ammesso solo in combinazione con dispositivi di protezione individuali (DPI) con marcatura CE per la protezione da cadute in quota.
L'eventuale modifica o rimozione di componenti originali del prodotto può limitarne le caratteristiche di sicurezza. Si raccomanda assolutamente di non modificare o adeguare l'attrezzatura per aggiungervi altri componenti se non esplicitamente consigliato per iscritto dal fabbricante.
Controllare prima e dopo ogni utilizzo se il prodotto presenta eventuali danneggiamenti. Assicurarsi che l'attrezzatura sia in uno stato tale da garantirne il corretto utilizzo e funzionamento.

Il prodotto va scartato immediatamente se sussiste il minimo dubbio sulle sue condizioni di sicurezza.

Attenzione! I prodotti non vanno esposte a condizioni dannose. Evitare p.es. il contatto con sostanze corrosive e aggressive (come ad esempio: acidi, basi, flussanti per saldatura, oli, detergenti) ed evitare l'esposizione alle alte temperature e le scintille. Bordi taglienti, umidità ed in particolare gelo possono compromettere fortemente la resistenza dei prodotti tessili!

Temperatura d'utilizzo
La temperatura d'utilizzo permanente del prodotto (asciutto) va da circa –30°C a +60°C.

Durata e sostituzione
La durata di vita del prodotto dipende sostanzialmente dalla tipologia e dalla frequenza d'impiego nonché da influssi esterni.
I prodotti in fibre sintetiche (poliammide, poliestere, dyneema®, aramid) sono soggetti, anche se non utilizzati, ad un certo invecchiamento dovuto soprattutto all'intensità dei raggi ultravioletti e agli influssi climatici.

Massima durata di vita del prodotto a condizioni di immagazzinamento ottimali (cfr. il punto Immagazzinamento) e se **non utilizzato**: Fettucce (express): 12 anni, Moschettoni e connettori: illimitato.

Utilizzo occasionale
Durata di vita in caso di utilizzo occasionale e corretto, senza tracce evidenti di usura e a condizioni di immagazzinamento ottimali: 10 anni

Utilizzo frequente o a condizioni estreme, carico in caduta (fattore di caduta >1)
Dopo una caduta o in caso di danneggiamento, il prodotto di protezione individuale non deve più essere utilizzato e va inviato con conferma scritta al fabbricante o a una persona competente per sottoporlo a controllo e/o riparazione.
Per principio vanno sostituiti i prodotti DPI, su cui si può constatare che ad esempio sui dispositivi con cinture i bordi delle cinture sono danneggiati o sfilacciati, le cuciture sono danneggiate o logorate o anche in seguito al contatto con prodotti chimici o in seguito ad un forte carico di caduta (fattore di caduta >1).
Nelle condizioni di un impiego estremo con molta sporcizia (sabbia, polvere) ed effetto abrasivo meccanico (fra altro da roccia ruvida con spigoli acuti), la riserva di sicurezza prevista in una fettuccia può essere consumata in poche settimane di uso tale da dover sostituire la fettuccia.

Tutte le riparazioni del prodotto vanno effettuate in conformità alle procedure indicate dal fabbricante.

Verifica
Il prodotto va esaminato quando reputato necessario o almeno una volta l'anno dal fabbricante, da una persona competente oppure da un ente di controllo autorizzato e sottoposta a manutenzione, qualora necessario. Andrà inoltre verificata anche la leggibilità della marcatura del prodotto. Una volta trascorso il periodo di utilizzo di 10 anni, il prodotto DPI non va più usato.

CONSERVAZIONE, TRASPORTO E PULIZIA

Immagazzinamento
Temperatura di magazzinaggio permanente: circa –10°C a +30°C, al secco e protetto dalla luce diurna. Evitare il contatto con sostanze chimiche (attenzione: acido delle batterie!) o sostanze corrosive. Immagazzinare il prodotto senza esporlo a sollecitazioni meccaniche da schiacciamento, pressione o trazione.

Trasporto
Proteggere il prodotto dai raggi diretti del sole, dalle sostanze chimiche, dallo sporco e dai danneggiamenti meccanici.
Utilizzare a tal fine un sacchetto protettivo oppure appositi contenitori di custodia e di trasporto.

Pulizia
Pulire i prodotti sporchi in acqua tiepida (se necessario anche con del sapone neutro). Sciacquare bene. Non asciugare mai il prodotto in un'asciugatrice oppure vicino a termosifoni, bensì a temperatura ambiente! Se necessario si possono usare anche dei disinfettanti non alogeni comunemente disponibili in commercio. Dopo la pulizia può rendersi necessario lubrificare con olio i giunti dei componenti metallici. I giunti di parti in metallo vanno **regolarmente** protette dopo averli puliti, trattandoli con un grasso senza acidi o con un prodotto a base di teflon o silicone.

Attenzione: la mancata osservanza delle presenti istruzioni per l'uso può comportare pericolo di morte!

MARCATURE SUL CONNETTORE
Marchio di servizio: EDELRID
Denominazione del prodotto: Connettore sec. EN 362, tipo B, M, T, A o Q, Moschettone sec. norma EN 12275, Tipo Ⓑ, Ⓣ, Ⓗ, Ⓚ o Ⓧ, forze di trazione massime rispettivamente in direzione trasversale o longitudinale (chiusura chiusa e chiusura aperta) indicate in kN

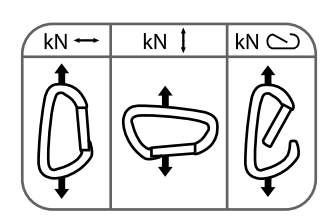

Descrizione modello: Nome di prodotto o numero d'articolo
Numero di serie con anno di fabbricazione: ad essempio AA XXXXXX
CE XXXX: Ente di controllo di DPI
Simbolo i: leggere e osservare attentamente gli avvertimenti e le istruzioni

ANELLO DI FETTUCCIA: MARCATURE SUL PRODOTTO
Fabbricante: EDELRID
Descrizione del prodotto: Fettuccia (express) sec. norma EN 566
Ente di controllo di DPI: CE 0123: TÜV SÜD Product Service GmbH, 80339 München, Germany, CE 1019: VVUÚ, a.s., Pikartská 1337/7, 716 07 Ostrava-Radvanice, Czech Republic
Massima resistenza statica alla rottura
Anno di fabbricazione

Nota: Istruzioni per l'uso: CE XXXX: ente notificato per il rilascio delle certificazioni CE sull'esame del tipo di prodotto.
Scheda di dati tecnici: Numero del lotto di fabbricazione con anno di fabbricazione.

I nostri prodotti vengono realizzati con la massima cura. Qualora uno dei nostri prodotti dovesse tuttavia dare motivo di giustificato reclamo si prega di indicare il numero di lotto del prodotto.

Con riserva di modifiche tecniche.

ES

Mosquetones según EN 12275
Elementos de amarre según EN 362
Cintas (express) según EN 566 (para el uso de mosquetones en sets express)

INFORMACIÓN GENERAL SOBRE LA UTILIZACIÓN Y LA SEGURIDAD
Este producto forma parte de un equipo de protección individual contra caídas (EPI) desde la altura y se debería asignar a una persona. Las presentes instrucciones de uso contienen consejos importantes, una tarjeta de control y un certificado de inspección (libro). Antes de utilizar este producto, debe entenderse el contenido de toda la documentación.
Esta documentación debe ser puesta a disposición del usuario por el vendedor final en el idioma del país de destino y se tiene que conservar junto con el equipo durante toda la vida útil.

INDICACIONES DE USO
Las siguientes indicaciones de uso tienen que leerse detenidamente y observarse estrictamente.
Cuando se usa este producto especialmente diseñado para los trabajos en alturas y profundidades, el usuario no queda eximido de riesgos personales que la actividad pueda comportar.
Las actividades y los deportes practicados en alturas y profundidades son potencialmente peligrosos. Los fallos y descuidos pueden provocar graves lesiones e incluso la muerte. La experiencia en la materia permite elegir correctamente el equipamiento; éste sólo debe ser utilizado por personas expertas y formadas, o bajo la dirección y supervisión de un profesional. El usuario debería ser consciente de que, en caso de un estado físico y/o mental no apto, se pueden producir una reducción de la seguridad en caso normal y en emergencias. El fabricante rechaza toda responsabilidad en caso de uso indebido y/o inadecuado. La responsabilidad y el riesgo corresponden, en todo caso, al usuario o a la persona responsable. Para el uso de este producto en los ámbitos de salvamento y EPI, recomendamos respetar las correspondientes normativas nacionales. Antes de utilizar el equipo, el usuario debe cerciorarse de que, en caso de caída con el sistema del EPI, la persona que quede colgada pueda ser rescatada de manera inmediata, segura y efectiva. El uso de productos del EPI está autorizado exclusivamente para proteger a personas.

Mosquetones según EN 12275, tipos
B: Mosquetón básico para el uso general con cierre de rosca o automático,
H: Mosquetón HMS, forma especial para el uso con seguro tipo HMS,
K: Mosquetón para ferratas para el uso especial con sets para ferratas,
D/T: Mosquetón con dispositivo posicionador para cintas o cuerdas,
X: Mosquetón ovalado, forma especial, no proporciona protección completa en caso de amortiguación de caída,
Q: Elemento de rosca previsto para obtener uniones duraderas una vez que el mosquetón está cerrado.

Elementos de amarre según EN 362, clases
B: Elemento de amarre básico para el uso general con cierre de rosca o automático,
M: Elemento multiamarre que puede soportar carga en el eje principal y secundario,
T: Elemento de amarre final para el uso en sistemas,
A: Elemento de amarre de tope para el uso en anclajes especiales, como por ejemplo en tubos,
Q: Elemento de amarre por rosca previsto para obtener uniones duraderas una vez que el mosquetón está cerrado.

Mosquetones según EN 12275, elementos de amarre según EN 362
El tipo o la clasificación, el material y el ancho de abertura (a) deben consultarse en la tabla.
Como norma general, los elementos de amarre solo deberían someterse a esfuerzo en su posición funcional y no a través del gozne. El gozne debe cerrar o bien enclavar automáticamente en cada uso, cosa que debe comprobarse antes de cada aplicación. Los elementos de amarre sólo pueden utilizarse con gozne cerrado y asegurado (si se trata de un seguro de rosca, éste debe enroscarse hasta el final. Atención: ¡no sobregirar!).
Los elementos de amarre con cierre manual („cierre de rosca") no deben usarse en aplicaciones en las que es necesario enganchar y desenganchar con frecuencia.
En los elementos de amarre de la clase Q, el cierre debe enroscarse por completo (la rosca no debe verse), ya que sólo así se garantiza un funcionamiento seguro.
La presión desde fuera sobre el mosquetón o el elemento de amarre reduce significativamente la resistencia y, además, podría romperse el casquillo de bloqueo o abrirse el gozne.
La resistencia con el gozne abierto se ve notablemente reducida.
Asimismo, hay que tener en cuenta que el uso de cintas anchas puede reducir la resistencia del mosquetón o del elemento de amarre. Para la aplicación del elemento de amarre en un equipo de protección contra caída en altura, debe observarse siempre la longitud del elemento de amarre, ya que ésta modifica la longitud del conjunto, lo que puede afectar a la distancia de caída.

Existen muchas formas diferentes de utilizar los mosquetones o los elementos de amarre de forma errónea; algunas de ellas pueden verse en los siguientes dibujos.

INSTRUCCIONES PARA LA ELECCIÓN DEL PUNTO DE ANCLAJE, SEGURIDAD, VIDA ÚTIL, ALMACENAJE, CUIDADOS Y EQUITETADO

Punto de anclaje
Para evitar grandes esfuerzos y caídas en movimiento pendular, los puntos de anclaje deben localizarse, por motivos de seguridad, lo más vertical posible sobre la persona que utilice el equipo. El elemento de amarre se debe mantener siempre con
la máxima tensión entre el punto de anclaje y la persona amarrada. ¡Debe evitarse que la cuerda quede floja!
Cuando se fije el equipo de protección indivual (EPI) al punto de anclaje, éste no debe permitir que el se suelte ni tampoco debe deteriorarlo durante su uso. Los bordes afilados, las rebabas y los estrangulamientos pueden perjudicar la capacidad de fijación, por lo que, si fuera necesario, deberán cubrirse con los medios auxiliares apropiados.
El punto de anclaje y el propio anclaje deben resistir las cargas que pudiesen darse en los casos más remotos.
Cuando se usen absorbedores de caída (según la norma EN 355), los puntos de anclaje deberán estar diseñados para soportar fuerzas de agarre de, al menos, 10 kN, véase tambien EN 795.

INDICACIONES DE SEGURIDAD
En caso de combinar este producto con otros elementos existe el riesgo de una reducción mutua de la seguridad de uso.
En caso de que este producto se emplee junto con otros componentes de un sistema de salvamento/agarre, el usuario deberá informarse de las recomendaciones, los consejos y las instrucciones pertinentes de estos componentes antes de su uso y respetarlos.
Como norma general, deben usarse sólo en combinación con componentes de equipos de protección personal (PSA) certificados con la marca CE para la protección en caso de caída en altura.
En caso de modificar o eliminar componentes originales del producto, las características de seguridad se pueden ver mermadas. El equipo no debería modificarse de ninguna manera que no sea recomendada por escrito por el fabricante ni adaptarse mediante la colocación de elementos adicionales.
Antes y después del uso, el producto se tiene que examinar con respecto a eventuales daños y se tienen que asegurar su estado de uso y su funcionamiento correcto.

El producto debe ser eliminado inmediatamente si existe la más leve duda con respecto a su seguridad de uso.

¡Atención! No se permite exponer los productos a influencias dañinas. Esto comprende el contacto con sustancias cáu-sticas y agresivas (p.ej. ácidos, lejías, agua para soldar, aceites, productos de limpieza), así como temperaturas extremas y la proyección de chispas. ¡Asimismo, aristas vivas, humedad y, sobre todo, la formación de hielo pueden mermar considerablemente la resistencia de productos textiles!

Clima de uso
La temperatura de uso permanente del producto (en estado seco) abarca de aprox. –30°C hasta +60°C.

Vida útil y sustitución
La vida útil del producto depende esencialmente del modo y de la frecuencia de uso, así como de las influencias externas.
Incluso sin ser utilizados, los productos fabricados de fibras sintéticas (poliamida, poliéster, dyneema®, aramid) están sujetos a un cierto envejecimiento que depende, sobre todo, de la intensidad de la radiación ultravioleta, así como de las influencias ambientales climáticas.

Máxima vida útil en condiciones de almacenamiento óptimas (ver punto Almacenamiento) y **sin ser utilizado**: Cintas (express): 12 años, mosquetones y elementos de amarre: ilimitado.

Uso ocasional
En caso de uso apropiado ocasional sin desgaste perceptible y en condiciones de almacenamiento óptimas: 10 años

Uso frecuente o extremo, amortiguación de caída (factor de caída >1)
Tras una caída o en caso de que se produzcan daños, el producto del EPI deberá dejarse de usar y remitirse a un experto o al fabricante para que lo revise y certifique su idoneidad por escrito y/o, en caso necesario, para que lo mande reparar.
Como norma general, los productos relacionados con equipos de protección personal deben sustituirse, por ejemplo, si los bordes de las cintas están dañados o si se han desprendido hilos de las cintas, si se observan daños o rozamientos en las costuras, si han entrado en contacto con sustancias químicas o si han sido sometidos a un gran esfuerzo por caída (factor de caída >1).
En condiciones de uso extremas con mucha suciedad (arena, polvo) y desgaste mecánico (como roca rugosa y afilada), las reservas de seguridad de una cinta pueden verse reducidas en pocas semanas de uso, hasta tal punto, que sea necesario cambiar la cinta.

Sólo se permite realizar reparaciones por el fabricant o conforme al procedimiento indicado por el fabricante.

Comprobación
Según convenga, el producto será revisado, como mínimo una vez al año, por parte del fabricante, de un profesional o de un centro de control autorizado y, si fuera necesario, será sometido a trabajos de mantenimiento. Para ello, también se comprobará si se leen correctamente las indicaciones en el producto.
Cuando se supere la vida útil mencionada de 10 años, el producto del EPI deberá dejarse de usar.

ALMACENAMIENTO, TRANSPORTE Y MANTENIMIENTO

Almacenamiento
Temperatura de almacenamiento prolongado aprox. –10°C hasta +30°C, en lugar seco y protegido de la luz solar. Sin contacto con sustancias químicas (atención: ¡ácido para acumuladores!) o sustancias corrosivas. Almacenamiento sin me-cánica por aplastamiento, presión o tracción.

Transporte
El producto se tiene que proteger contra la radiación solar directa, sustancias químicas, suciedad y daños mecánicos.
Para este fin se deberían utilizar una bolsa protectora o recipientes de almacenamiento y de transporte especiales.

Limpieza
Limpiar los productos sucios en agua tibia (si es necesario, con jabón neutro). Aclarar a fondo. Secar a temperatura ambiente, ¡nunca en la secadora o en la proximidad de radiadores! En caso de necesidad, se podrán utilizar desinfectantes corrientes en el mercado que no contengan halógenos.
En su caso, las articulaciones de los elementos metálicos se tienen que lubricar después de la limpieza. Las articulaciones de las piezas metálicas deben lubricarse **regularmente** con aceite exento de ácido o con un producto a base de teflón o silicona.

Atención: ¡Peligro de muerte en caso de incumplimiento de estas instrucciones de uso!

FIGURAS RELATIVAS AL PRODUCTO INDICACIONES EN EL MOSQUETON
Marca de servicio: EDELRID
Denominación del producto: Elemento de amarre según EN 362, tipo B, M, T, A o Q, Mosquetones según EN 12275: Tipo Ⓑ, Ⓣ, Ⓗ, Ⓚ o Ⓧ, valores de resistencia en sentido transversal y longitudinal (cierre cerrado y abierto) en kN

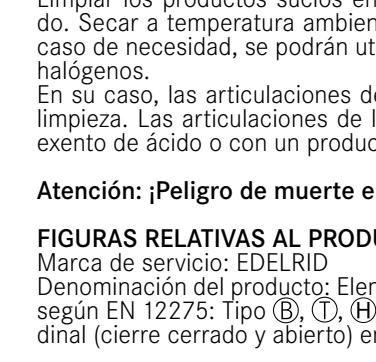

Designación del modelo: Nombre del producto o número de artículo
Número de serie con año de fabricación: P. ej. AA-Y XXXXXX
CE XXXX: Organismo supervisor de la producción de PSA
Símbolo i: las advertencias e instrucciones se tienen que leer y observar

ANILLOS: INDICACIONES EN EL PRODUCTO
Fabricante EDELRID
Nombre del producto: Cinta (express) según EN 566
Organismo supervisor de la producción de PSA: CE 0123: TÜV SÜD Product Service GmbH, 80339 München, Germany, CE 1019: VVUÚ, a.s., Pikartská 1337/7, 716 07 Ostrava-Radvanice, Czech Republic
Máxima fuerza de tracción estática
Año de fabricación

Nota: Instrucciones de uso: CE XXXX: Organismo notificado responsable de la expedición de la homologación de tipo CE del producto.
Hoja de datos técnicos: Número de lote con indicación del año de producción.

Nuestros productos se fabrican con el máximo esmero. En caso de que, a pesar de todo, tuviera alguna reclamación justificada, le rogamos que indique el número de lote.

Salvo modificaciones técnicas.

NO

Karabiner iht. EN 12275
Forbindelseselementer iht. EN 362
(Kort-)slynger iht. EN 566 (ved bruk av karabinere i kortslyngesett)

GENERELL INFORMASJON OM BRUK OG SIKKERHET

Dette produktet er en del av personlig verneutstyr (PV) til beskyttelse mot fall fra høyder og bør være tilordnet én person.
Bruksanvisningen inneholder viktige merknader, et kontrollkort og et kontrollbevis. Før produktet brukes, må brukeren forstå innholdet i alle dokumentene.
Forhandleren må stille papirene til rådighet for brukeren på språket i bestemmelseslandet og papirene må oppbevares sammen med utstyret i hele brukstiden.

Bruksinformasjon
Følgende bruksinformasjon må leses omhyggelig gjennom og følges nøye. Dette produktet, som er spesielt utviklet for arbeid i høyden og dybden, frigjør ikke brukeren for den risiko brukeren selv tar under bruk. Arbeid og sport i høyden eller dybden er potensielt farlig. Feil eller uforsiktighet kan føre til alvorlige personskader eller død. Riktig valg av utstyr krever erfaring og må fastsettes ved hjelp av en fareanalyse. Kun utdannede og erfarne personer eller personer som er under opplæring og tilsyn, må bruke utstyret. Brukeren må være klar over at sikkerheten kan reduseres i normale tilfeller og i nødstilfeller dersom brukeren ikke er i egnet kroppslig og/eller psykisk tilstand. Produsenten frasier seg ethvert ansvar som følge av misbruk og/eller feil bruk. Ansvaret ligger i alle tilfeller hos brukeren eller en eventuell annen ansvarlig person. Ved bruk av produktet anbefaler vi i tillegg at nasjonale bestemmelser følges. Før bruk av utstyret må brukeren kontrollere at det i tilfelle fall er mulig med en øyeblikkelig, sikker og effektiv redning av personen som er fanget opp av PV-systemet. PV-produkter er utelukkende ment til sikring av personer.

Karabiner iht. EN 12275, typer
B: Basiskarabiner til generell bruk, med skrulås eller automatisk lås
H: HMS-karabiner, spesiell form for bruk med HMS-sikring
K: Via ferrata-karabiner for spesiell bruk med via ferrata-sett
D/T: Karabiner med posisjoneringsanordning for båndslynger eller tau
X: Oval karabiner, spesiell form, gir ikke full beskyttelse ved fallbelastning
Q: Skruledd som er beregnet til langvarige eller permanente forbindelser når det er skrudd helt igjen

Forbindelseselementer iht. EN 362, klasser
B: Grunnforbindelseselement til generell bruk, med skrulås eller automatisk lås
M: Flerforbindelseselement som kan belastes i hoved- og sideaksen
T: Endeforbindelseselement til bruk i systemer
A: Anslagsforbindelseselement til bruk ved spesielle forankringer som f.eks. rør
Q: Skruforbindelseselement som er beregnet til langvarige eller permanente forbindelser når det er skrudd helt igjen

Karabiner iht. EN 12275, forbindelseselementer iht. EN 362
Typen eller klassen, materialet og åpningsbredden (a) finner du i tabellen.
I utgangspunktet skal forbindelseselementene bare belastes i arbeidsposisjonen og ikke over låsen. Ved hver bruk skal låsen lukkes av seg selv og evt. skrus igjen. Dette må sjekkes før hver bruk. Forbindelseselementene må bare brukes når låsen er lukket og skrudd igjen (ved skrulås-sikring skal denne alltid skrus helt igjen. Advarsel - ikke skru for hardt!).
Forbindelseselementer med manuell lås („skrulås") bør ikke brukes hvis det er nødvendig med hyppig inn- og uthekting.
Skruforbindelseselementer i Q-klassen må skrus helt igjen (gjengene må ikke være synlige). Kun da kan den fungere sikkert.
Trykk utenfra på karabineren/forbindelseselementet reduserer styrken kraftig, låsehylsen kan til og med brekke eller låsen åpne seg. Maks.belastningen reduseres kraftig ved åpnet lås.
Vær også oppmerksom på at bruk av brede slyngebånd kan redusere karabinerens/forbindelseselementets maks.belastning.
Ved bruk av forbindelseselementet i et fangsystem må det alltid tas hensyn til lengden på forbindelseselementet, da denne endrer lengden på systemet og dermed kan ha en innvirkning på fallstrekningen.

Det finnes flere forskjellige måter å bruke karabineren eller forbindelseselementet feil på. Noen eksempler på dette vises i de følgende illustrasjonene.

GENERELL INFORMASJON OM VALG AV FORANKRINGSPUNKTER, SIKKERHET, LEVETID, OPPBEVARING, VEDLIKEHOLD OG MERKING

Forankringspunkt
For å unngå store belastninger og pendel ved et fall må forankringspunktene for sikring alltid være mest mulig loddrett over personen som sikres. Forbindelseselementet fra forankringspunktet til personen som sikres skal alltid holdes så stramt som mulig. For slakt tau må unngås! Forankringspunktet må være utformet slik at det ved feste av PV ikke kan oppstå noen påvirkninger som kan redusere styrken og at utstyret ikke blir skadet under bruk. Skarpe kanter, egger og klemmer kan redusere styrken kraftig, så bruk ev. egnede hjelpemidler for å unngå dette. Forankringspunktet og forankringen må kunne tåle de største belastningene som kan oppstå. Også ved foreskrevet bruk av falldempere (iht. EN 355) iht. EN 363 (fangsystemer) må det kunne forevises at forankringspunktene kan tåle en belastning på minst 10 kN, se også EN 795.

Sikkerhetshenvisninger
Hvis dette produktet brukes i kombinasjon med andre komponenter, er det fare for gjensidig påvirkning av brukssikkerheten. Hvis produktet brukes sammen med andre komponenter i et rednings-/fangsystem, må brukeren informere seg om og overholde de vedlagte anbefalingene, merknadene og veiledningene for disse komponentene før bruk. I utgangspunktet må utstyret kun brukes i sammenheng med CE-merkede komponenter i personlig verneutstyr (PV) til beskyttelse mot fall fra høyder.

Hvis originaldeler i produktet endres eller fjernes, kan produktets sikkerhetsegenskaper reduseres. Utstyret må ikke på noen som helst måte endres eller tilpasses for bruk av ekstra deler, med mindre dette er skriftlig anbefalt av produsenten.

Før og etter bruk skal produktet kontrolleres for eventuelle skader, og det må sikres at det er i bruksklar stand og at det fungerer riktig. Produktet må umiddelbart kasseres dersom det er den minste tvil om brukssikkerheten.

ADVARSEL! Produktet må ikke utsettes for skadelige påvirkninger. Dette inkluderer kontakt med etsende eller aggressive stoffer (f.eks. syrer, baser, loddevann, olje, rengjøringsmidler), samt ekstreme temperaturer og gnistdannelse.
I tillegg kan skarpe kanter, fuktighet og spesielt isdannelse ha en stor innvirkning på styrken i tekstilprodukter.

Bruksklima
Produktets brukstemperatur over tid (i tørr tilstand) går fra ca. -30 °C til +60 °C.

Levetid og utbytting
Produktets levetid er i stor grad avhengig av bruksmåte og -hyppighet, samt ytre påvirkninger.
Produkter fremstilt av kunstfiber (polyamid, polyester, dyneema®, aramid) gjennomgår en viss aldring også dersom de ikke brukes, og denne er spesielt avhengig av styrken på UV-stråling og klimapåvirkninger.

Maksimal levetid ved optimale oppbevaringsforhold (se avsnittet om oppbevaring) og **uten bruk**: (Kort-)slynger: 12 år, karabiner og forbindelseselementer: ubegrenset.

Sjelden bruk
Ved sjelden og riktig bruk uten synlig slitasje og optimale oppbevaringsforhold: 10 år

Hyppig eller ekstrem bruk, fallbelastning (fallfaktor >1)
Etter en fallbelastning eller ved skade må PV-produktet tas ut av bruk og gjennomgå kontroll hos en sakkyndig eller hos produsenten, og det skal følge skriftlig bekreftelse på kontrollen og/eller en eventuell reparasjon.
I utgangspunktet må PV-produkter byttes ut ved skader, f.eks. ved produkter med slyngebånd der kantene er skadet eller tråder er trukket ut av båndet, ved skader / synlig slitasje i sømmene, dersom det har vært kontakt med kjemikalier eller utstyret har vært utsatt for sterk fallbelastning (fallfaktor >1).
Under ekstreme bruksforhold med mye skitt (sand, støv) og mekanisk slitasje (også inkludert ru og skarp stein) kan sikkerhetsreserven i en båndslynge allerede etter få ukers bruk reduseres så sterkt, at båndslyngen må byttes ut.

Kontroll
Ved behov, eller minst hvert år, må produktet kontrolleres av produsenten, en sakkyndig eller av en godkjent kontrollinstans, og om nødvendig må det utføres vedlikehold.
Det må også kontrolleres om produktmerkingen er leselig.
Når det nevnte brukstidsrommet på seks år er overskredet, må PV-produktet tas ut av bruk.

Reparasjoner må kun utføres av produsenten eller av en autorisert serviceinstans som er godkjent av produsenten.

OPPBEVARING, TRANSPORT OG VEDLIKEHOLD

Oppbevaring:
Oppbevaringstemperatur for lengre ti ca. -10 °C til +30 °C, tørt og beskyttet mot dagslys. Ingen kontakt med kjemikalier (Obs! batterisyre!) eller korroderende substanser. Oppbevares uten mekanisk press-, trykk eller trekkbelastning.

Transport:
Produktet må beskyttes mot direkte solstråling, kjemikalier, tilsmussing og mekanisk skade. Bruk derfor en beskyttelsespose eller spesielle oppbevarings- og transportbeholdere.

Rengjøring:
Tilsmussede produkter rengjøres i lunkent vann (med nøytral såpe om nødvendig). Skyll godt. Produktet må tørkes i romtemperatur, aldri i tørketrommel eller i nærheten av radiatorer.
Vanlige, ikke-halogenholdige desinfeksjonsmidler kan brukes ved behov.
Etter rengjøring må leddene i metalldeler **regelmessig** smøres inn med syrefri olje eller et teflon- eller silikonbasert middel.

Merk: Hvis bruksanvisningen ikke følges, kan det føre til livsfare!

MERKING PÅ KARABINERNE
Tjenestemerke: EDELRID
Produktbetegnelse: Forbindelseselement iht. EN 362, type B, M, T, A eller Q,
Karabiner iht. EN12275 Type Ⓑ, Ⓣ, Ⓗ, Ⓚ eller Ⓧ, maks.belastning på
tvers eller i lengderetningen (lukket og åpen lås) i kN

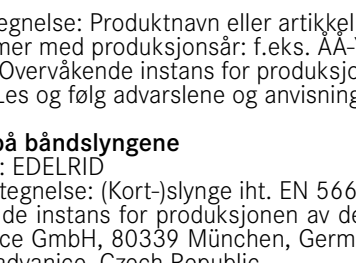

Modellbetegnelse: Produktnavn eller artikkelnummer
Serienummer med produksjonsår: f.eks. AA-Y XXXXXX
CE XXXX: Overvåkende instans for produksjonen av det personlige verneutstyret
i-symbol: Les og følg advarslene og anvisningene

Merking på båndslyngene
Produsent: EDELRID
Produktbetegnelse: (Kort-)slynge iht. EN 566
Overvåkende instans for produksjonen av det personlige verneutstyret: CE 0123: TÜV SÜD Product Service GmbH, 80339 München, Germany, CE 1019: VVUÚ, a.s., Pikartská 1337/7, 716 07 Ostrava-Radvanice, Czech Republic
Statisk maks.belastning
Produksjonsår

Merknad:
Bruksanvisning: CE XXXX: Ansvarlig instans for utstedelse av EF-typegodkjenning for produktet.

Produktene våre ferdigstilles med største omhu. Skulle det likevel være grunn til berettigede reklamasjoner, ber vi om at du oppgir batchnummeret.

Det tas forbehold om tekniske endringer.

PT

Mosquetão conforme EN 12275
Conectores conforme EN 362
Laços (Express) conforme EN 566 (na utilização de mosquetões nos conjuntos Express)

INDICAÇÕES GERAIS RELATIVAMENTE À UTILIZAÇÃO E SEGURANÇA

Este produto faz parte de um equipamento pessoal de protecção contra quedas de altura (EPP) e devia ser atribuído a uma pessoa.

Este manual de instruções contém importantes indicações, um cartão de controlo e uma prova de controlo. Antes de utilizar este produto, é imprescindível que tenha compreendido o conteúdo de todos os documentos.
Estes documentos devem ser disponibilizados pelo revendedor ao utilizador no idioma do país a que se destina e devem manter-se junto ao equipamento durante todo o seu tempo útil.

Indicações de Utilização
As seguintes indicações de utilização devem ser lidas com atenção e devem ser sempre observadas. Este produto especificamente produzido para trabalhos em altura e profundidade, não o desresponsabiliza de riscos durante a sua utilização.

Os trabalhos e o desporto praticado em altura podem acarretar riscos. Qualquer erro e descuido pode causar graves ferimentos ou até a morte. Escolher correctamente o equipamento requer experiência e pressupõe uma análise do perigo. O equipamento só pode ser utilizado por pessoas experientes e instruídas ou sob a coordenação e vigilância de alguém. O utilizador deve estar consciente, que podem surgir limitações na segurança em casos normais ou de emergência caso haja alterações no estado corporal ou mental. O fabricante não se responsabiliza pelo uso abusivo ou mau uso do equipamento. A responsabilidade e o risco cabem sempre ao utilizador ou aos responsáveis. Recomendamos a observação das respectivas normas nacionais. Antes de utilizar o equipamento, o utilizador deve certificar-se que, em caso de queda no sistema EPP, ocorra um regaste imediato, seguro e eficaz da pessoa resgatada. Os produtos EPP estão autorizados somente para garantir a segurança das pessoas.

Mosquetão segundo EN 12275, tipos
B: mosquetão base para a utilização geral, com fecho aparafusado ou automático,
H: mosquetão HMS, forma especial para a utilização com fecho de protecção HMS,
K: mosquetão de escalada para a utilização especial com conjuntos de equipamento de escalada,
D/T: mosquetão com dispositivo de posicionamento para tiras ou cordas,
X: mosquetão oval, forma especial, não oferece uma protecção total em caso de queda,
Q: elo de aparafusamento previsto, quando completamente aparafusado, para ligações duradouras ou a longo prazo.

Conectores conforme EN 362, classes
B: Conector base para a utilização geral, com fecho aparafusado ou automático,
M: Multiconector com capacidade de carga no eixo principal e secundário,
T: Conector final para a utilização em sistemas,
A: Conector de encosto para utilização em ancoragens especiais como por exemplo tubos,
Q: Conector roscado previsto, quando completamente aparafusado, para ligações duradouras ou a longo prazo.

Mosquetão conforme EN 12275, Conectores conforme EN 362
Consulte a tabela relativamente ao tipo ou classe a que pertence, o material e a largura da abertura do fecho (a) devem ser consultados na tabela.

Os conectores podem ser sujeitos a carga na sua posição de trabalho e não no impulsionador. O impulsionador tem de fechar, e eventualmente bloquear, sozinho a cada utilização, facto este que tem de ser verificado antes de cada utilização. Os conectores podem ser utilizados somente com o impulsionador fechado ou bloqueado (na protecção de fecho aparafusado este deve ser fechado por completo, atenção – não rodar demais!). Os conectores com fecho manual („fecho aparafusado") não deviam ser utilizados, se for necessário engatar e desengatar frequentemente.
Os conectores roscados da classe Q têm de ser aparafusados por completo (a rosca não pode estar à vista), pois só assim se pode garantir um funcionamento seguro. A pressão exterior sobre o mosquetão /conector reduz fortemente a resistência, podendo a bucha de bloqueio partir ou o impulsionador abrir. A tracção máxima fica significativamente reduzida com o impulsionador aberto. Também se deve ter em atenção, que a utilização de cintos largos pode reduzir a tracção máxima do mosquetão / conector. Ao utilizar o conector num sistema de recolha, tenha sempre em atenção o comprimento do conector, pois este comprimento altera o comprimento do sistema e pode reflectir-se sobre o trajecto de queda.

Há muitas formas de utilizar incorrectamente mosquetões ou conectores e vamos apresentar aqui algumas, a título de exemplo. nos seguintes esquemas.

INDICAÇÕES GERAIS RELATIVAS À SELECÇÃO DO *PONTO DE ENCOSTO, SEGURANÇA, VIDA ÚTIL, ARMAZENAMENTO, CONSERVAÇÃO E IDENTIFICAÇÃO

Ponto de Encosto
Para evitar fortes cargas e quedas pendulares numa queda, os pontos de encosto devem situar-se sempre, por razões de segurança, o mais vertical possível sobre a pessoa a proteger. O meio de ligação entre o ponto de encosto e a pessoa a proteger deve manter-se sempre o mais esticado possível. Evite que a corda fique frouxa! O ponto de encosto deve ser concebido de modo que ao fixar o EPP não se verifiquem influências redutoras da resistência e que este equipamento não possa ser prejudicadas durante a utilização. Bordos pontiagudos, rebarbas e pontas rompidas podem prejudicar fortemente a resistência, devendo tapá-los com meios auxiliares adequados. O ponto de encosto e a ancoragem têm de poder suportar as cargas mais inesperadas. Mesmo numa utilização prescrita conforme EN 363 (sistemas de recolha) de stoppers (segundo EN 355) deve utilizar os pontos de encosto para forças de recolha de 10 kN no mínimo, ver também EN 795.

Indicações de Segurança
Se combinar este produto com outros componentes, existe o perigo de ambos serem prejudicados quanto à segurança de utilização. Se este produto for utilizado juntamente com outros componentes de um sistema de resgate / recolha, o utilizador deve informa-se, antes da utilização, sobre as recomendações, indicações e instruções fornecidas com estes componentes e deve respeitá-las. A utilização normalmente só é permitida juntamente com componentes identificados com CE de equipamentos de protecção pessoal (EPP) para protecção contra quedas de altura.

Se alterar ou remover componentes de origem do produto poderá estar a limitar as características de segurança. O equipamento nunca deve, a não ser quando recomendado por escrito pelo fabricante, ser alterado ou adaptado para aplicação de acessórios.

Antes e depois da utilização, o produto deve ser verificado quanto a eventuais danos, assim como deve certificar-se do estado operacional e funcionamento correcto do mesmo. O produto deve ser imediatamente posto de parte se desconfiar de alguma falta de segurança.

Atenção! Os produtos não podem ser sujeitos a quaisquer influências nocivas. Inclui-se aqui o contacto com substâncias corrosivas e agressivas (p. ex.: ácidos, lixívias, cloreto de zinco, óleos, produtos de limpeza), assim como, temperaturas extremas e faulhas. Os bordos pontiagudos, a humidade e, principalmente, a formação de gelo podem prejudicar muito a resistências de produtos têxteis!

Condições Climáticas Operacionais
A temperatura numa utilização permanente do produto (no estado seco) vai de aprox. –30°C a +60°C.

Vida Útil e Substituição
A vida útil do produto depende essencialmente do tipo e frequência de utilização, bem como, de influências externas. Os produtos fabricados em fibras químicas (poliamide, poliéster dyneema®, aramid) estão sujeitos, mesmo quando não utilizados, a um certo envelhecimento, que depende principalmente da intensidade da radiação ultravioleta e das influências climáticas do ambiente.

Máxima vida útil em condições optimizadas de armazenamento (ver ponto Armazenamento) e **sem utilização**: Laços (Express): 12 anos, mosquetões e conectores: ilimitada.

Utilização Esporádica
No caso de utilizações esporádicas adequadas sem indícios de desgaste e em condições optimizadas de armazenamento: 10 anos

Utilização Frequente ou Extrema, Sujeito a Carga na Queda (factor de queda >1)
Depois de sujeito a carga numa queda ou quando danificado, não deve voltar a usar o produto EPP e tem de o entregar a um técnico especializado ou ao fabricante para verificação com confirmação escrita de confirmação e/ou entregue-o para reparação. Por norma, os produtos EPP têm de ser substituídos quando, p. ex. em produtos com cintas os bordos destas ficam danificados ou quando são puxados fios da cinta, quando se observam danos / indícios de fricção das costuras, quando houve contacto com químicos ou uma forte sujeição a carga em queda (factor de queda >1). Sob condições extremas de utilização com muita sujidade (areia, pó) e fricção mecânica (também rocha dura, entre outros) as reservas de segurança de uma tira podem ficar muito reduzidas logo após poucas semanas de utilização, que tira tem de ser substituída.

Verificação
O produto tem de ser, em função do uso mas pelo menos sempre anualmente, verificado pelo fabricante, por um técnico especializado ou por um agente autorizado e, se necessário, ser-lhe-á feito manutenção. Este processo deve incluir também a verificação de leitura da identificação do produto. Uma vez excedido o período de tempo de utilização de 10 anos acima mencionado, o produto EPP não deve continuar a ser usado.

As reparações podem ser executadas somente pelo fabricante ou por um agente autorizado por ele.

ARMAZENAMENTO, TRANSPORTE E CONSERVAÇÃO

Armazenamento
Temperatura de armazenamento permanente aprox. –10°C a +30°C, seco e protegido da luz solar. Sem contacto com químicos (atenção: ácido das pilhas!) ou substâncias corrosivas. Sem sujeição a cargas mecânicas de pressão ou de tracção.

Transporte
O produto deve ser protegido da radiação solar directa, de químicos, da sujidade e contra danos mecânicos. Neste sentido devia usar um saco protector ou recipientes especiais de armazenamento e de transporte.

Limpeza
Limpe os produtos sujos em água morna (se necessário com sabão neutro). Enxaguar bem. Deixe secar à temperatura ambiente e nunca use máquinas de secar ou aquecedores para o secar!
Pode usar, quando necessário, desinfectantes habituais sem teor de halogénio.
As articulações de peças metálicas devem ser **regularmente** lubrificadas, após a limpeza, com óleo ou um produto com base em teflon ou silicone.

Atenção: Se não respeitar este manual de instruções, corre perigo de vida!

IDENTIFICAÇÕES EM MOSQUESTÕES
Marca de serviço: EDELRID
Designação do produto: Conector conforme EN 362, tipo B, M, T, A ou Q, Mosquetão conforme EN 12275: Tipo Ⓑ, Ⓣ, Ⓗ, Ⓚ ou Ⓧ, forças de tracção máxima emdirecção transversal ou longitudinal (fecho aberto e fechado) em kN

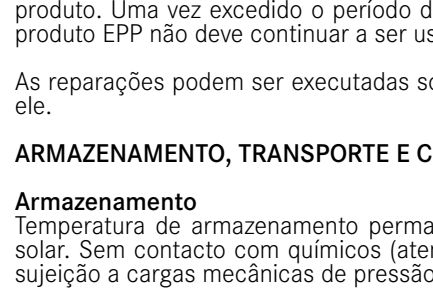

Designação do modelo: Nome do produto ou número do artigo
Número de série com ano de construção: P. ex. AA-Y XXXXXX
CE XXXX: O local de controlo da produção de EEPP
Símbolo i: deve ler e respeitar os avisos e instruções

Identificações na tira
Fabricante: EDELRID
Designação do produto: Laço (Express) de acordo com EN 566
O local de controlo da produção de EEPP: CE 0123: TÜV SÜD Product Service GmbH, 80339 München, Germany, CE 1019: VVUÚ, a.s., Pikartská 1337/7, 716 07 Ostrava-Radvanice, Czech Republic
Máxima tracção estática
Ano de construção

Nota:
Manual de instruções: CE XXXX: Local notificado, que é responsável pela emissão do exame CE do modelo do produto.

Os nossos produtos são fabricados com o máximo cuidado. Se mesmo assim houver razão para reclamação, solicitamos indicação do número de carga.

Reservam-se alterações técnicas.

DK

Karabinhage iht. EN 12275
Forbindelseselementer iht. EN 362
(Ekspres-)Slynger iht. EN 566 (ved brug af karabinhager i ekspressæt)

GENERELLE HENVISNINGER OM ANVENDELSE OG SIKKERHED

Dette produkt er en del af de personlige værnemidler til beskyttelse mod fald fra højden (PSA) og bør tildeles til én person.

Denne brugsanvisning indeholder vigtige anvisninger, et kontrolkort og et kontrolcertifikat. Før dette produkt tages i brug, skal indholdet i alle dokumenter være forstået.
Forhandleren skal stille denne dokumentation til rådighed for brugeren på det sprog, der tales i anvendelseslandet, og dokumentationen skal opbevares sammen med udstyret, så længe dette anvendes.

Anvisninger vedrørende brugen
Følgende anvisninger vedrørende brugen skal læses grundigt og altid overholdes. Dette produkt, der er beregnet specielt til arbejde i højden og dybden, fratager ikke brugeren for den risiko, arbejdet indebærer.

Arbejde og sport i højden og dybden er potentielt farligt. Fejl og uagtsomhed kan medføre alvorlige personskader eller endda døden. Det rigtige valg af udstyr kræver erfaring og skal findes gennem en fareanalyse; udstyret må kun anvendes af uddannede og erfarne personer eller under vejledning og opsyn. Brugeren skal være klar over, at manglende fysisk eller mental formåen kan påvirke sikkerheden både ved almindelig brug og i nødstilfælde. Producenten afviser enhver hæftelse i tilfælde af misbrug og/eller forkert brug. Brugerne eller de personer, der har påtaget sig ansvaret, bærer selv risikoen. Til brug af dette produkt anbefaler vi endvidere at sætte sig ind i gældende nationale regler. Før udstyret tages i brug, skal brugeren sikre, at det i tilfælde af et fald under brug af personlige værnemidler til beskyttelse mod fald fra højden (PSA) er muligt at foretage en sikker og effektiv redning af de faldne personer. Personlige værnemidler til beskyttelse mod fald fra højden er udelukkende beregnet til sikring af personer.

Karabinhager iht. EN 12275, typer
B: Standardkarabinhager til generel brug, med kruelukning eller med automatisk lukning,
H: HMS-karabinhager, speciel form til brug med HMS-sikring,
K: Klatrekarabinhage til speciel anvendelse med klatresæt,
D/T: Karabinhage med positioneringsanordning til båndslynger eller wirer,
X: Oval karabinhage, speciel form, yder ikke fuld beskyttelse i tilfælde af en faldbelastning,
Q: Skrueled, som skruet fuldstændig til, er beregnet til langvarige eller solide forbindelser.

Forbindelseselementer iht. EN 362, klasser
B: Standardforbindelsesled til generel brug, med skruelukning eller med automatisk lukning,
M: Multiforbindelseselement, som kan belastes i hoved- og underaksen,
T: Endeforbindelseselement til anvendelse i systemer,
A: Anhugningsforbindelseselement til anvendelse ved specielle forankringer såsom rør,
Q: Skrueforbindelseselement, som skruet fuldstændig til, er beregnet til langvarige eller solide forbindelser.

Karabinhage iht. EN 12275, forbindelseselementer iht. EN 362
Typen og tilhørsklassen, materialet og lukningens åbningsvidde (a) fremgår af tabellen.

Forbindelseselementer bør principielt kun belastes i deres arbejdsposition og ikke via fallen. Fallen skal ved hver brug lukke automatisk og eventuelt låse; dette skal kontrolleres hver gang før brug. Forbindelseselementer må kun anvendes med lukket og låst falle (Ved skruelukning skal denne altid skrues fuldstændig til. Vigtigt! Pas på ikke at skrue den over!).
Forbindelseselementer med manuel lukning („skruelukning") bør ikke anvendes, hvis der hyppigt hægtes på og af.
Skrueforbindelseselementer i klasse Q skal skrues fuldstændig til (gevindet må ikke kunne ses), kun på den måde er en sikker funktion garanteret.
Udefra kommende tryk på karabinhagen / forbindelseselementet forringer styrken markant, ligeledes kan låsemuffen brække af eller fallen åbne sig. Den maksimale trækkraft er markant reduceret ved åbnet falle.
Ligeledes er det vigtigt at gøre opmærksom på, at anvendelsen af brede bånd kan forringe den maksimale trækkraft af karabinhagen / forbindelseselementet.
Ved anvendelse af forbindelseselementet i et fangsystem er det altid vigtigt at være opmærksom på længden af forbindelseselementet, da denne ændrer længden af systemet og således kan påvirke faldstrækningen.

Der er mange forskellige måder at anvende karabinhager og forbindelseselementer forkert på, nogle af dem er vist eksemplarisk i følgende skitser.

GENERELLE ANVISNINGER VEDRØRENDE VALG AF ANHUGNINGSPUNKTER, SIKKERHED, LEVETID, OPBEVARING, PLEJE OG MÆRKNING

Anhugningspunkt
For at undgå store belastninger og pendulfald i tilfælde af nedstyrtning skal anhugningspunkterne af hensyn til sikkerheden altid så vidt muligt ligge lodret over den person, der skal sikres. Forbindelsesmidlet fra anhugningspunktet til den sikrede person skal altid holdes så stram som muligt. Slappe wirer skal undgås! Anhugningspunktet skal vælges, så styrken af det personlige værnemiddel ikke forringes ved fiksering af det, og så værnemidlet ikke bliver beskadiget under brugen. Skarpe kanter, grater og klemning kan forringe styrken markant, om nødvendigt skal disse afdækkes af egnede hjælpemidler. Anhugningspunktet og forankringen skal kunne modstå de belastninger, der må forventes i det værst tænkelige tilfælde. Også ved foreskreven brug af falddæmpere (iht. EN 355) iht. EN 363 (fangsystem) skal anhugningspunkterne dimensioneres til fangkræfter på mindst 10 kN, se også EN 795.

Sikkerhedsforskrifter
Ved brug af dette produkt sammen med andre dele er der fare for, at brugssikkerheden forringes. Hvis dette produkt anvendes sammen med andre dele af et rednings-/fangsystem, skal brugeren før ibrugtagning gøre sig bekendt med de medfølgende anbefalinger, anvisninger og vejledninger for disse dele og overholde dem. Anvendelse skal altid ske sammen med CE-mærkede personlige værnemidler (PSA) af hensyn til beskyttelse mod fald fra højden.

Hvis originale bestanddele af produktet ændres eller fjernes, kan sikkerhedsegenskaberne blive forringet. Udstyret bør på ingen måde, medmindre dette anbefales skriftligt af producenten, ændres eller tilpasses til montering af ekstra dele.

Før og efter brugen skal produktet kontrolleres for eventuelle beskadigelser, brugsrigtig stand og korrekt funktion. Produktet skal omgående kasseres, hvis der er den mindste tvivl om dets brugssikkerhed.

PAS PÅ! Produkterne må ikke udsættes for skadelige påvirkninger. Herunder falder kontakt med ætsende og aggressive stoffer, f.eks. syre, lud, loddevand, olie og rengøringsmidler, samt ekstreme temperaturer og flyvende gnister.
Ligeledes kan skarpe kanter, fugt og især tilisning forringe styrken af tekstilprodukter markant!

Brugsklima
Temperaturen for vedvarende brug af produktet (i tør tilstand) går fra ca. -30°C til +60°C.

Levetid og udskiftning
Produktets levetid er i væsentlig udstrækning afhængig af typen og hyppigheden af anvendelsen samt eksterne påvirkninger.
Produkter fremstillet af kunstfibre (polyamid, polyester, dyneema®, aramid) ældes også, selv om de ikke anvendes. Denne ældningsproces afhænger især af styrken af den ultraviolette stråling samt påvirkninger fra vind og vejr.

Maksimal levetid ved optimale opbevaringsbetingelser (se under Opbevaring) og **uden brug**: (Ekspres-)Slynger: 12 år, karabinhager og forbindelseselementer: ubegrænset.
Lejlighedsvis brug
Ved lejlighedsvis, korrekt brug uden synlig slid og optimale opbevaringsbetingelser: 6 år

Hyppig eller ekstrem brug, faldbelastning (faldfaktor >1)
Efter en faldbelastning eller i tilfælde af beskadigelse skal det personlige værnemiddel straks tages ud af brug og sendes til en sagkyndig person eller til producenten med henblik på kontrol med skriftlig bekræftelse af gennemført kontrol og/eller om nødvendigt med henblik på reparation.
Personlige værnemidler skal altid udskiftes, hvis eksempelvis selebåndkanterne på produkter med selebånd er beskadigede, eller hvis der er revet tråde ud af selebåndet, hvis der konstateres beskadigelser / tegn på slid på trådene, hvis der har været kontakt med kemikalier eller en hård faldbelastning (faldfaktor >1) har fundet sted
Under ekstreme anvendelsesbetingelser med meget snavs (sand, støv) og mekanisk slitage (blandt andet også rå, skarpe klipper) kan en båndslynges sikkerhedsreserver allerede efter få ugers brug være så nedbrudt, at båndslyngen skal udskiftes.

Kontrol
Produktet skal efter behov, dog mindst én gang om året, kontrolleres af producenten, en sagkyndig person eller et godkendt testinstitut og om nødvendigt vedligeholdes.
I den forbindelse skal blandt andet også læsbarheden af produktmærkningen kontrolleres.
Efter overskridelse af den ovenfor nævnte brugsperiode på 10 år skal det personlige værnemiddel kasseres.

Reparation må kun foretages af producenten eller af en af denne godkendt virksomhed.

OPBEVARING, TRANSPORT OG PLEJE

Opbevaring:
Temperatur ved længerevarende opbevaring ca. -10°C til +30°C, tørt og beskyttet mod dagslys. Ingen kontakt med kemikalier (Vigtigt: Batterisyre!) eller ætsende midler. Skal opbevares uden mekanisk belastning som følge af klemning, tryk eller træk.

Transport:
Produktet skal beskyttes mod direkte sollys, kemikalier, tilsmudsning og mekanisk beskadigelse. Til det formål skal der anvendes en beskyttelsespose eller særlige opbevarings- og transportbeholdere.

Rengøring:
Rengør snavsede produkter i lunkent vand (om nødvendigt med neutral sæbe). Skyl grundigt. Tør produkterne ved rumtemperatur, aldrig i en tørretumbler eller i nærheden af radiatorer!
Gængse, ikke halogenholdige desinfektionsmidler kan anvendes ved behov.
Leddene på metaldele skal efter rengøringen **regelmæssigt** smøres med syrefri olie eller et teflon- eller silikonebaseret middel.

OBS: Der er livsfare, hvis brugsanvisningen ikke overholdes!

OPLYSNINGER PÅ KARABINHAGERNE
Service mærke: EDELRID
Produktbetegnelse: Forbindelseselement iht. EN 362, type B, M, T, A eller Q, Karabinhage iht. EN 12275 Type Ⓑ, Ⓣ, Ⓗ, Ⓚ eller Ⓧ, maks. trækkraft i tværgående og langsgående retning (lukket og åbnet lukning) i kN

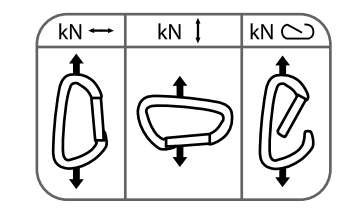

Modelbetegnelse: Produktnavn og artikelnummer
Serienummer med fremstillingsår: f.eks. JJ-Y XXXXXX
CE XXXX: Det institut, som overvåger personlige værnemidler
I-symbol: Advarsler og anvisninger skal læses og overholdes.

OPLYSNINGER PÅ BÅNDSLYNGEN
Producent: EDELRID
Produktbetegnelse: (Ekspres-)Slynge iht. EN 566
Det institut, som overvåger personlige værnemidler: CE 0123: TÜV SÜD Product Service GmbH, 80339 München, Germany, CE 1019: VVUÚ, a.s., Pikartská 1337/7, 716 07 Ostrava-Radvanice, Czech Republic
Maks. statisk trækkraft
Lot-nummeret og Fremstillingsår

Bemærkning:
Brugsanvisning: CE XXXX: Godkendt organ, som er ansvarlig for at foretage EF-typeafprøvning af produktet.

Vores produkter fremstilles med største omhyggelighed. Hvis der alligevel er grund til berettigede reklamationer, beder vi om oplysning af lot-nummeret.

Forbehold for tekniske ændringer.

PL

Karabinek wg normy EN 12275
Elementy łączące wg EN 362
Pętle (ekspresowe) wg normy EN 566 (przy zastosowaniu karabinków w zestawach ekspresowych)

OGÓLNE ZALECENIA DOTYCZĄCE STOSOWANIA I BEZPIECZEŃSTWA

Produkt ten stanowi część osobistego wyposażenia zabezpieczającego, do ochrony przed spadnięciem z wysokości i powinien być przyporządkowany jednej osobie.

Niniejsza instrukcja użytkowania zawiera ważne zalecenia, kartę kontrolną i zaświadczenie z przeprowadzenia kontroli. Przed użyciem tego produktu trzeba zrozumieć treść wszystkich dołączonych dokumentów.
Sprzedawca zobowiązany jest do udostępnienia tych dokumentów użytkownikowi w jego własnym języku. Dokumenty te muszą być przechowywane przez cały okres użytkowania przy wyposażeniu.

Zalecenia odnośnie użytkowania
Niniejsze zalecenia odnośnie użytkowania należy uważnie przeczytać i koniecznie przestrzegać. Produkt ten, który przeznaczony jest specjalnie do prac na wysokości i pod powierzchnią gruntu nie zwalnia od osobistego ponoszenia ryzyka przy użytkowaniu. Praca i uprawianie sportu na wysokości i poniżej poziomu gruntu są potencjalnie niebezpieczne. Skutkiem błędów i nieuwagi mogą być ciężkie obrażenia lub nawet śmierć. Prawidłowy dobór wyposażenia wymaga doświadczenia i musi zostać ustalony na podstawie analizy zagrożeń. Użytkowanie dozwolone jest tylko osobom przeszkolonym i doświadczonym lub pod kierownictwem i nadzorem. Użytkownik powinien zdawać sobie sprawę z tego, że nieodpowiedni stan fizycznym oraz/lub umysłowy może spowodować pogorszenie bezpieczeństwa podczas normalnego i awaryjnego użycia urządzenia. Producent nie ponosi odpowiedzialności w przypadku nadużycia oraz/lub nieprawidłowego użytkowania. Odpowiedzialność i ryzyko ponoszą we wszystkich przypadkach użytkownicy względnie osoby odpowiedzialne. Przy stosowaniu tego produktu zalecane jest dodatkowo przestrzeganie odpowiednich przepisów państwowych. Przed użyciem wyposażenia użytkownik musi sprawdzić, czy w przypadku odpadnięcia system osobistego wyposażenia zabezpieczającego zapewni niezwłoczny, niezawodny i skuteczny ratunek osobie podwieszonej. Produkty osobistego wyposażenia zabezpieczającego dopuszczone są wyłącznie do zabezpieczania osób.

Karabinki wg EN 12275, typy
B: Karabinek podstawowy do ogólnego zastosowania, z zamknięciem śrubowym lub automatycznym zamknięcia,
H: Karabinek HMS, specjalny kształt do stosowania przy asekuracji półwyblinką (HMS),
K: Karabinek do autoasekuracji na drogach wspinaczkowych typu via ferrata (żelazna perć), specjalne zastosowanie w zestawach wspinaczkowych,
D/T: Karabinek z urządzeniem pozycjonującym do pętli z taśmy parcianej lub lin,
X: Karabinek owalny, specjalny kształt, nie daje pełnego zabezpieczenia w przypadku obciążenia przy odpadnięciu,
Q: Ogniwo śrubowe, które przy całkowitym dokręceniu przewidziane jest do długotrwałych lub stałych połączeń.

Elementy łączące wg EN 362, klasy
B: Podstawowy element łączący do ogólnego zastosowania, z zamknięciem śrubowym lub automatycznym względnie bez zamknięcia,
M: Element wielopołączeniowy, który może być obciążany w osi głównej i bocznej,
T: Końcowy element łączący do stosowania w systemach,
A: Podwieszany element łączący do stosowania w specjalnych zakotwieniach, np. rury,
Q: Śrubowy element łączący, który przy całkowitym dokręceniu przewidziany jest do długotrwałych lub stałych połączeń.

Karabinki wg EN 12275, elementy łączące wg EN 362
Typ względnie klasa przyporządkowania, materiał i szerokość otwarcia zamknięcia (a) podano w tabeli.

Zasadniczo elementy łączące należy obciążać tylko w ich pozycji roboczej a nie na zatrzasku. Przy każdym użyciu zatrzask musi się samoczynnie zamknąć i ewentualnie zablokować. Należy sprawdzać to przed każdym użyciem. Wolno stosować elementy łączące tylko z zamkniętym i zablokowanym zatrzaskiem (przy zabezpieczeniu z zamknięciem śrubowym należy je zawsze całkowicie dokręcać, uwaga – nie przekręcić!). Elementów łączących z ręcznym zamknięciem („zamknięcie śrubowe“) nie należy stosować, jeśli konieczne jest częste zawieszanie i odwieszanie. Śrubowe elementy łączące klasy Q muszą być całkowicie zakręcone (gwint nie może być widoczny), tylko w ten sposób zapewnione jest bezpieczne funkcjonowanie. Nacisk z zewnątrz na karabinek / element łączący bardzo zmniejsza wytrzymałość. Może on spowodować również złamanie tulei blokującej lub otwarcie zatrzasku. Przy otwartym zatrzasku bardzo zmniejszona jest również wytrzymałość. Należy zwracać uwagę również na to, że przy zastosowaniu szerokich taśm pasowych może się zmniejszyć wytrzymałość karabinka / elementu łączącego. Przy zastosowaniu elementu łączącego w systemie zawieszenia należy zawsze zwracać uwagę na długość elementu łączącego, ponieważ długość ta zmienia długość systemu i tym samym może wpływać na długość odcinka spadania.

Wiele jest nieprawidłowych sposobów stosowania karabinków względnie elementów łączących. Niektóre z nich przedstawiono na poniższych szkicach.

OGÓLNE ZALECENIA ODNOŚNIE WYBORU PUNKTU PODWIESZANIA, BEZPIECZEŃSTWA, OKRESU UŻYTKOWANIA, PRZECHOWYWANIA, KONSERWACJI I OZNACZANIA

Punkt podwieszania
W celu uniknięcia dużych obciążeń i spadania wahadłowego w przypadku odpadnięcia, zabezpieczające punkty podwieszenia muszą zawsze znajdować się możliwie pionowo nad osobą zabezpieczaną. Środki łączące od punktu podwieszenia do osoby zabezpieczanej należy zawsze utrzymywać w stanie możliwie największego naprężenia. Należy unikać zwisania liny! Punkt podwieszania musi być utworzony w taki sposób, aby przy przymocowaniu osobistego wyposażenia zabezpieczającego nie mogły wystąpić żadne wpływy zmniejszające wytrzymałość i aby podczas użytkowania punkt ten nie został uszkodzony. Ostre krawędzie, naroża i szczeliny mogą bardzo ograniczyć wytrzymałość. W razie potrzeby miejsca te trzeba przysłonić odpowiednimi środkami pomocniczymi. Punkt podwieszenia i zakotwienia muszą wytrzymać obciążenia występujące w najniekorzystniejszym przypadku. Również w przypadku przewidzianego w normie EN 363 (systemy przechwytujące) użycia amortyzatorów upadku (wg EN 355) punkty podwieszenia należy projektować dla sił przechwytujących wynoszących co najmniej 10 kN, patrz również EN 795.

Zalecenia bezpieczeństwa
Przy połączeniu tego produktu z innymi elementami składowymi zachodzi niebezpieczeństwo wzajemnego pogarszania bezpieczeństwa użytkowania. Jeśli produkt ten używany jest w połączeniu z innymi elementami składowymi systemu ratunkowego / przechwytującego, przed zastosowaniem użytkownik musi uzyskać informacje odnośnie zaleceń, wskazówek i instrukcji o dołączonych do tych elementów składowych i przestrzegać ich. Zasadniczo dopuszczalne jest stosowanie wyłącznie w połączeniu z posiadającymi oznaczenie CE elementami składowymi osobistego wyposażenia zabezpieczającego przed upadkiem z wysokości.

Zmiana lub usunięcie oryginalnych elementów składowych tego produktu może spowodować pogorszenie właściwości zabezpieczających. Wyposażenie nie powinno być zmieniane ani dopasowywane do mocowania elementów dodatkowych w żaden sposób, który nie jest zalecany przez producenta na piśmie.

Przed użyciem i po użyciu produkt należy sprawdzać pod względem ewentualnych uszkodzeń, oraz stanu umożliwiającego użytkowanie i prawidłowe funkcjonowanie produktu. Produkt należy natychmiast usunąć, jeśli występują najmniejsze wątpliwości odnośnie bezpieczeństwa jego użytkowania.

UWAGA! Produktów nie wolno wystawiać na oddziaływanie czynników szkodliwych. Dotyczy to kontaktu z substancjami żrącymi i korodującymi (np.: kwasy, zasady, woda lutownicza, oleje, środki czyszczące), jak również ekstremalne temperatury i iskrzenie.
Również ostre krawędzie, wilgoć, a zwłaszcza oblodzenie mogą bardzo zmniejszać wytrzymałość produktów tekstylnych!

Klimat użytkowania
Temperatura użytkowania ciągłego produktu (w stanie suchym) obejmuje zakres od ok. –30°C do +60°C.

Okres użytkowania i wymiana
Zasadniczo okres użytkowania produktu zależy od rodzaju i częstości użytkowania, jak również od wpływów zewnętrznych.
Produkty wytwarzane z włókien chemicznych (poliamid, poliester, dyneema®, aramid) również bez używania podlegają pewnemu starzeniu, które zależy w szczególności od natężenia promieniowania ultrafioletowego, jak również od wpływów klimatycznych środowiska.

Maksymalny okres użytkowania przy optymalnych warunkach przechowywania (patrz punkt Przechowywanie) oraz **bez użytkowania**: Pętle (ekspresy): 12 lat, karabinek i elementy łączące: bez ograniczeń.

Użytkowanie okazjonalne
Przy okazjonalnym, prawidłowym użytkowaniu bez widocznego zużycia i przy optymalnych warunkach przechowywania: 10 lat

Częste lub ekstremalne używanie, obciążenie przy odpadnięciu (współczynnik odpadnięcia >1) Po wystąpieniu obciążenia przy odpadnięciu lub przy uszkodzeniach produkt osobistego wyposażenia zabezpieczającego należy natychmiast wyłączyć z użytkowania i przekazać rzeczoznawcy lub producentowi dla sprawdzenia z pisemnym potwierdzeniem przeprowadzenia tej kontroli oraz/lub ewentualnej naprawy.
Zasadniczo produkty związane z osobistym wyposażeniem zabezpieczającym muszą być wymieniane, jeśli np. w przypadku produktów z pasami parcianymi krawędzie pasów są uszkodzone lub z pasa parcianego powyciągane są nitki, widoczne są uszkodzenia / oznaki zużycia szwów, występował kontakt z chemikaliami lub duże obciążenie przy odpadnięciu (współczynnik odpadnięcia >1).
W ekstremalnych warunkach stosowania przy dużej ilości zanieczyszczeń (piasek, pył) i ścieraniu mechanicznym (m. in. również szorstka, ostra skała) rezerwy bezpieczeństwa pasa lub pętli parcianej mogą ulec tak dużemu zmniejszeniu już po kilku tygodniach używania, że taśmę względnie pętlę trzeba wymienić.

Sprawdzenie
Produkt musi być kontrolowany w razie potrzeby, jednakże co najmniej raz w roku przez producenta, rzeczoznawcę lub upoważnione stanowisko kontrolne oraz konserwowany w zależności od potrzeby.
Przy tym należy między innymi sprawdzać czytelność oznaczenia produktu.
Po przekroczeniu wyżej wymienionego okresu użytkowania wynoszącego 10 lat produkt osobistego wyposażenia zabezpieczającego musi zostać wyłączony z dalszego użytkowania.

Naprawy mogą być wykonywane wyłącznie przez producenta lub przez upoważnione przez niego stanowisko.

PRZECHOWYWANIE, TRANSPORT I KONSERWACJA

Przechowywanie
Temperatura przechowywania w długim okresie czasu ok. –10°C do +30°C, w warunkach suchych i zabezpieczonych przed światłem dziennym . Brak kontaktu z chemikaliami (Uwaga: kwas akumulatorowy!) lub substancjami korozyjnymi. Przechowywać bez mechanicznego obciążenia zgniatającego, ściskającego lub pociągowego.

Transport
Produkt należy chronić przed bezpośrednim promieniowaniem słonecznym, chemikaliami, zanieczyszczeniami i uszkodzeniami mechanicznymi. W tym celu należy stosować worek ochronny lub specjalne opakowanie magazynowe i transportowe.

Czyszczenie
Zanieczyszczone produkty należy czyścić w ciepłej wodzie (w razie potrzeby obojętnym mydłem). Dobrze wypłukać. Suszyć w temperaturze pokojowej, w żadnym wypadku w suszarkach, ani w pobliżu grzejników!
W razie potrzeby można stosować dostępne w handlu środki dezynfekcyjne, które nie zawierają halogenu.
Po czyszczeniu przeguby elementów metalowych należy **regularnie** smarować olejem bezkwasowym lub środkiem na bazie teflonu lub silikonu.

Uwaga: W przypadku nieprzestrzegania niniejszej instrukcji użytkowania zachodzi niebezpieczeństwo utraty życia!

OZNACZENIA NA KARABINKACH
Znaku usługowego: EDELRID
Oznaczenie produktu: Element łączący wg EN 362, typ B, M, T, A lub Q, Karabinek wg normy EN 12275: Typ Ⓑ, Ⓣ, Ⓗ, Ⓚ lub Ⓧ, wytrzymałość ww kierunku poprzecznym względnie wzdłużnym (zamknięcie zamknięte względnie otwarte) w kN

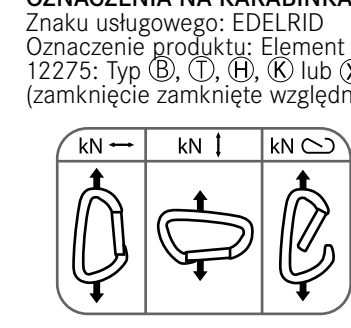

Oznaczenie modelu: Nazwa produktu lub numer artykułu
Numer seryjny z rokiem produkcji: Np. RR-Y XXXXXX
CE XXXX: Stanowisko kontrolujące produkcję osobistego wyposażenia zabezpieczającego
Symbol i: Ostrzeżenia i instrukcje należy przeczytać i przestrzegać

Oznaczenia na pętli parcianej
Producent: EDELRID
Oznaczenie produktu: Pętla (ekspres) wg normy EN 566
Stanowisko kontrolujące produkcję osobistego wyposażenia zabezpieczającego: CE 0123: TÜV SÜD Product Service GmbH, 80339 München, Germany, CE 1019: VVUÚ, a.s., Pikartská 1337/7, 716 07 Ostrava-Radvanice, Czech Republic
Wytrzymałość statyczna
Rok produkcji

Uwaga:
Instrukcja użytkowania: CE XXXX: Stanowisko, które jest właściwe do wystawiania homologacji konstrukcji produktu w ramach UE.

Produkty naszej firmy wytwarzane są z najwyższą starannością. Jeśli mimo to występuje powód do uzasadnionych reklamacji, prosimy o podanie numeru serii.

Zastrzega się wprowadzanie zmian technicznych.

SE

Karbin enligt EN 12275
Förbindningselement enligt EN 362
(Express-)slingor enligt EN 566 (vid användning av karbiner i Express-set)

ALLMÄNNA HÄNVISNINGAR FÖR ANVÄNDNING OCH SÄKERHET.

Denna produkt ingår i en personlig skyddsutrustning som skyddar mot fall från hög höjd (PSU) och är avsedd för en enskild person.

Denna bruksanvisning innehåller viktig information, ett kontrollkort och ett kontrollintyg. Innan produkten används måste man ha läst och förstått innehållet i samtliga dokument.
Återförsäljaren ska tillhandahålla denna information på användarlandets språk och den ska medfölja utrustningen under hela användningstiden.

Användaranvisning
Följande användaranvisning ska läsas igenom noggrannt och ovillkorligen beaktas. Denna specialtillverkade produkt för arbeten på hög höjd resp stora djup inte användaren sitt personliga ansvar för aktuella risker. Arbete och utövande av sport på höga höjder resp stora djup utgör potentiella faror. Fel hantering och/eller oaktsamhet kan leda till svåra personskador, i värsta fall till döden. Valet av rätt utrustning kräver erfarenhet och ska ske genom en riskanalys. Användning av produ terna får bara ske av personer med motsvarande utbildning och erfarenhet eller under handledning och uppsikt. Användaren ska vara medveten om att olämplig fysisk och/eller psykisk hälsa kan utgöra säkerhetsrisker vid användningen, både i normala fall och i nödsituationer. Tillverkaren friskriver sig från allt ansvar vid situationer som uppkommer till följd av missbruk och/eller felanvändning av utrustningen. Riskgradet och ansvaret tillskrivs vid alla händelser användare respektive ansvariga. Vid användning av denna produkt rekommenderar vi dessutom att man följer gällande nationella föreskrifter. Innan utrustningen används måste användaren säkerställa att en omedelbar, säker och effektiv räddning av den uppfångade personen kan ske i PSU-systemet. PSU-produkterna är uteslutande tillåtna för säkring av personer.

Karbinerenligt EN 12275, typer
B: Baskarbin för allmänt bruk, med skruvlås eller automatiskt lås,
H: HMS-karbin, speciell form för användning av HMS-säkring,
K: Klättringskarbin för användning med klättringsset,
D/T: Karbin med positioneringsanordning för bandslingor eller rep,
X: Oval karbin, speciell form. Ger inget fullständigt skydd vid fallbelastning,
Q: Skruvled, som är avsedd för långvarig eller permanent förbindning när den skruvats fast.

Förbindningselement enligt EN 362, klasser
B: Basförbindningselement för allmän användning med skruvlås eller automatiskt lås,
M: Multiförbindningselement, som kan belastas i huvud- eller sidoaxeln,
T: Ändförbindningselement för användning i system,
A: Anslagsförbindningselement för användning vid speciella förankringar i exempelvis rör,
Q: Skruvförbindningselement, som är avsett för långvarig eller permanent förbindning när den skruvats fast fullständigt.

Karbiner enligt EN 12275, förbindningselementenligt EN 362
Typ, tillhörighetsklass, material och öppningsvidd (a) framgår av tabellen.

Förbindningselementet får endast belastas i kroppens arbetsläge och inte över grinden. Grinden måste alltid stängas/låsas automatiskt. Detta ska kontrolleras före varje användning. Förbindningselementet får endast användas med stängd och låst grind (vid skruvlås måste låset skruvas åt fullständigt. OBS! Skruva inte åt för mycket!).
Förbindningselement med manuellt lås („skruvlås“) ska inte användas om man behöver haka i och ur ofta.
Skruvförbindningselement av klass Q måste vara fullständigt åtskruvad (gängan får inte synas), endast därigenom kan säker funktion garanteras.
Tryck på karbinen/förbindningselementet utifrån minskar hållfastheten kraftigt, dessutom kan låset gå sönder eller grinden öppnas. När grinden är öppen minskas den maximala dragkraften avsevärt.
Man ska även tänka på att användning av breda bältesband kan reducera karbinens/förbindningsementets maximala dragkraft.
Vid användning av förbindningselementet i ett fångsystem ska man alltid beakta förbindningselementets längd, eftersom den förändrar systemets längd och därmed kan påverka fallsträckan.

Det finns många felaktiga sätt att använda karbiner resp förbindningselement på. Några exempel på detta visas på bilderna nedan.

ALLMÄNNA HÄNVISNINGAR FÖR VAL AV FÄSTPUNKT SAMT SÄKERHET, LIVSLÄNGD, LAGRING, UNDERHÅLL OCH ID-MÄRKNING

Fästpunkt
För att undvika hög påfrestning och pendling vid ett fall, måste fästpunkter för säkring alltid i möjligaste mån befinna sig lodrätt över den person som ska säkras. Förbindningslänken från fästpunkten till den säkrade personen bör i alla lägen hållas så spänd som möjligt. Slapphet i repet måste undvikas! Fästpunkten måste utformas på ett sådant sätt att det vid fixeringen av PSU inte uppkommer några förslitningsskador och PSU inte skadas vid användningen. Vassa kanter, grader och klämskador kan kraftigt försämra hållfastheten och ska om så behövs maskeras med lämpliga hjälpmedel. Fästpunkten och förankringen måste i möjligaste mån kunna stå emot förväntade belastningar i de mest kritiska fallen. Även vid användning av falldämpare (enligt EN 355) enligt föreskrift (EN 363 fångsystem) ska anslagspunkterna för fångkraften uppgå till minst 10kN. Se även EN 795.

Säkerhetsanvisningar
Om denna produkt kombineras med andra komponenter finns risk för att en ömsesidig försämring av användarsäkerheten uppstår. Om produkten används i kombination med andra komponenter i ett räddnings/uppfångningssystem, måste användaren före användning läsa och följa bifogade rekommendationer, anvisningar och instruktioner för dessa. Användning får endast ske i kombination med CE-märkta komponenter för personlig skyddsutrustning (PSU) som skydd mot fall från höga höjder.

Om produktens originaldelar förändras eller byts ut kan säkerhetsegenskaperna försämras. Utrustningen får på intet sätt förändras eller anpassas för fastsättning av andra tillbehör, såvida inte tillverkaren skriftligen ger anvisning om detta.

Före och efter användning måste produkten undersökas angående uppkomna skador, och användningsskick och funktionsduglighet måste säkerställas. Produkten ska omedelbart avlägsnas om minsta tvivel råder angående säkerheten.

OBS! Produkterna får inte utsättas för skadlig påverkan utifrån. Hit hör kontakt med frätande och i övrigt aggressivt påverkande ämnen, som t ex syror, lösningsmedel, lödsyra, oljor, rengöringsmedel. Produkterna får inte heller utsättas för extrema temperaturförändringar eller gnistbildning. Även skarpa kanter, fukt och isbildning kan bidra till att hållfastheten i de textila produkterna försämras avsevärt.

Användningstemperatur
Produktens användningstemperatur (i torrt tillstånd) ligger mellan ca –30°C och +60°C.

Livslängd och byte
Produktens livslängd beror i huvudsak på användningsområde, användningsfrekvens och yttre påverkan.
Produkter som framställts av konstfibrer t ex (polyamid, polyester, dyneema®, aramid) åldras även om de inte används regelbundet. Detta beror främst på inverkan av UV-strålning samt klimatpåverkan.

Maximal livslängd vid optimala lagringsförhållanden (se avsnittet Lagring) och **då produkten inte används**: (Express-) slingor: 12 år, karbiner och förbindningselement: obegränsad.

Vid tillfällig användning
Vid tillfällig fackmässig användning utan identifierbar förslitning och under optimala lagringsförhållanden: 10 år

Frekvent eller extrem användning, fallbelastning (fallfaktor >1)
Efter en fallbelastning eller vid skador på materialet ska PSU-produkten omedelbart tas ur bruk och överlämnas till en sakkunnig person eller till tillverkaren för kontroll följd av ett skriftligt intyg samt för eventuell reparation.
Som regel måste PSU-produkter bytas ut om produkter med bältesband uppvisar skador i bältesbandkanterna eller om trådar har lossnat/dragits ur bältesbandet, om skador/nötningsställen syns på sömmarna, eller om materialet har varit i kontakt med kemikalier resp utsatts för extrem fallbelastning.(fallfaktor >1)
Vid extrema användningsförhållanden med mycket smuts (sand, damm) och mekanisk friktion (t ex skarpa klippkanter) kan säkerhetsreserverna hos bandslingan redan efter några få användarveckor vara så nedsatta att bandslingan måste bytas.

Kontroll
Produkten måste vid behov, dock minst en gång per år, kontrolleras av tillverkaren, en sakkunnig person eller ett auktoriserat företag och underhållas om så behövs.
Vid det tillfället ska även läsbarheten för produktens ID-märkning kontrolleras.
När den föreskrivna livslängden på 10 år har överskridits måste PSU-produkten tas ur bruk.

Reparationer får bara utföras av tillverkaren eller hos ett av tillverkaren auktoriserat företag.

FÖRVARING, TRANSPORT OCH UNDERHÅLL

Lagring
Konstant lagringstemperatur ca –10°C till +30°C, torrt och skyddat mot dagsljus.. Ingen kontakt med kemikalier (OBS! batterisyra!) eller korrosiva substanser. Lagras utan mekanisk kläm-, tryck- eller dragbelastning.

Transport
Produkten ska skyddas från direkt solljus, kemikalier, nedsmutsning och mekaniska skador. För detta ändamål bör man använda en skyddspåse eller speciella lagrings -och transportbehållare.

Rengöring
Rengör nedsmutsade produkter i ljummet vatten (vid behov med mild tvål). Skölj omsorgsfullt. Torka produkten i rumstemperatur. Torktumlare resp element får absolut inte användas!
Vid behov kan vanliga desinfektionsmedel utan halogen användas.
Metalldelarnas leder ska efter rengöring **regelbundet** smörjas in med syrafri olja resp ett medel med teflon eller silikonbas.

OBS! Om bruksanvisningen inte beaktas medför detta livsfara!

MÄRKNING PÅ KARBINERNA
Servicemärke: EDELRID
Produktbeteckning: Förbindningselement enligt EN 362: Typ B, M, T, A eller Q, Karbiner enligt EN 12275: Typ Ⓑ, Ⓣ, Ⓗ, Ⓚ eller Ⓧ, maximal dragkraft i tvär- resp längdriktningen (stängt och öppet lås) i kN

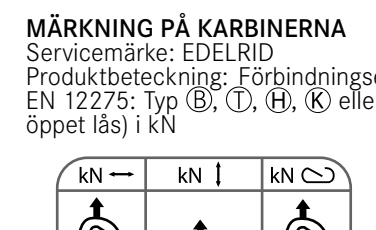

Modellbeteckning: Produktnamn eller artikelnummer
Serienummer med tillverkningsår: exempelvis ÅÅ-Y XXXXXX
CE XXXX: Enhet för övervakning av PSU-produktion
I-symbol: varningstexterna och bruksanvisningarna måste läsas och beaktas!

MÄRKNING PÅ BANDSLINGORNA
Tillverkare: EDELRID
Produktbeteckning: (Express-)slinga enligt EN 566
Enhet för övervakning av PSU-produktion: CE 0123: TÜV SÜD Product Service GmbH, 80339 München, Germany, CE 1019: VVUÚ, a.s., Pikartská 1337/7, 716 07 Ostrava-Radvanice, Czech Republic
Statisk maximal dragkraft
Serienummer

Anmärkning:
Bruksanvisning: CE XXXX: Anmält organ som ansvarar för utfärdande av EG-mönsterprov för produkten.

Våra produkter tillverkas med största noggrannhet. Skulle det ändå finnas anledning till klagomål, ber vi om uppgift om serienumret.

Med förbehåll för tekniska ändringar.

CZ

Karabiny podle EN 12275
Spojovací prvky podle EN 362
(Expresní) smyčky podle EN 566 (při použití karabin v expresních sadách)

VŠEOBECNÉ POKYNY K POUŽÍVÁNÍ A BEZPEČNOSTI

Tento výrobek je součástí osobní ochranné výbavy chránící před pádem z výšky (OOV) a měl by se přidělit jedné osobě.

Tento návod k použití obsahuje důležité pokyny, kontrolní kartu a potvrzení o přezkoušení. Před použitím tohoto výrobku je nezbytné porozumět obsahu těchto dokumentů.
Tyto podklady musí prodávající poskytnout uživateli v jazyce země určení a musí se po celou dobu používání uchovávat u výbavy.

Pokyny k používání
Následující pokyny k používání si důkladně pročtěte a bezpodmínečně je dodržujte. Tento výrobek je vyrobený speciálně pro práci ve výškách a hloubkách nezbavuje uživatele osobního rizika, které nese při používání. Práce a sport ve výškách a hloubkách jsou potenciálně nebezpečné. Chyby a nedbalost mohou mít za následek těžká zranění nebo dokonce smrt. Správná volba výbavy vyžaduje zkušenost a musí se určit na základě analýzy nebezpečí. Používání je povoleno jen vyškoleným a zkušeným osobám nebo osobám, které jsou instruovány a pod dohledem. Uživatel by si měl být vědom toho, že při nevhodném tělesném nebo duševním rozpoložení může dojít k ohrožení bezpečnosti v normálním i nouzovém případě. V případě zneužití nebo nesprávného použití se výrobce zříká veškeré odpovědnosti. Odpovědnost a riziko nesou ve všech případech uživatelé nebo odpovědné osoby. Pro používání výrobku doporučujeme navíc dodržovat odpovídající národní pravidla. Před použitím výbavy musí uživatel zajistit, aby v případě pádu do systému OOV mohlo dojít k neprodlené, bezpečné a efektivní záchraně zachycované osoby. Výrobky OOV se smí používat výhradně k zajištění osob.

Karabiny podle EN 12275, typy
B: Základní karabiny pro všeobecné použití, se šroubovacím, příp. automatickým uzávěrem
H: Karabiny HMS, speciální tvar pro použití se zajištěním HMS,
K: Karabiny pro zajištěné cesty pro speciální použití se sadami pro zajištěné cesty,
D/T: Karabiny s polohovacím prvkem pro popruhové smyčky nebo lana,
X: Oválné karabiny, speciální tvar, neposkytují úplnou ochranu v případě zatížení při pádu,
Q: Šroubovací člen, který je po úplném sešroubování vhodný pro dlouhodobá nebo trvalá spojení.

Spojovací prvky podle EN 362, třídy
B: Základní spojovací prvek pro všeobecné použití, se šroubovacím nebo automatickým zámkem,
M: Spojovací multiprvek, který lze zatěžovat v hlavní i vedlejší ose,
T: Koncový spojovací prvek pro použití v systémech,
A: Upevňovací spojovací prvek pro použití u speciálních ukotvení jako např. trubek,
Q: Šroubovací spojovací prvek, který je po úplném sešroubování vhodný pro dlouhodobá nebo trvalá spojení.

Karabiny podle EN 12275, spojovací prvky podle EN 362
Typ nebo třída, materiál a světlost zámku (a) jsou uvedeny v tabulce.

Spojovací prvky se musí zatěžovat zásadně jen v jejich pracovní poloze a nikdy ne přes západku. Západka se musí při každém použití samočinně zavřít a příp. zajistit, zkontrolujte funkci před každým použitím. Spojovací prvky se smí používat jen se zavřenou a zajištěnou západkou (U pojistky se šroubovacím zámkem se pojistka musí úplně zašroubovat, pozor – nepřešroubovat!).
Spojovací prvky s manuálním zámkem („šroubovací zámek“) by se neměly používat, když je nutné časté zavěšování a vyvěšování.
Šroubovací spojovací prvky třídy Q se musí kompletně zašroubovat (závit nesmí být vidět), jen tak je zajištěna spolehlivá funkce.
Tlak působící na karabiny zvnějšku výrazně snižuje pevnost, může také dojít k prasknutí zajišťovací objímky nebo otevření západky. Maximální zatížení v tahu je při otevřené západce silně sníženo.
Dbejte rovněž na to, že použití širokých pásů může snížit maximální zatížení v tahu karabiny / spojovacího prvku.
Při použití spojovacího prvku v záchytném systému zohledněte vždy délku spojovacího prvku, protože ta ovlivní délku systému a tím pádem dráhu pádu.

Existují různé možnosti chybného použití karabin, příp. spojovacích prvků, některé z nich jsou pro názornost nakresleny na následujících skicách.

VŠEOBECNÉ POKYNY K VÝBĚRU VÁZACÍHO BODU, BEZPEČNOSTI, ŽIVOTNOSTI, SKLADOVÁNÍ, OŠETŘOVÁNÍ A ZNAČENÍ

Vázací bod
Aby se vyloučila vysoká zatížení a kyvadlový pohyb při pádu, musí se vázací body k zajištění umisťovat vždy pokud možno svisle nad zajišťovanou osobou. Spojovací prostředek od vázacího bodu k zajišťované osobě se musí udržovat vždy co nejnapnutější. Musí se vyloučit vytváření volného lana! Vázací bod se musí uzpůsobit tak, aby při fixování OOV nemohly vzniknou vlivy omezující pevnost a aby se OOV během používání nepoškodila. Ostré hrany, ostřiny a zmáčknutí mohou výrazně snížit pevnost, v případě nutnosti se musí zakrýt vhodným pomocným prostředkem. Vázací bod a ukotvení musí odolat zatížení očekávaným v nejnepříznivějším případě. Také u tlumičů pádů (podle EN 355), které jsou předepsány podle EN 363 (Záchytné systémy) se musí vázací body dimenzovat pro záchytné síly min. 10 kN, viz také EN 795.

Bezpečnostní pokyny
Při kombinaci tohoto výrobku s jinými součástmi hrozí nebezpečí vzájemného ovlivňování bezpečnosti při používání. Používá-li se tento výrobek ve spojení s jinými součástmi záchranného / záchytného systému, musí se uživatel před použitím informovat o přiložených doporučeních, pokynech a návodech těchto součástí a dodržovat je. Použití je přípustné zásadně jen ve spojení se součástmi osobní ochranné výbavy (OOV) označenými značkou CE pro ochranu před pádem z výšky.

Při změně nebo odstranění originálních součástí výrobku může dojít k omezení bezpečnostních vlastností. Výbava by se neměla žádným způsobem, který není písemně doporučen výrobcem, upravovat nebo přizpůsobovat pro upevnění přídavných dílů.

Před použitím a po něm zkontrolujte, zda výrobek není poškozen, musí být zajištěn stav použitelnosti a správná funkce výrobku. Výrobek se musí ihned vyřadit, když existuje i nejmenší pochybnost o jeho bezpečnosti.

Pozor! Výrobky se nesmí vystavovat škodlivým vlivům. K nim patří kontakt s leptavými nebo agresivními látkami (např.: kyseliny, louhy, pájecí voda, oleje, čisticí prostředky), jakož i extrémní teploty a vystavení odlétajícím jiskrám.
Rovněž ostré hrany, vlhkost a zejména námraza mohou výrazně omezit pevnost textilních výrobků!

Klima při používání
Teplota pro trvalé používání výrobku (v suchém stavu) leží v rozsahu cca –30°C až +60°C.

Životnost a výměna
Životnost výrobku je ve značné míře ovlivněna druhem a četností použití a vnějšími vlivy.
Výrobky vyrobené z chemických vláken (polyamid, polyester, dyneema®, aramid) podléhají i bez používání určitému stárnutí, které je závislé zejména na intenzitě ultrafialového záření a klimatických okolních vlivech.

Maximální životnost při optimálních skladovacích podmínkách (viz bod skladování) a **bez používání**: (Expresní) smyčky: 12 let, karabiny a spojovací prvky: neomezeně.

Příležitostné používání
Při příležitostném, správném používání bez znatelného opotřebení a optimálních skladovacích podmínkách: 10 let

Časté nebo extrémní použití, zatížení při pádu (pádový faktor >1)
Po zatížení pádem nebo poškození se výrobek OOV musí ihned vyřadit z používání a předat ke kontrole a/nebo k opravě odborníkovi nebo výrobci s písemným potvrzením této kontroly.
Zásadně se musí výrobky OOV vyměnit, když např. u výrobků s popruhy jsou hrany popruhů poškozeny nebo jsou z popruhu vytažena vlákna, je patrné poškození / odření švů, došlo ke kontaktu s chemikáliemi nebo tvrdému zatížení pádem (pádový faktor >1)
Při extrémních podmínkách použití s velkým množstvím nečistot (písek, prach) a mechanickým oděrem (m.j. také drsná, ostrá skála) mohou být bezpečnostní rezervy popruhové smyčky již po několika týdnech používání sníženy do té míry, že se popruhová smyčka musí vyměnit.

Kontrola
Výrobek musí být podle potřeby, nejméně však jednou ročně, zkontrolován výrobcem, odborníkem nebo licencovanou zkušebnou, a v případě potřeby se musí provést jeho údržba.
Přitom se musí zkontrolovat také čitelnost označení výrobku.
Po překročení výše uvedeného období použitelnosti 10 let se výrobek OOV musí vyřadit z dalšího používání.

Opravy smí provádět jen výrobce nebo jím autorizovaná opravna.

SKLADOVÁNÍ, PŘEPRAVA A OŠETŘOVÁNÍ

Skladování
Teplota dlouhodobého skladování cca –10°C až +30°C, v suchu a chráněno před denním světlem. Žádný kontakt s chemikáliemi (pozor: akumulátorová kyselina!) nebo látkami způsobujícími korozi. Skladovat bez mechanického namáhání stlačením nebo zatížením v tahu.

Přeprava
Výrobek se musí chránit před přímým slunečním zářením, chemikáliemi, nečistotami a mechanickým poškozením. K přepravě by se měl používat ochranný sáček nebo speciální skladovací a přepravní obaly.

Čištění
Znečištěné výrobky očistěte ve vlažné vodě (v případě potřeby neutrálním mycím prostředkem). Dobře opláchněte. Sušte při pokojové teplotě, nikdy ne v sušičkách na prádlo nebo v blízkosti otopných těles!
V případě potřeby použijte běžně prodávané desinfekční prostředky neobsahující halogeny.
Klouby kovových dílů se musí pravidelně po očištění promazat olejem bez obsahu kyselin nebo prostředkem na teflonové nebo silikonové bázi.

Pozor: Při nedodržení tohoto návodu k použití hrozí nebezpečí ohrožení života!

Značení na karabinách
Ochranné známky pro služby: EDELRID
Označení výrobku: Spojovací prvky podle EN 362, typ B, M, T, A nebo Q, Karabiny podle EN 12275: Typ Ⓑ, Ⓣ, Ⓗ, Ⓚ nebo Ⓧ, maximální síla tahu v příčném nebo podélném směru (zavřený a otevřený zámek) v kN

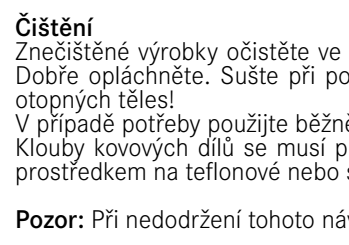

Modelové označení: Název výrobku nebo číslo zboží
Sériové číslo s rokem výroby: Např. RR-Y XXXXXX
CE XXX: Zkušebna provádějící dozor nad výrobou OOV
I-Symbol: čtěte a dodržujte varování a návody

ZNAČENÍ NA POPRUHOVÉ SMYČCE
Výrobce: EDELRID
Označení výrobku: (Expresní) smyčka podle EN 566
Zkušebna provádějící dozor nad výrobou OOV: CE 0123: TÜV SÜD Product Service GmbH, 80339 München, Germany, CE 1019: VVUÚ, a.s., Pikartská 1337/7, 716 07 Ostrava-Radvanice, Czech Republic
Statická maximální síla v tahu
Čísla šarže a rok výroby, příp. se sériovým číslem

Poznámka:
Návod k použití: CE XXXX: Notifikované místo, které odpovídá za vystavení homologace ES konstrukčního vzorku výrobku.

Naše výrobky se vyrábějí s velkou pečlivostí. Pokud se přesto najde důvod k oprávněné reklamaci, prosíme o uvedení čísla šarže.

Technické změny vyhrazeny.

RO

Carabinieră conform NE 12275
Elemente de legăturăconform NE 362
Bucle (Express), conform NE 566 (la utilizarea de carabiniere în seturi Express)

INDICAȚII GENERALE CU PRIVIRE LA UTILIZARE ŞI SIGURANȚĂ

Acest produs este parte componentă a unui echipament de protecție individuală şi serveşte ca protecție împotriva căderilor de la înălțime (PSA) şi trebuie atribuit unei persoane.

Aceste instrucțiuni de utilizare conțin indicații importante, o fişă de control şi un certificat de control. Înainte de utilizarea acestui produs, trebuie să citiți şi să înțelegeți conținutul tuturor documentelor.
Documentația este pusă la dispoziție în limba țării de destinație de către dealer, iar aceasta se va păstra pe întreaga durată de utilizare împreună cu echipamentul.

Indicații cu privire la utilizare
Următoarele indicații de utilizare trebuie citite cu atenție şi respectate cu strictețe. Acest produs destinat special pentru lucrul la înălțime şi la adâncime, nu vă absolvă în timpul purtării lui de riscurile personale. Lucrul, precum şi sportul practicat la înălțime şi la adâncime sunt potențial periculoase. Greşelile şi neatenția pot avea ca urmare grave vătămări corporale sau chiar şi moartea. Alegerea corectă a echipamentului cere experiență şi se va stabili în urma unei analize a situațiilor periculoase; utilizarea echipamentului este permisă numai persoanelor instruite şi experimentate, sau sub îndrumare şi supraveghere. Utilizatorul trebuie să fie conştient de faptul că dacă nu prezintă o structură corporală şi /sau psihică adecvată, pot apare prejudicii în ceea ce priveşte siguranța, atât în situații normale, cât şi în cele de urgență. În caz de folosire abuzivă şi/sau utilizare greşită a produsului, producătorul nu îşi asumă niciun fel de responsabilitate. În toate cazurile, responsabilitatea şi riscul revine utilizatorilor, respectiv cadrelor responsabile. Recomandăm ca pentru utilizarea acestui produs, să se respecte în mod suplimentar regulile naționale corespunzătoare. Înainte de utilizarea echipamentului, utilizatorul trebuie să se asigure, că în cazul unei căderi, sistemul PSA poate asigura persoanei prinse în cădere o salvare imediată, sigură şi efectivă. Produsele PSA sunt admise în exclusivitate pentru asigurarea de persoane.

Carabinierăconform NE 12275, tipuri
B: Carabinieră de bază pentru utilizare generală, cu şi fără închidere cu şurub, resp. automată,
H: Carabinieră HMS, formă specială pentru utilizarea cu siguranța HMS,
K: Carabinieră pentru traseu de cățărat „Klettersteig“, pentru utilizarea specială cu setul pentru traseu de cățărat,
D/T: Carabinieră cu dispozitiv de poziționare pentru bucle din bandă sau corzi,
X: Carabinieră ovală, formă specială, nu conferă protecție totală, în cazul unei sarcini de cădere,
Q: Element înşurubabil, care după înşurubarea completă este prevăzut pentru o legătură de lungă durată sau permanentă.

Elemente de legăturăconform NE 362, clase
B: Element de legătură de bază pentru utilizare generală, cu închidere cu şurub, respectiv automată,
M: Element de legătură multiplu, care poate fi solicitat pe axa principală şi secundară,
T: Element de legătură final, pentru utilizarea în sistem,
A: Element de legătură de ancorare, pentru utilizarea la ancorări speciale, ca de exemplu țevi,
Q: Element de legătură înşurubabil, care după înşurubarea completă este prevăzut pentru o legătură de lungă durată sau permanentă.

Carabinierăconform NE 12275, elemente de legăturăconform NE 362
Tipul, respectiv clasa de apartenență, materialul şi lățimea de deschidere (a), se extrag din tabel.

În principiu, elementele de legătură trebuie solicitate numai în poziția lor de lucru şi nu prin clichetul de blocare. Clichetul de blocare trebuie să se închidă de la sine, la fiecare utilizare, iar în caz de necesitate, să se blocheze, acest lucru trebuie verificat înainte de fiecare utilizare. Elementele de legătură pot fi utilizate nunai cu clichetul de blocare închis şi blocat (În cazul siguranței de închidere prin înşurubare, aceasta se înşurubează întotdeauna complet, atenție - a nu se înşuruba peste limita admisibilă!).
Elementele de legătură cu închidere manuală („închidere prin înşurubare“) nu trebuie utilizate dacă este necesară o agățare şi o desfacere frecventă.
Elementele de legătură înşurubabile clasa Q trebuie să fie complet înşurubate (nu este permis ca filetul să fie vizibil), numai aşa se asigură o funcționare sigură.
Presiunea exterioară asupra carabinierei / elementului de legătură reduce puternic rezistența, de asemenea manşonul de blocare se poate sparge sau clichetul de blocare se poate desface. În cazul clichetului de blocare deschis, forța maximă de tracțiune este puternic redusă.
De asemenea, se va lua în considerare faptul că utilizarea hamurilor groase poate reduce forța maximă de tracțiune a carabinierei / elementului de legătură.
În cazul utilizării elementului de legătură într-un sistem de prindere în caz de cădere, se va urmări încontinuu lungimea elementului de legătură, deoarece acest lucru modifică lungimea sistemului, iar prin aceasta poate afecta lungimea de cădere.

Există diverse posibilități de a utiliza carabinierele, respectiv mijloacele de legătură, într-un mod greşit, unele dintre ele sunt reprezentate exemplar în schițele care urmează.

INDICAȚII GENERALE CU PRIVIRE LA ALEGEREA PUNCTULUI DE SUSPENDSRE, SIGURANȚĂ, DURATĂ DE VIAȚĂ, DEPOZITARE, ÎNTREȚINERE ŞI MARCAJE

Punctul de suspendare
Pentru a evita sarcinile mari şi căderile de pendulare în timpul unei căderi, pentru siguranță, punctele de suspendare trebuie dispuse întotdeauna pe cât posibil vertical, deasupra persoanei care se asigură. Mijlocul de legătură de la punctul de ancorare şi până la persoana care se asigură, trebuie ținut întotdeauna pe cât posibil de întins. Trebuie evitată formarea unei corzi moi! Punctul de suspendare trebuie astfel configurat, încât la fixarea PSA să nu poată să apară niciun fel de influențe care ar diminua rezistența acesteia şi ar putea să îl deterioreze în timpul utilizării. Muchiile ascuțite, bavurile şi strivirile, pot prejudicia rezistența, iar în caz de necesitate, acestea se acoperă cu mijloace auxiliare adecvate. Punctul de suspendare şi ancorarea trebuie să facă față şi în cazul cel mai defavorabil sarcinilor care sunt de aşteptat. Chiar şi la o utilizare prescrisă conform NE 363 (sisteme de prindere în caz de cădere) a amortizoarelor de cădere (conform NE 355), punctele de suspendare pentru forțele de prindere se configurează la cel puțin 10 kN, a se vedea şi NE 795.

Instrucțiuni de siguranță
La combinarea acestui produs cu alte componente, există pericolul de prejudiciere reciprocă, în ceea ce priveşte siguranța de utilizare. Dacă acest produs este utilizat în legătură cu alte componente ale unui sistem de salvare / prindere în caz de cădere, atunci înainte de folosire, utilizatorul trebuie să se informeze cu privire la recomandările, indicațiile şi instrucțiunile acestor componente, şi să le respecte În principiu, este permisă numai utilizarea în legătură cu componentele marcate CE ale echipamentelor de protecție individuală (PSA), pentru protecția împotriva căderilor de la înălțime.

Dacă componentele originale ale produsului sunt modificate sau îndepărtate, caracteristicile de siguranță ale produsului pot fi limitate prin aceasta. Dacă producătorul nu recomandă în scris, echipamentul nu ar trebui sub nicio formă modificat sau adaptat la componente suplimentare.

Înainte şi după întrebuințare, produsul trebuie verificat dacă nu prezintă deteriorări şi se verifică starea de funcționare, care să asigure funcționarea corectă a acestuia. Produsul se scoate imediat din uz, dacă din punct de vedere al siguranței există chiar şi cel mai mic dubiu.

Atenție! Este interzisă expunerea produsului la influențe dăunătoare. Prin aceasta, se înțelege contactul cu substanțe corozive şi agresive (de exemplu: acizi, leşie, decapant pentru lipit, uleiuri, agenți de curățare), cât şi temperaturi extreme şi scântei.
De asemenea, muchiile ascuțite, umezeala, dar în special gheața pot prejudicia foarte mult rezistența produselor textile!

Climatul de utilizare
Temperatura de utilizare permanentă a produsului (în stare uscată) este de cca. –30°C până la+60°C.

Durata de viață şi înlocuirea
Durata de viață a produsului depinde efectiv de modul şi de frecvența de utilizare, precum şi de influențele exterioare.
Produsele fabricate din fibre chimice (poliamidă, poliester, dyneema®, aramidă) sunt supuse unei anumite îmbătrâniri, chiar şi în absența utilizării, care depinde foarte mult de intensitatea radiației ultraviolete, cât şi de influențele climaterice ale mediului ambiant.

Durata de viață maximă, în condiții de depozitare optime (a se vedea punctul Depozitare) şi în **absența utilizării**: Bucle (Express) : 12 ani, carabiniere şi elemente de legătură: nelimitat.

Utilizarea ocazională
În cazul utilizării ocazionale, corecte, fără uzură vizibilă şi condiții de depozitare optime: 10 ani

Utilizare frecventă sau extremă, sarcină la cădere (factor de cădere >1)
După o solicitare de cădere sau în caz de deteriorări, produsul PSA nu se mai utilizează şi se supune verificării de către o persoană competentă sau unei verificări la producător, cu confirmarea scrisă a acestuia şi/sau în caz de necesitate se repară.
În principiu, produsele PSA trebuie înlocuite, dacă, de exemplu, la produsele cu hamuri, muchiile hamurilor sunt deteriorate sau sunt trase fire din hamuri, se pot observa deteriorări / fenomene de frecare la cusături, a avut loc un contact cu substanțe chimice sau o solicitare puternică de cădere (factor de cădere >1)
În condiții de utilizare extreme, cu multă murdărie (nisip, praf) şi frecări mecanice (printre altele şi de stâncă rugoasă şi ascuțită), rezervele de siguranță ale unei bucle de
bandă, chiar şi după puține săptămâni de utilizare, pot fi atât de diminuate, încât bucla de bandă trebuie schimbată.

Verificare
Funcție de cerințe, produsul trebuie verificat, iar în caz de necesitate întreținut, cel puțin anual de către producător, de o persoană competentă sau la un centru de verificare autorizat.
La aceasta, se verifică şi lizibilitatea caracteristicilor produsului.
După depăşirea unei perioade de utilizare, menționată mai sus de 10 ani, produsul PSA nu se va mai utiliza.

Reparațiile pot fi executate numai de către producător sau la un atelier autorizat în acest sens.

DEPOZITAREA, TRANSPORTUL ŞI ÎNTREȚINEREA

Depozitarea
Temperatura de depozitare permanentă cca. –10°C până la +30°C, într-un loc uscat şi ferit de lumina zilei. Fără contact cu substanțe chimice (Atenție: acid pentru baterii!) sau substanțe corozive. Se va depozita fără încărcări de strivire, presiune sau de întindere.

Transportul
Produsul se va feri de razele solare directe, de substanțe chimice, murdărire şi de deteriorări mecanice. În acest scop, se va utiliza o pungă de protecție sau un recipient special pentru depozitare şi transport.

Curățarea
Produsele murdare se curăță cu apă călduță (în caz de necesitate, se va utiliza un săpun neutru). Se clăteşte bine. Se usucă la temperatura camerei, niciodată în uscătorul de rufe sau în apropierea caloriferelor!
În caz de necesitate, se pot folosi agenți de dezinfectare din comerț, care nu conțin halogeni.
Articulațiile componentelor mecanice se ung după curățare, cu **regularitate**, cu ulei care nu prezintă urme de acid sau cu o substanță pe bază de teflon sau silicon.

Atenție: În caz de nerespectare ale acestor instrucțiuni de utilizare, există pericol de moarte!

MARCAJELE DE PE CARABINIERE
Marca de serviciu: EDELRID
Denumire produs: Element de legătură, conform NE 362, tip B, M, T, A sau Q,arabinieră, conform NE 12275: Tip Ⓑ, Ⓣ, Ⓗ, Ⓚ sau Ⓧ, forțe de tracțiune maxime în direcție transversală, respectiv longitudinală (sistem de închidere închis şi deschis) în kN

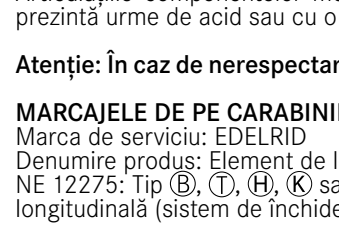

Denumire model: Nume produs sau nume articol
Număr de serie, cu anul de fabricație: de ex. JJ-Y XXXXXX
CE XXXX: Serviciul de monitorizare pentru producția PSA
Simbol-i: avertizările şi instrucțiunile trebuie citite şi respectate

MARCAJELE DE PE BUCLA DIN BANDĂ
Producător: EDELRID
Denumire produs: Buclă (Express), conform NE 566
Serviciul de monitorizare pentru producția PSA: CE 0123: TÜV SÜD Product Service GmbH, 80339 München, Germany, CE 1019: VVUÚ, a.s., Pikartská 1337/7, 716 07 Ostrava-Radvanice, Czech Republic
Forța statică maximă de tracțiune
Anul de fabricație

Observație:
Instrucțiuni de utilizare: CE XXXX: Serviciul notificat, care este competent pentru eliberarea verificării prototipului CE al produsului.

Produsele noastre se fabrică cu cea mai mare atenție. În cazul în care, totuşi, ar exista motive întemeiate de reclamație, vă rugăm să ne comunicați numărul lotului.

Ne rezervăm dreptul la modificări tehnice

FI

EN 12275 mukaiset sulkurenkaat
EN 362 mukaiset liitososat
En 566 mukaiset (pika-)hihnalenkit (käytettäessä pikasarjojen sulkurenkaita)

KÄYTTÖÖN JA TURVALLISUUTEEN LIITTYVÄT YLEISOHJEET

Tämä tuote kuuluu osana korkeilta paikoilta putoamisen varalta käytettäviin henkilökohtaisiin suojavarusteisiin (turvavaljaat) ja se tulee kohdentaa yhdelle henkilölle.

Nämä käyttöohjeet sisältävät tärkeitä ohjeita, valvontakortin ja tarkastustodistuksen. Ennen tämän tuotteen käyttöönottoa kaikki asiakirjat tulee lukea läpi niin, että niiden sisältö ymmärretään täysin.
Jälleenmyyjän tulee antaa nämä asiakirjat asianomaisen käyttömaan kielisenä versiona asiakkaalle ja ne täytyy säilyttää varustuksen koko käyttöiän ajan.

Käyttöön liittyvät neuvot
Seuraavat käyttöön liittyvät neuvot tulee lukea huolellisesti läpi ja niitä tulee ehdottomasti noudattaa. Tämä erityisesti korkeilla ja syvillä paikoilla tehtäviin töihin valmistettu tuote ei vapauta käytön yhteydessä henkilökohtaisesti kannettavasta riskistä. Työskentely ja urheilu korkeilla ja syvillä paikoilla sisältävät vaarapotentiaalin. Virheet ja huolimattomuus voivat aiheuttaa vakavia vammoja tai jopa kuoleman. Oikean varustuksen valinta vaatii kokemusta ja on määritettävä vaara-analyysillä, käyttö on sallittua vain koulutetuille ja kokeneille henkilöille tai koulutettavan valvonnan alaisuudessa. Käyttäjän tulee olla selvillä siitä, että soveltumattomassa ruumiillisessa ja / tai henkisessä tilassa turvallisuus voi vaarantua normaalitilanteissa ja hätätapauksissa. Valmistaja ei vastaa millään tavalla väärinkäytön ja/tai epäasianmukaisen käytön aiheuttamista vahingoista. Käyttäjät tai vastuuhenkilöt kantavat kaikissa tapauksissa vastuun ja riskin. Suosittelemme lisäksi huomioidaan tämän tuotteen käytössä asiaankuuluvat maakohtaiset määräykset. Ennen varustuksen käyttöä käyttäjän tulee varmistaa, että turvavaljasjärjestelmä pystyy putoamistapauksessa takaamaan valjaiden käyttäjän pelastumisen välittömästi, turvallisesti ja tehokkaasti. Turvavaljastuotteet on hyväksytty käytettäväksi yksinomaan ihmisten turvallisuuden varmistamiseen.

EN 12275 mukaiset sulkurenkaat, tyypit
B: perussulkurengas yleiskäyttöön, kierre- tai automaattisen lukon kanssa tai ilman,
H: puolisiansorkkasolmun sulkurengas, erikoismuoto puolisiansorkkavarmistuksen kanssa käytettäväksi,
K: kiipeilysulkurengas erikoiskäyttöön kiipeilysarjan kanssa,
D/T: sulkurengas hihnalenkkien tai köysien kohdistuskohdalla,
X: soikiosulkurengas, erikoismuoto, ei takaa täyttä turvallisuutta putoamisen aiheuttamassa kuormituksessa,
Q: kierreosa, joka on tarkoitettu täydellisen kiinniruuvaamisen jälkeen pitkäkestoisille tai pysyville liitoksille.

EN 362 mukaiset liitososat, luokat
B: perusliitososa yleiskäyttöön, kierre- tai automaattisen lukon kanssa,
M: monikäyttöliitososa, jota voidaan kuormittaa pää- ja sivuakselilla,
T: pääteliitososa järjestelmissä käytettäväksi,
A: vasteliitososa erikoisankkuroinneissa käytettäväksi, esim. putkien yhteydessä,
Q: kierreliitososa, joka on tarkoitettu täydellisen kiinniruuvaamisen jälkeen pitkäkestoisille tai pysyville liitoksille.

EN 12275 mukaiset sulkurenkaat, EN 362 mukaiset liitososat
Tyyppi tai luokka, materiaali ja lukon avautuma (a) tulee katsoa taulukosta.

Liitososia tulee kuormittaa aina vain käyttöasennoissaan eikä salvan kohdalta. Salvan täytyy aina käytön yhteydessä sulkeutua ja tarv. lukittua automaattisesti, tämä tulee tarkastaa ennen jokaista käyttökertaa. Liitososaa saa käyttää vain suljetun ja lukitun salvan kanssa (kierrelukituksissa tämä on aina kierrettävä täydellisesti kiinni, huomio – älä väännä liikaa, ettei kierre mene rikki!).
Manuaalisella lukituksella („kierrelukitus“) varustettuja liitososia ei kannata käyttää, jos kiinnitys ja irrotus täytyy tehdä taajaan.
Luokan Q kierreliitososat täytyy ruuvata täydellisesti kiinni (kierre ei saa olla näkyvissä); vain näin voidaan taata turvallinen toimivuus.
Ulkoapäin sulkurenkaaseen / liitososaan kohdistuva puristus vähentää erittäin paljon kestävyyttä, lisäksi lukitusholkki voi murtua tai salpa avautua. Maksimivetolujuus on salvan ollessa auki huomattavasti alhaisempi.
Lisäksi tulee huomioida, että leveiden hihnojen käyttö voi vähentää sulkurenkaan / liitososan maksimivetolujuutta.
Käytettäessä liitososaa turvavaljaissa on aina huomioitava liitososan pituus, koska se voi muuttaa järjestelmän pituutta ja vaikuttaa siten putoamismatkaan.

Sulkurenkaiden ja liitososien käytössä voi tapahtua monia erilaisia virheitä, joista esittelemme muutamia seuraavien esimerkkipiirrosten avulla.

KIINNITYSKOHDAN VALINTAAN, TURVALLISUUTEEN, KÄYTTÖIKÄÄN, SÄILYTYKSEEN, HOITOON JA TUNNUSMERKINTÄÄN LIITTYVÄT YLEISOHJEET

Kiinnityspiste
Jotta putoamisen yhteydessä vältettäisiin suuret kuormitukset ja edestakainen heilunta, turvallisuuden varmistavien kiinnityspisteiden täytyy aina sijaita mahdollisimman pystysuoraan kiinnitettävän henkilön yläpuolella. Kiinnityspisteen ja varmistettavan henkilön välinen liitosväline täytyy pitää aina mahdollisimman tiukalla. Vältä päästämästä köyttä löystymään! Kiinnityspiste täytyy olla toteutettu niin, että turvavaljaiden kiinnityksen yhteydessä ei voi syntyä mitään kiinnitystä heikentäviä vaikutuksia ja että valjaisiin ei tule käytön yhteydessä vaurioita. Terävät reunat, jäyste ja purseet voivat rajoittaa kestävyyttä huomattavasti, tarvittaessa nämä tulee peittää sopivilla apuvälineillä. Kiinnityspisteen ja ankkuroinnin täytyy kestää epäedullisimmissa tapauksessa odotettavissa olevat rasitukset. Kiinnityspisteet tulee mitoittaa myös normissa EN 363 (turvavaljasjärjestelmät) määrättyjen putoamisia vaimentavien varusteiden (EN 355 mukaan) käytön yhteydessä vähintään 10 kN suuruisille putoamisen pysäyttäville voimille, katso myös EN 795.

Turvallisuusohjeet
Tämän tuotteen ja muiden osien yhteiskäyttö voi aiheuttaa keskenään haittaa käyttöturvallisuudelle. Jos tätä tuotetta käytetään pelastus- / turvavaljasjärjestelmän muiden osien yhteydessä, tällöin käyttäjän täytyy lukea kyseisen osan mukana olevat suositukset huomautukset ja ohjeet ja noudattaa niitä. Tätä tuotetta saa käyttää korkeilla paikoilla putoamisen estämiseksi aina vain yhdessä CE-merkittyjen turvavaljaiden kanssa.

Jos tuotteen alkuperäisosia on muutettu tai poistettu, tämä voi rajoittaa sen turvallisuusominaisuuksia. Varustusta ei tule millään tavalla muuttaa tai lisäosien kiinnittämistä varten säätää ilman valmistajan kirjallista suositusta.

Ennen käyttöä ja käytön jälkeen tuote on tarkastettava mahdollisten vaurioiden varalta. Tuotteen käyttövalmius ja moitteeton toiminta tulee varmistaa. Tuote on poistettava välittömästi käytöstä, jos sen käyttöturvallisuudesta on pienintäkin epäilystä.

Huomio! Tuotetta ei saa altistaa millekään haitalliselle vaikutukselle. Näitä ovat kosketus korrodoiviin ja syövyttäviin aineisiin (esim.: hapot, emäsliuokset, juottonesteet, öljyt, puhdistusaineet), sekä äärimmäiset lämpötilat ja kipinät.
Lisäksi terävät reunat, kosteus ja erityisesti jäätyminen voivat vähentää merkittävästi tekstiilituotteiden kestävyyttä!

Käyttöilmasto
Tuotteen jatkuvan käytön lämpötila (kuivana) on noin –30°C ... +60°C.

Käyttöikä ja vaihto
Tuotteen käyttöikä riippuu olennaisesti käyttötavasta ja –taajuudesta sekä ulkoisista vaikutuksista.
Kemiallisista kuiduista (polyamidi, polyesteri, dyneema®, aramidi) valmistetut tuotteet altistuvat myös ilman käyttöä tietylle vanhenemiselle, joka riippuu erityisesti ultraviolettisäteilyn voimakkuudesta sekä ilmastollisista ympäristöolosuhteista.

Enimmäiskäyttöikä optimaalisissa säilytysolosuhteissa (katso kohta Säilytys) ja **ilman käyttöä**: (Pika-)hihnalenkit: 12 vuotta, sulkurenkaat ja liitososat: rajoittamaton.

Satunnainen käyttö
Satunnaisessa, asianmukaisessa käytössä ilman havaittavaa kulumista ja optimaalisissa säilytysolosuhteissa: 10 vuotta

Taaja tai äärimmäisen raskas käyttö, putoamiskuormitus (putoamisrasituskerroin >1)
Putoamiskuormituksen tai vaurioitumisen jälkeen turvavaljastuote täytyy poistaa välittömästi käytöstä ja toimittaa kirjallisen vahvistuksen antavalle asiantuntevalle henkilölle tai valmistajalle tarkastettavaksi ja/tai korjattavaksi.
Turvavaljastuotteet tulee aina vaihtaa, kun esim. hihnoja sisältävissä tuotteissa hihnojen reunat ovat vaurioituneet tai hihnasta on irronnut kuituja, saumoissa on vaurioita / kulumisjälkiä, tuote on altistunut kemikaaleille tai voimakkaalle putoamisrasitukselle (putoamisrasituskerroin >1)
Äärimmäisissä käyttöolosuhteissa, esim. paljon likaa (hiekka, pöly) ja mekaanista hankautumista (mm. karkeapintaiset, teräväreunaiset kalliot), hihnalenkin turvareservit voivat olla jo muutamien käyttöviikkojen jälkeen niin lopussa, että hihnalenkki täytyy vaihtaa.

Tarkastus
Tuote täytyy antaa tarpeen mukaan, kuitenkin vähintään kerran vuodessa, valmistajan, asiantuntevalla henkilön tai hyväksytyn tarkastuslaitoksen tarkastettavaksi ja tarvittaessa huollettavaksi.
Tällöin tulee mm. tarkastaa myös tuotteen tunnusmerkinnän moitteeton luettavuus.
Yllämainitun 10 vuoden käyttöajan jälkeen turvavaljastuote täytyy poistaa käytöstä.

Vain valmistaja tai sen valtuuttama ammattiliike saa suorittaa kunnostuksen.

SÄILYTYS, KULJETUS JA HOITO

Säilytys:
Jatkuva säilytyslämpötila noin –10°C ... +30°C, kuivassa tilassa ja suojassa auringonvalolta. Ei saa päästää kosketuksiin kemikaalien (huomio: akkuhappo!) tai korrodoivien aineiden kanssa. Säilytä ilman mekaanista puristus-, paine- tai vetokuormitusta.

Kuljetus:
Tuote tulee suojata suoralta auringonsäteilyltä, kemikaaleilta, lialta ja mekaanisilta vaurioilta. Sitä varten täytyy käyttää suojapussia tai erityistä säilytys- ja kuljetuspakkausta.

Puhdistus:
Puhdista likaantunee tuotteet kädenlämpöisellä vedellä (mikäli tarpeen neutraalilla saippualla). Huuhtele kunnolla puhtaaksi. Kuivaa huonelämpötilassa, älä missään tapauksessa pyykinkuivaajassa tai lämmityslaitteiden lähellä!
Tavalliset ei-halogeenipitoiset desinfiointiaineet sopivat tarvittaessa käyttöön.
Metalliosien nivelet täytyy voidella **säännöllisesti** puhdistuksen jälkeen hapottomalla öljyllä tai teflon- tai silikonipohjaisella aineella.

Huomio: Näiden käyttöohjeiden noudattamatta jättäminen aiheuttaa hengenvaaran!

SULKURENKAISSA OLEVAT TUNNUSMERKINNÄT
Palvelu merkki: EDELRID
Tuotenimike: EN 362 mukainen liitososa, tyyppi B, M, T, A tai Q, EN 12275 mukainen, Sulkurengas: Tyyppi Ⓑ, Ⓣ, Ⓗ, Ⓚ tai Ⓧ, maksimivetolujuudet
poikittais- tai pitkittäissuunnassa (suljettu tai avattu lukko) yksikössä kN

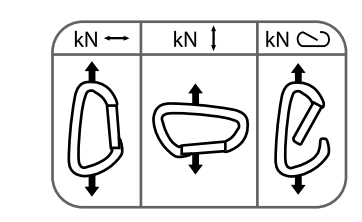

Mallimerkintä: Tuotenimi tai tuotenumero
Sarjanumero valmistusvuoden kanssa: Esim. JJ-Y XXXXXX
CE XXXX: Turvavaljasjärjestelmän tuotantoa valvova laitos
i-tunnus: Ohjeissa annetut varoitukset tulee lukea ja huomioida

HIHNALENKEISSÄ OLEVAT TUNNUSMERKINNÄT
Valmistaja: EDELRID
Tuotenimike: En 566 mukainen (pika-)hihnalenkki
Turvavaljasjärjestelmän tuotantoa valvova laitos: CE 0123: TÜV SÜD Product Service GmbH, 80339 München, Germany, CE 1019: VVUÚ, a.s., Pikartská 1337/7, 716 07 Ostrava-Radvanice, Czech Republic
Staattinen maksimivetolujuus
Tuotteen eränumero ja valmistusvuosi

Huomautus:
Käyttöohjeet: CE XXXX: Rekisteröity laitos, joka vastaa tuotteen EY-tyyppitarkastuksen suorittamisesta.

Valmistamme tuotteemme suurta tarkkuutta noudattaen. Jos kuitenkin havaitset jotakin valitukseen aihetta, ilmoita meille tuotteen eränumero.

Pidätämme oikeuden teknisiin muutoksiin.

SK

Karabíny podľa EN 12275
Spojovacie prvky podľa EN 362
(Expresné) slučky podľa EN 566 (pri použití karabín v expreskách)

VŠEOBECNÉ POKYNY PRE POUŽÍVANIE A BEZPEČNOSŤ

Tento výrobok je súčasťou osobnej ochrannej výbavy (OOP = Osobné ochranné prostriedky), ktorá chráni proti pádu z výšky. Výrobok by sa mal prideliť jednej osobe.

Tento návod na použitie obsahuje dôležité pokyny, kontrolnú kartu a potvrdenie o preskúšaní. Pred použitím tohto výrobku je potrebné porozumieť obsahu všetkých dokumentov.
Tieto podklady musí predávajúci poskytnúť používateľovi v jazyku krajiny určenia a musia sa po celú dobu používania uschovávať pri výbave.

Pokyny pre používanie
Nasledujúce pokyny pre používanie si dôkladne prečítajte a bezpodmienečne ich dodržiavajte. Tento výrobok, ktorý je vyrobený špeciálne pre prácu vo výškach a voľných hĺbkach, nezbavuje používateľa osobného rizika, ktoré tento nesie pri jeho používaní.

Práce a šport vo výškach a hĺbkach sú potenciálne nebezpečné. Chyby a nedbalosť môžu mať za následok ťažké zranenia alebo dokonca smrť.
Správna voľba výbavy vyžaduje skúsenosť a musí sa určiť na základe analýzy nebezpečenstva. Používanie je povolené len vyškoleným a skúseným osobám alebo osobám, ktoré sú inštruované a pod dohľadom. Používateľ by si mal byť vedomý toho, že pri nevhodnom telesnom a/alebo duševnom rozpoložení môže dôjsť k ohrozeniu bezpečnosti tak v normálnom ako aj núdzovom prípade.
V prípade zneužitia a/alebo nesprávneho použitia výrobca nepreberá žiadne ručenie. Zodpovednosť a riziko nesú vo všetkých prípadoch používatelia alebo zodpovedné osoby. Pri používaní tohto výrobku doporučujeme navyše dodržovať zodpovedajúce národné pravidlá a normy.
Pred použitím výbavy musí používateľ zaistiť, aby v prípade pádu do systému OOP mohla byť umožnená bezodkladná, bezpečná a efektívna záchrana zachytenej osoby.
Výrobky OOP sa smú používať výhradne pre zaistenie osôb.

Karabíny podľa EN 12275, typy
B: Základné karabíny pre všeobecné použitie, so závitovým resp. automatickým zámkom alebo,
H: Karabíny HMS, špeciálny tvar pre použitie s poistkou HMS,
K: Karabíny pre zaistené cesty pre špeciálne použitie so setmi pre zaistené cesty,
D/T: Karabíny s polohovacím prvkom pre popruhové slučky alebo laná,
X: Oválna karabína, špeciálny tvar, neposkytuje úplnú ochranu v prípade zaťaženia pri páde,
Q: Závitový člen, ktorý je po úplnom zoskrutkovaní vhodný pre dlhodobé alebo trvalé spojenia.

Spojovacie prvky podľa EN 362, triedy
B: Základný spojovací prvok pre všeobecné použitie, so závitovým alebo automatickým zámkom,
M: Spojovací multiprvok, ktorý je možno zaťažovať v hlavnej aj vedľajšej osi,
T: Koncový spojovací prvok pre použitie v systémoch,
A: Upevňovací spojovací prvok pre použitie pri špeciálnych ukotveniach ako napr. rúrkach,
Q: Závitový spojovací prvok, ktorý je po úplnom zoskrutkovaní vhodný pre dlhodobé alebo trvalé spojenia.

Karabíny podľa EN 12275, spojovacie prvky podľa EN 362
Typ resp. zodpovedajúca trieda, materiál a veľkosť roztvorenia zámku (a) sú uvedené v tabuľke.
Spojovacie prvky by sa mali zaťažovať zásadne iba v ich pracovnej polohe a nikdy nie cez západku. Západka sa musí pri každom použití samočinne zavrieť a príp. zaistiť. Toto skontrolujte pred každým použitím. Spojovacie prvky sa smú používať len so zavretou a zaistenou západkou (Pri poistke so skrutkovacím zámkom sa poistka musí úplne zaskrutkovať, pozor – neprekrútiť!). Spojovacie prvky s manuálnym zámkom („skrutkovací zámok“) by sa nemali používať, keď je nutné časté zavesovanie a vyvesovanie. Závitové spojovacie prvky triedy Q sa musia úplne zaskrutkovať (závit nesmie byť vidno), len tak je zaistená ich spoľahlivá funkcia. Zvonku pôsobiaci tlak na karabíny alebo na spojovacie prvky výrazne znižuje ich pevnosť, môže tiež dôjsť k prasknutiu zaisťovacej objímky alebo k otvoreniu západky. Maximálne zaťaženie v ťahu je pri otvorenej západke silne znížené. Majte tiež na zreteli, že použitie širokých popruhových pásov môže znížiť maximálne zaťaženie karabíny alebo spojovacieho prvku v ťahu. Pri použití spojovacieho prvku v záchytnom systéme zohľadnite vždy dĺžku spojovacieho prvku, keďže táto mení dĺžku systému, čo môže ovplyvniť dráhu pádu.

Existujú rôzne možnosti chybného použitia karabín, príp. spojovacích prvkov, niektoré z nich sú pre názornosť nakreslené na nasledujúcich skiciach.

VŠEOBECNÉ POKYNY PRE VÝBER KOTVIACEHO BODU, PRE BEZPEČNOSŤ, ŽIVOTNOSŤ, SKLADOVANIE, OŠETROVANIE A ZNAČENIE

Závesný bod
Aby sa vylúčili vysoké zaťaženia a kyvadlový pohyb pri páde, musia závesné body pre zaistenie ležať vždy pokiaľ možno zvisle nad zaisťovanou osobou. Spojovací prvok od kotviaceho bodu k zaisťovanej osobe sa musí držať vždy čo možno najviac napnutý. Musí sa vylúčiť vytváranie voľného lana! Kotviaci bod sa musí uspôsobiť tak, aby pri fixovaní osobných ochranných prostriedkov OOP nemohli vzniknúť vplyvy obmedzujúce pevnosť a aby sa OOP behom používania nepoškodili. Ostré hrany, výronky a zmliaždenia môžu výrazne znížiť pevnosť, v prípade nutnosti sa tieto musia zakryť vhodným pomocným prostriedkom. Kotviaci bod a ukotvenie musia odolať zaťaženiu, ktoré sa očakáva v najnepriaznivejšom prípade. Taktiež pri tlmičoch pádu (podľa EN 355), ktoré sú predpísané podľa EN 363 (Záchytné systémy) sa musia kotviace body dimenzovať pre záchytné sily min. 10 kN, viď tiež EN 795.

Bezpečnostné pokyny
Pri kombinácii tohto výrobku s inými súčasťami hrozí nebezpečenstvo vzájomného negatívneho ovplyvňovania bezpečnosti pri ich používaní. Ak sa tento výrobok používa v spojení s inými súčasťami záchranného / záchytného systému, musí sa používateľ pred použitím informovať o priložených odporúčaniach, pokynoch a návodoch pre tieto súčasti a dodržovať ich. Použitie je prípustné zásadne len v spojení so súčasťami osobnej ochrannej výbavy (OOP = Osobné ochranné prostriedky) označenými značkou CE pre ochranu proti pádu z výšky.

Pri zmene alebo odstránení originálnych častí výrobku môže dôjsť k obmedzeniu jeho bezpečnostných vlastností. Výbava by sa nemala žiadnym spôsobom, ktorý nie je písomne odporúčený výrobcom, upravovať alebo prispôsobovať pre upevnenie prídavných dielov.

Pred použitím a po ňom skontrolujte, či výrobok nie je poškodený, ubezpečte sa, že je zaistený bezchybný stav jeho použiteľnosti a jeho správna funkcia. Výrobok sa musí ihneď vyradiť, keď existuje i čo najmenšia pochybnosť o jeho bezpečnosti.

Pozor! Výrobky sa nesmú vystavovať škodlivým vplyvom. K nim patrí kontakt s leptavými alebo agresívnymi látkami (napr.: kyseliny, lúhy, spájkovacia voda, oleje, čistiace prostriedky), ako aj extrémne teploty a vystavenie odlietajúcim iskrám.
Takisto ostré hrany, vlhkosť a hlavne námraza môžu výrazne obmedziť pevnosť textilných výrobkov!

Klíma pri používaní
Teplota pre trvalé používanie výrobku (v suchom stave) leží v rozsahu cca –30°C až +60°C.

Životnosť a výmena
Životnosť výrobku je do značnej miery ovplyvnená druhom a častosťou použitia a vonkajšími vplyvmi.
Výrobky vyrobené z chemických vlákien (polyamid, polyester, dyneema®, aramid) podliehajú i bez používania určitému starnutiu, ktoré je závislé hlavne od intenzity ultrafialového žiarenia a od klimatických vonkajších vplyvov.

Maximálna životnosť pri optimálnych skladovacích podmienkach (viď bod skladovanie) a **bez používania**: (Expresné) slučky: 12 rokov, karabíny a spojovacie prvky: neobmedzene.

Príležitostné používanie
Pri príležitostnom, správnom používaní bez znateľného opotrebovania a pri optimálnych skladovacích podmienkach: 10 rokov

Časté alebo extrémne používanie, zaťaženie pri páde (pádový faktor >1)
Po zaťažení pádom alebo po poškodení sa výrobok osobnej ochrany OOP musí ihneď vyradiť z používania a odovzdať na kontrolu a/alebo na opravu odborníkovi alebo výrobcovi s písomným potvrdením tejto kontroly.
Zásadne sa musia výrobky OOP vymeniť vtedy, keď napr. pri výrobkoch s popruhmi sú hrany popruhov poškodené alebo sú z popruhu vytiahnuté vlákna, sú viditeľné poškodené alebo odreté miesta na švoch, keď došlo ku kontaktu s chemikáliami alebo tvrdému zaťaženiu pádom (pádový faktor >1)
Pri extrémnych podmienkach použitia s veľkým množstvom nečistôt (piesok, prach) a mechanickým oderom (okrem iného aj drsná, ostrá skala) môžu byť bezpečnostné rezervy popruhovej slučky už po niekoľkých týždňoch používania znížené do tej miery, že sa popruhová slučka musí vymeniť.

Kontrola
Výrobok musí byť podľa potreby, najmenej však aspoň raz ročne, skontrolovaný výrobcom, odborníkom alebo licencovanou skúšobňou, a v prípade potreby sa musí vykonať jeho údržba.
Pritom sa musí okrem iného skontrolovať tiež čitateľnosť označenia výrobku.
Po prekročení hore uvedenej 10-ročnej doby použiteľnosti sa výrobok OOP musí vyradiť z ďalšieho používania.

Opravy smie vykonávať len výrobca alebo ním autorizovaná opravovňa.

SKLADOVANIE, PREPRAVA A OŠETROVANIE

Skladovanie
Teplota dlhodobého skladovania cca –10°C až +30°C, v suchu a chránené pred denným svetlom. Žiadny kontakt s chemikáliami (pozor: akumulátorová kyselina!) alebo korozívnymi látkami. Skladovať tak, aby nepôsobilo mechanické namáhanie pritlačením, tlakom alebo ťahom.

Preprava
Výrobok sa musí chrániť pred priamym slnečným žiarením, chemikáliami, nečistotami a mechanickým poškodením. Na prepravu by sa mal používať ochranný sáčok alebo špeciálne skladovacie a prepravné obaly.

Čistenie
Znečistené výrobky očistite vo vlažnej vode (v prípade potreby neutrálnym mydlom). Dobre opláchnite. Sušte pri izbovej teplote, nikdy nie v sušičkách na prádlo alebo v blízkosti vykurovacích telies!
V prípade potreby použite bežne predávané dezinfekčné prostriedky neobsahujúce halogény.
Kĺby kovových dielov sa musia **pravidelne** po očistení premazať olejom bez obsahu kyselín alebo prostriedkom na teflónovej alebo silikónovej báze.

Pozor: Pri nedodržaní tohoto návodu na použitie hrozí nebezpečenstvo ohrozenia života!

ZNAČENIE NA KARABÍNACH
Ochrannej známky pre služby: EDELRID
Označenie výrobku: Spojovacie prvky podľa EN 362, typ B, M, T, A alebo Q, Karabíny podľa EN 12275: Typ Ⓑ, Ⓣ, Ⓗ, Ⓚ alebo Ⓧ, maximálne ťažné sily v priečnom alebo pozdĺžnom smere (zavretý a otvorený zámok) v kN

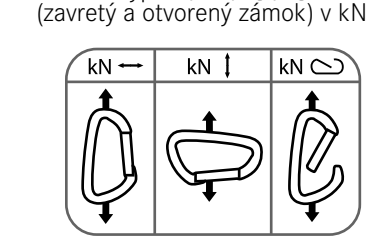

Modelové označenie: Názov výrobku alebo číslo tovaru
Sériové číslo s rokom výroby: Napr. RR-Y XXXXXX
CE XXXX: Skúšobňa vykonávajúca dozor nad výrobou osobných ochranných prostriedkov OOP
I-symbol: čítajte a dodržujte varovné pokyny a návody

ZNAČENIA NA POPRUHOVEJ SLUČKE
Výrobca: EDELRID
Označenie výrobku: (Expresná) slučka podľa EN 566
Skúšobňa vykonávajúca dozor nad výrobou osobných ochranných prostriedkov OOP: CE 0123: TÜV SÜD Product Service GmbH, 80339 München, Germany, CE 1019: VVUÚ, a.s., Pikartská 1337/7, 716 07 Ostrava-Radvanice, Czech Republic
Statická maximálna sila v ťahu
Čísla šarže a rok výroby

Poznámka:
Návod na použitie: CE XXXX: Notifikované miesto, ktoré je zodpovedné za vystavenie homologizácie ES konštrukčného vzoru výrobku.

Naše výrobky sa vyrábajú s veľkou dôkladnosťou. Ak by sa napriek tomu našiel dôvod k oprávnenej reklamácii, prosíme o uvedenie čísla šarže.

Technické zmeny vyhradené.

Werkstoff · Material · Matériau · Materiaal · Materiale · Materia · Materiale · Material · Materiale · Materiał · Material · Materiál · Materiaali · Material · Materiál

S **Stahl** · Steel · Acier · Staal · Acciaio · Acero · Stål · Aço · Stål · Stal · Stål · Ocel · Teräs · Oțel · Oceľ
A **Aluminium** · Aluminium · Aluminium · Aluminium · Alluminio · Aluminio · Aluminium · Alumínio · Aluminium · Aluminium · Aluminium · Hliník · Alumiini · Aluminiu · Hliník
I **Edelstahl** · Stainless steel · Acier inoxydable · RVS · Acciaoinossidabile · Acero inoxidable · Rustfritt stål · Aço inoxidável · Ædelstål · Stal szlachetna · Rostfritt stål · Ušlechtilá ocel · Jaloteräs · Oțel inoxidabil · Ušľachtilá oceľ

Modell	Werkstoff	a [mm]	Typ / Zugehörigkeitsklasse
Model	Material	a [mm]	Type / assigned class
Modèle	Matériau	a [mm]	Type / Classe d'appartenance
Model	Materiaal	a [mm]	Type / classificatie
Modello	Materiale	a [mm]	Tipo / Classe di appartenenza
Modelo	Material	a [mm]	Tipo / clasificación
Modell	Materiale	a [mm]	Type/klasse
Modelo	Material	a [mm]	Tipo / classe a que pertence
Model	Materiale	a [mm]	Type / tilhørsklasse
Model	Materiał	a [mm]	Typ / klasa przyporządkowania
Modell	Material	a [mm]	Typ / tillhörighetsklass
Model	Materiál	a [mm]	Typ / třída
Model	Material	a [mm]	Tip / Clasa de apartenență
Malli	Materiaali	a [mm]	Tyyppi / luokka
Model	Materiál	a [mm]	Typ / zodpovedajúca trieda
88242	A	25	EN 12275,D/K; EN 362:2004,T
88299	S	24	EN 12275,D/K; EN 362:2004,T
3789	A	64	EN 362:2004, A/T
88237, 88238, 88239	A	22	EN 12275,H; EN 362:2004,B
88240	A	21	EN 12275,H; EN 362:2004,B
88236	A	17	EN 12275,B; EN 362:2004,B
83782	A	19	EN 12275,X; EN 362:2004,B
83787	A	60	EN 362:2004, A/T
88243	A	23	EN 12275,H; EN 362:2004,B
88244	A	20	EN 12275,B; EN 362:2004,B
88260	A	21	EN 12275,B; EN 362:2004,A/T
88261	A	24	EN 12275,H; EN 362:2004,B
88270	A	22	EN 12275,B; EN 362:2004,B
88289	A	21	EN 362:2004, A/T
88245	S	20	EN 362:2004, M
88246	S	22	EN 362:2004, M
88247	S	26	EN 362:2004, M
88248	S	23	EN 362:2004, M
88291	S	23	EN 12275,H; EN 362:2004,M
88292	S	23	EN 362:2004, M
8272	A	25	EN 12275,H; EN 362:2004,B
3788	A	21	EN 362:2004, A/T
72004	A	21	EN 12275, H; EN 362, B
72006	S	22	EN 12275, H; EN 362, B

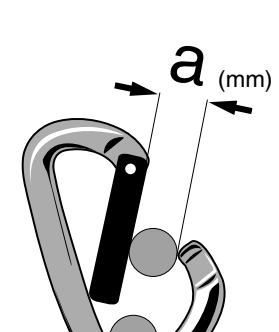

Verschlussöffnungsweite (a)
Opening width of lock (a) / Amplitude d'ouverture du dispositif de fermeture (a) /Sluitopening (a) / Dimensione di apertura della chiusura (a) / Ancho de abertura (a) / Åpningsbredde (a) / Largura de abertura do fecho (a) / Lukningens åbningsvidde (a) / Szerokość otwarcia zamknięcia (a) / Öppningsvidd (a) / Světlost zámku (a)/ Lukon avautuma (a) / Lățimea de deschidere a sistemului de blocare (a) / Veľkosť roztvorenia zámku (a)

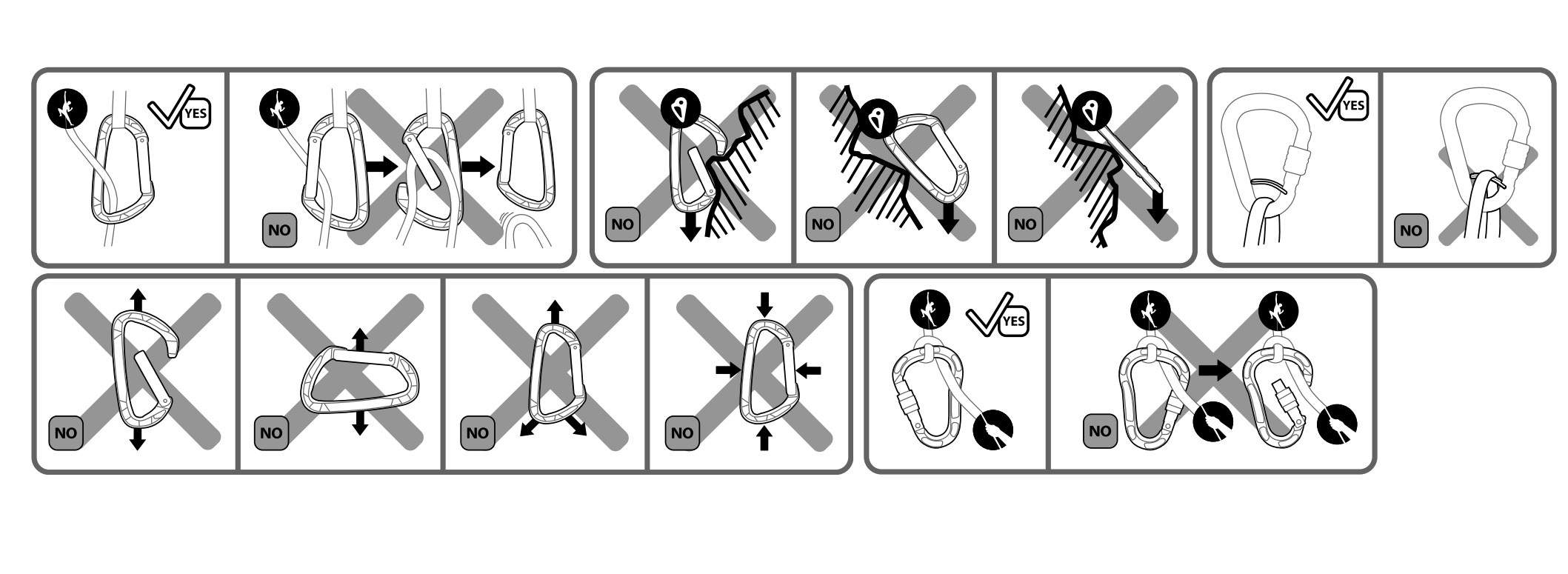

KONTROLLKARTE · CONTROL CARD · CARTE DE CONTRÔLE · CONTROLEKAART · PAGINA DI CONTROLLO · TARJETA DE DIARIO KONTROLLKORT · CARTÃO DE CONTROLO · KONTROLKORT · KARTA KONTROLNA · KONTROLLKORT · KONTROLNÍ KARTA · FIŞĂ DE CONTROL · VALVONTAKORTTI · KONTROLNÁ KARTA

Produkt · Product · Produit · Product · Prodotto · Producto · Produkt · Produto · Produkt · Produkt · Produkt · Výrobek · Produs · Tuote · Produkt

Herstellungsjahr · Year of production · Année de production · Productiejaar · Anno di fabbricazione · Año de fabricación · Produksjonsår · Ano de construção · Fremstillingsår · Rok produkcji · Tillverkningsår · Rok výroby · Anul de fabricație · Valmistusvuosi · Rok výroby · číslo šarže

Chargen-Nr. · Lot no. · Numéro de série · Batch nummer · Numero dell lotto · Número del lote · Batchnummer · Número de carga · Lot-nummer · Numer serii · Serienummer · Číslo šarže · Număr lot · Ränumero · Dátum predaja

Kaufdatum · Purchase date · Date d'achat · Aanschafdatum · Data di compra · Fecha de compra · Kjøpsdato · Data de compra · Købedato · Data zakupu · Inköpsdatum · Datum prodeje · Data de cumpărare · Ostopäivämäär

Datum des ersten Einsatzes · Date of first use · Date de la première utilisation · Datum eerste gebruik · Data del primo uso · Fecha de primera utilización Dato for første bruk · Data da primeira utilização · Dato for første ibrugtagning · Data pierwszego użycia · Första användningsdatum · Datum prvního použití · Data primei utilizări · Ensimmäisen käyttökerran · päivämäärä · Dátum prvého použitia

Identifikation · Identification · Identification · Identificatie · Identificazione · Identificación · Identifisering · Identificação · Identifikation · Identyfikacja · Identifiering · Identifikacedentificare · Tunnistetiedot ·Identifikácia

Bemerkungen zum Einsatz · Remarks regarding use · Remarques sur l'utilisation · Opmerkingen over het gebruik · Indicazioni rispetto al uso · Observaciones sobre el uso · Merknader om bruk · Observações relativas à utilização · Bemærkninger vedrørende brugen · Uwagi odnośnie użytkowania · Användningsanmärkning · Poznámky k použití · Observații cu privire la utilizare · Käyttöön liittyvät huomautukset · Poznámky k použitiu

Lebens- und Gebrauchsdauer siehe · Lifespan and period of use see · Longévité et durée d'utilisation cf. Levensduur en gebruiksduur zie · Durata di vita e periodo di utilizzo cfr. · Vida útil y duración de uso ver Leve- og brukstid, se · Levetid og brugstid, se · Levetid og brugstid, se · Trwałość i okres użytkowania patrz Livslängd, se · Životnost a doba upotřebitelnosti viz · Pentru durata de viață şi de utilizare, a se vedea · Elin- ja käyttöikä katso · Životnosť a doba upotrebiteľnosti viď

ÜBERPRÜFUNGSNACHWEIS · PROOF OF EXAMINATIONS · DOCUMENTATION DES EXAMENS · DOCUMENTATIE · VAN CONTROLES · DOCUMENTAZIONE DELLE REVISIONI · DOCUMENTACIÓN DE COMPROBACIÓNES · KONTROLLBEVIS · PROVA DE CONTROLO · KONTROLCERTIFIKAT · ZAŚWIADCZENIE Z PRZEPROWADZENIA KONTROLI · KONTROLLINTYG · POTVRZENÍ O PŘEZKOUŠENÍ · ACT JUSTIFICATIV VERIFICARE · TARKASTUSTODISTUS · POTVRDENIE O PRESKÚŠANÍ

Datum	Bemerkungen/Einzelheit	Name/Unterschrift der sachkundigen Person
Date	Remarks/details	Name/signature of the expert
Date	Remarques/détails	Nom/signature de l'expert
Datum	Opmerkingen/details	Naam/Handtekening van de expert
Data	Note/dettagli	Nome/firma dell'esperto
Fecha	Observaciones/detalles	Nombre/firma del experto
Dato	Merknader/detaljer	Navn / underskrift av sakkyndig
Data	Observações/Particularidades	Nome/Assinatura do responsável
Dato	Bemærkninger/detaljer	Navn/underskrift af sagkyndig
Data	Uwagi/szczegóły	Nazwisko/podpis rzeczoznawcy
Datum	Anmärkningar/detaljer	Namn/underskrift, sakkunnig person
Datum	Poznámky/detaily	Jméno/podpis odborníka
Data	Observații/Detalii	Numele/semnătura persoanei competente
Päivämäärä	Huomautukset/yksityiskohdat	Asiantuntijan nimi/allekirjoitus
Dátum	Poznámky/podrobnosti	Meno/podpis odborníka

Nächste Prüfung · Next examination · Prochain examen · Volgende controle · Prossima revisione · Próxima comprobación · Neste kontroll · Næste kontrol · Następne badanie · Nästa testdatum · Další kontrola · Următoarea verificare · Seuraava tarkastus · Ďalšia kontrola

CE 0123: TÜV SÜD Product Service GmbH, 80339 München, Germany
CE 0321: SATRA Technology Centre, Northamptonshire, NN16 8SD, UK
CE 1019: VVUÚ, a.s. Testing Laboratory, 716 07 Ostrava - Radvanice, Czech Republik
CE 0333: AFNOR Certification, 11, rue Francis de Pressensé, 93571 La Plaine Saint-Denis Cedex, France
*PPE tested by APAVE SUDEUROPE SAS, Notified Body "0082", BP 3-33370 Artigues-Près-Bordeaux, France
PSA-Richtlinie / PPE-Guideline / EPI-directive 89/686 / (EWG/EEC/CEE)

EDELRID
Achener Weg 66
88316 Isny im Allgäu
Germany
Tel. +49 (0) 7562 981-0
Fax +49 (0) 7562 981-100
mail@edelrid.de
www.edelrid.de

E-500541-000 11.12